

REALISASI PENERBITAN SABA
BA 999.08 - PENGELOLA LAIN LAIN, TAHUN ANGGARAN 2013
 (rupiah)

No.	No. SABA & Tgl	U R A I A N	SATKER/ KODE SATKER	REALISASI SABA
5	STAP-076/AG/2013 22 Oktober 2013	Program/Kegiatan Prioritas Pemerintah pada Kementerian Pembangunan Sektor Pertambangan dan Energi Tahun 2013	42/922 Sekretariat Kementerian	Rp 21.540.000,000
16. Program Percepatan Pembangunan NTT & Pemberdayaan Ekonomi bagi Masyarakat Berpenghasilan Rendah (MBR) Tahun 2013				Rp 490.005.550,000
1	STAP-044/AG/2013 1 Agustus 2013	Program/Kegiatan Prioritas Pemerintah pada BABUN pada Kementerian PU Tahun 2013 (Pos Percepatan Pembangunan NTT dan Pemberdayaan Ekonomi Bagi Masyarakat Berpenghasilan Rendah)	498252 SNVT Pelaksanaan Lereng dan Sumber Air Luar Tanggala II Prov NTT	Rp 44.937.000,000
2	STAP-045/AG/2013 1 Agustus 2013	Program/Kegiatan Prioritas Pemerintah pada BABUN pada Kementerian PU Tahun 2013 (Pos Percepatan Pembangunan NTT dan Pemberdayaan Ekonomi Bagi Masyarakat Berpenghasilan Rendah)	489051 Pengembangan Kawasan Perakmian dan Perekonomian N I I	Rp 84.100.000,000
3	STAP-045/AG/2013 1 Agustus 2013	Program/Kegiatan Prioritas Pemerintah pada BABUN pada Kementerian PU Tahun 2013 (Pos Percepatan Pembangunan NTT dan Pemberdayaan Ekonomi Bagi Masyarakat Berpenghasilan Rendah)	486582 Pengembangan Kriteria Pengelolaan Air Minum N I I	Rp 2.000.000,000
4	STAP-056/AG/2013 29 Agustus 2013	Program/Kegiatan Prioritas Pemerintah pada BABUN pada Kementerian Pertanian Tahun 2013 (Pos Percepatan Pembangunan NTT dan Pemberdayaan Ekonomi Bagi Masyarakat Berpenghasilan Rendah)	238251 Dirjen Tanaman Pangan	Rp 35.337.500,000
5	STAP-057/AG/2013 29 Agustus 2013	Program/Kegiatan Prioritas Pemerintah pada BABUN pada Kementerian Pertanian Tahun 2013 (Pos Percepatan Pembangunan NTT dan Pemberdayaan Ekonomi Bagi Masyarakat Berpenghasilan Rendah)	452002 Buletin Katalisator Pangan	Rp 3.582.000,000
6	STAP-058/AG/2013 28 Agustus 2013	Program/Kegiatan Prioritas Pemerintah pada BABUN pada Kementerian Pertanian Tahun 2013 (Pos Percepatan Pembangunan NTT dan Pemberdayaan Ekonomi Bagi Masyarakat Berpenghasilan Rendah)	238276 Dirjen Peternakan dan Kesehatan Hewan	Rp 134.000.000,000
7	STAP-059/AG/2013 10 Oktober 2013	Program/Kegiatan Prioritas Pemerintah pada BABUN pada KEMPERN Tahun 2013 (Pos Percepatan Pembangunan NTT dan Pemberdayaan Ekonomi Bagi Masyarakat Berpenghasilan Rendah)	433058 Perwakilan BKKBN Provins NTT	Rp 5.000.000,000
9	STAP-075/AG/2013 22 Oktober 2013	Program/Kegiatan Prioritas Pemerintah pada BABUN pada Kementerian PU Tahun 2013 (Pos Percepatan Pembangunan NTT dan Pemberdayaan Ekonomi Bagi Masyarakat Berpenghasilan Rendah)	487537 Penyediaan K.P.sah untuk masyarakat berpenghasilan rendah di Prov NTT	Rp 54.441.500,000

REALISASI PENERBITAN SABA
BA 999.08 - PENGELOLA LAIN LAIN, TAHUN ANGGARAN 2013
 (rupiah)

No.	No. SABA & Tgl	U R A I A N	SATKER/ KODE SATKER	REALISASI SABA
9	STAP-068/AG/2013 22 Oktober 2013	Program/Kegiatan Prioritas Pemerintah pada BABUN pada Kementerian Kelautan dan Perikanan Tahun 2013 (Pos Percepatan Pembangunan NTT dan Pemberdayaan Ekonomi Bagi Masyarakat Berpenghasilan Rendah)	453001, 465032 Ditjen Kapal Perikana dan Ditjen Pengembangan Usaha Penangkapan Ikan Ditjen Perikanan Budidaya	Rp 13,600,000,000
10	STAP-069/AG/2013 22 Oktober 2013	Program/Kegiatan Prioritas Pemerintah pada BABUN pada Kementerian Kelautan dan Perikanan Tahun 2013 (Pos Percepatan Pembangunan NTT dan Pemberdayaan Ekonomi Bagi Masyarakat Berpenghasilan Rendah)	482001 Direktorat Usaha Perikanan Budidaya	Rp 4,980,000,000
11	STAP-070/AG/2013 22 Oktober 2013	Program/Kegiatan Prioritas Pemerintah pada BABUN pada Kementerian Kelautan dan Perikanan Tahun 2013 (Pos Percepatan Pembangunan NTT dan Pemberdayaan Ekonomi Bagi Masyarakat Berpenghasilan Rendah)	449539 Direktorat Pengawasan Sumber Daya Perikanan	Rp 720,000,000
12	STAP-071/AG/2013 22 Oktober 2013	Program/Kegiatan Prioritas Pemerintah pada BABUN pada Kementerian Kelautan dan Perikanan Tahun 2013 (Pos Percepatan Pembangunan NTT dan Pemberdayaan Ekonomi Bagi Masyarakat Berpenghasilan Rendah)	427385, 465143, 465143, 465147 Balai Besar Perikanan Dan Perencakan Hasil Perikanan Direktora/Pengelolaan, Pengembangan, Pemris	Rp 1,000,000,000
13	STAP-072/AG/2013 22 Oktober 2013	Program/Kegiatan Prioritas Pemerintah pada BABUN pada Kementerian Kelautan dan Perikanan Tahun 2013 (Pos Percepatan Pembangunan NTT dan Pemberdayaan Ekonomi Bagi Masyarakat Berpenghasilan Rendah)	4651066 Direktorat Pengembangan Masyarakat Perikanan Pengembangan Usaha	Rp 1,000,000,000
14	STAP-082/AG/2013 24 Oktober 2013	Program/Kegiatan Prioritas Pemerintah pada BABUN pada Kementerian Pariwisata dan Ekonomi Kreatif Program Pengembangan Destinasi Pariwisata Tahun 2013 (Pos Percepatan Pembangunan NTT dan Pemberdayaan Ekonomi Bagi Masyarakat Berpenghasilan Rendah)	907663 Ditjen Pengembangan Destinasi Pariwisata	Ubatalker Berdasarkan Kementerian Pariwisata dan Ekonomi Kreatif No 05/OP/PA/2013 Tgl 13 November 2013

**REALISASI PENERBITAN SABA
BA 999.08 - PENGELOLA LAIN LAIN, TAHUN ANGGARAN 2013**
(rupiah)

No.	No. SABA & Tgl	URAIAN	SATKER/ KODE SATKER	REALISASI SABA
15	STAP-085/AG/2013 23 Oktober 2013	Program/Kegiatan Prioritas Pemerintah pada BABUN pada Kementerian Kesehatan Program Dukungan Manajemen dan Pelaksanaan Tugas Teknis Lainnya Kemenkes Tahun 2013 (Pos Percepatan Pembangunan NTT dan Pemberdayaan Ekonomi Bagi Masyarakat Berpenghasilan Rendah)	648449 Pusat Promosi Kesehatan	Dibatalkan berdasarkan Surat No S-5/AG/2013 Tgl 3 Januari 2014
16	STAP-025/AG/2013 6 November 2013	Program/Kegiatan Prioritas Pemerintah pada BABUN pada Kementerian Perhubungan Program Pengelolaan dan Penyelenggaraan Transportasi Jalur Tarik 2013 (Pos Percepatan Pembangunan NTT dan Pemberdayaan Ekonomi Bagi Masyarakat Berpenghasilan Rendah)	496570 Direktorat Infrastruktur dan Angkutan Jalan	Dibatalkan berdasarkan Surat No S-6/AG/2013 Tgl 3 Januari 2014
17	STAP-080/AG/2013 3 November 2013	Program/Kegiatan Prioritas Pemerintah pada BABUN pada Kementerian Sosial Program Pemberdayaan Sosial dan Perangulungan Kersjahteraan Tahun 2013 (Pos Percepatan Pembangunan NTT dan Pemberdayaan Ekonomi Bagi Masyarakat Berpenghasilan Rendah)	582029 Direktorat Perangulungan Kemiskinan Perkotaan	Rp 1.344.851.000
18	STAP-087/AG/2013 22 November 2013	Program/Kegiatan Prioritas Pemerintah pada BABUN pada Kementerian Koordinator Bidang Kesejahteraan Rakyat Program Koordinasi Pengembangan Kebijakan Kesejahteraan Rakyat Tahun 2013 (Pos Percepatan Pembangunan NTT dan Pemberdayaan Ekonomi Bagi Masyarakat Berpenghasilan Rendah)	421769 Mentri Bidang Kesejahteraan Rakyat	Rp 1.500.000.000
17. Program Pengembangan Peternakan (Ranch-Sapi, NTT dan Papua Barat)				Rp 673.857.000.000
1	STAP-044/AG/2013 1 Agustus 2013	Program/Kegiatan Prioritas Pemerintah pada BABUN pada Kementerian PU Tahun 2013 (Pos Pengembangan Peternakan/Ranch Sapi di NTT dan Papua Barat)	498267 SNVT Pelaksanaan Jaringan Sumbur Air Nusa Tenggara I Prov. NTT	Rp 82.272.000.000
2	STAP-044/AG/2013 1 Agustus 2013	Program/Kegiatan Prioritas Pemerintah pada BABUN pada Kementerian PU Tahun 2013 (Pos Pengembangan Peternakan/Ranch Sapi di NTT dan Papua Barat)	498267 SNVT Pelaksanaan Jaringan Perumahan Air Nusa Tenggara I Prov. NTT	Rp 23.728.000.000
3	STAP-044/AG/2013 1 Agustus 2013	Program/Kegiatan Prioritas Pemerintah pada BABUN pada Kementerian PU Tahun 2013 (Pos Pengembangan Peternakan/Ranch Sapi di NTT dan Papua Barat)	498267 SNVT Pelaksanaan Jaringan Perumahan Air Papua Prov. Papua Barat	Rp 84.000.000.000

REALISASI PENERBITAN SABA
BA 999.08 - PENGELOLA LAIN LAIN, TAHUN ANGGARAN 2013
 (rupiah)

No	No. SABA & Tgl	U R A I A N	SATKER/ KODE SATKER	REALISASI SABA
4	SP-058/AE/2013 20 Agustus 2013	Program Kegiatan Prioritas Pemerintah pada BUNJIN pada Kementerian Pertanian Tahun 2013 (Pis Percepatan Pembangunan NTT dan Pemerataan Ekonomi Bagi Masyarakat Berpenghasilan Rendah)	238776 Diğer Penerimaan dan Kesehatan Hewan	Rp 473.857.000,000
18. Bantuan Operasional Layanan Pos Universal				
1	SP-042/AG/2013 19 Juli 2013	Bantuan Operasional Layanan Pos Universal (LPU) Tahun 2013	664276 Diğer Penyelenggaraan Pos dan Informatika	Rp 209.171.000,000
19. Cadangan Tambahan Anggaran Bawastu				
1	SP-058/AG/2013 12 Desember 2013	Dukungan Pengawas Penyelenggaraan Pemilihan Umum Tahun Anggaran 2013	500100 Bantuan Pengawas Pemilihan Umum	Rp 419.677.327,000
J U M L A H				Rp 12.518.453.753,000

DAFTAR 8
Rekening Khusus
Per 31 Desember 2013

**REKENING KHUSUS
PER 31 DESEMBER 2013**

No	Uraian	Jumlah	
1	Reksus Dalam Valuta Rupiah	Rp	293,949,132,476
2	Reksus Dalam Valuta AUD	Rp	806,116,247,243
3	Reksus Dalam Valuta EUR	Rp	7,088,712,239
4	Reksus Dalam Valuta JPY	Rp	19,677,999,163
5	Reksus Dalam Valuta USD	Rp	2,001,784,825,785
6	Rekening Dana Talangan No. 500.000001980	Rp	0
7	Rekening Penerimaan Pinjaman/Hibah Luar Negeri Dalam Rangka Reksus Dalam Rupiah No. 609.000000980	Rp	0
8	Rekening Penerimaan Pinjaman/Hibah Luar Negeri Dalam Rangka Reksus Dalam Valuta USD No. 609.100411980	Rp	0
9	Rekening Penerimaan Pinjaman/Hibah Luar Negeri Dalam Rangka Reksus Dalam Valuta Yen No. 609.002111980	Rp	0
10	Rekening Penerimaan Pinjaman/Hibah Luar Negeri Dalam Rangka Reksus Dalam Valuta Euro No. 609.002991980		
11	Rekening Penerimaan Pinjaman/Hibah Luar Negeri Dalam Rangka Reksus Dalam Valuta Asing Selain USD dan Yen USD No. 519.000120980	Rp	0
TOTAL		Rp	3,128,616,916,906

DAFTAR 9

**Saldo Pemerintah Lainnya Di Bank
Umum per 31 Desember 2013**

LAPORAN KEUANGAN PEMERINTAH PUSAT TAHUN 2013 (AUDITED)

DAFTAR 9

**SALDO PEMERINTAH LAINNYA DI BANK UMUM
PER 31 DESEMBER 2013**

No.	Nama Rekening	Saldo Awal 1 Januari 2013	Penerimaan (Debit)	Pengeluaran (Kredit)	Saldo Akhir 31 Desember 2013
(1)	(2)	(3)	(4)	(5)	(6)=(3)+(4)-(5)
1	Penampungan dana cadangan resiko KUT TP 1999/2000	-	-	-	-
2	Rekening induk dana lingkungan bergulir	-	15,186,142,600.00	15,185,774,822.00	367,778.00
3	Penampungan pengembalian pinjaman proyek pengembangan akuntansi (P2A)	-	-	-	-
4	Rekening Kredit Listrik Pedesaan (KLP)	-	-	-	-
5	Proyek redistribusi ternak	-	-	-	-
6	Proyek P3 Bali (proyek pemuliaan dan pengembangbiakan sapi bali)	-	17,444,993.58	17,444,993.58	-
7	Cadangan pembayaran fee konversi dan collecting fee proyek PIR/UPP (5%)	628,030,789.54	1,309,832,684.19	1,912,796,451.28	25,067,022.45
8	Dirjen Perbendaharaan untuk menampung pengembalian pinjaman petani proyek PIR/UPP perkebunan (92%)	11,219,549,132.63	20,947,148,283.97	31,705,464,203.82	461,233,212.78
9	Pembiayaan percepatan pengembalian pinjaman petani proyek PIR/UPP perkebunan (3%)	455,671,373.68	960,159,228.33	1,415,791,056.01	39,546.00
10	Penampungan recovery risiko KUT TP 1999/2000	-	-	-	-
11	Rekening penampungan pencairan dana surat utang pemerintah	-	233,605,626,083.80	233,605,626,083.80	-
12	Penampungan pengembalian kredit gudang, lantai jemur dan kios KUD (GLK-KUD)	-	1,001,568,611.36	1,001,568,611.36	-
13	Dirjen perbendaharaan untuk pengembalian pinjaman petani proyek PIR/UPP/Perkebunan	653,367,178.79	5,947,921,348.36	6,601,288,527.15	-
14	Cadangan pembayaran fee konversi dan collecting fee proyek PIR/UPP	41,978,182.49	296,992,822.08	338,971,004.57	-
15	Dirjen perbendaharaan untuk penampungan pengembalian pinjaman petani proyek PIR/UPP/Perkebunan	2,483,355,105.13	3,783,165,323.45	6,266,520,428.58	-
16	Cadangan pembayaran fee konversi dan collecting fee proyek PIR/UPP	117,355,012.23	205,070,834.51	322,425,846.74	-
17	Penampungan nisbah bagi hasil dalam rangka KKPA bagi hasil bank muamalat	-	217,277,487.18	217,277,487.18	-
	TOTAL	15,599,306,774.49	283,478,350,300.81	298,590,949,516.07	486,707,559.23

DAFTAR 10
Saldo Kas Di KPPN
Per 31 Desember 2013 dan 2012

SALDO KAS KPPN PER 31 DESEMBER 2013 DAN 2012

No	Kanwil/KPPN	Kode KPPN	31 DES 13	31 DES 12
	I. ACEH		35,907,274,651	246,974,287,980
1	BANDA ACEH	001	23,846,206,230	123,269,177,573
2	LANGSA	002	1,313,083,602	18,101,292,915
3	MEULABOH	003	1,007,628,966	13,284,477,031
4	TAPAK TUAN	074	7,012,355,859	18,985,060,789
5	LHOKSEUMAWE	089	1,564,742,796	51,512,878,198
6	KUTACANE	105	210,672,054	11,768,772,807
7	TAKENGON	122	952,585,144	10,052,628,667
	II. MEDAN		102,248,197,111	551,158,849,169
9	MEDAN I	004	27,417,398,134	191,041,897,059
10	PEMATANG SIANTAR	005	2,211,933,537	42,512,135,860
11	PADANG SIDEMPUAN	006	18,470,355,237	30,017,957,727
12	GUNUNG SITOLI	007	9,562,488,144	15,848,180,267
13	RANTAU PRAPAT	075	7,177,962,619	15,704,695,739
14	TANJUNG BALAI	076	4,120,800,640	27,026,895,538
15	SIBOLGA	106	3,092,997,351	33,323,229,492
16	SIDIKALANG	119	10,350,231,935	17,206,509,739
17	MEDAN II	123	1,848,704,465	112,521,329,136
18	TEBING TINGGI	124	7,053,933,772	35,293,661,237
19	BALIGE	125	10,941,391,277	30,662,357,375
	III. PADANG		33,384,010,429	238,876,601,056
20	PADANG	010	15,968,996,000	131,486,195,196
21	BUKIT TINGGI	011	6,720,569,005	52,174,058,484
22	SIJUNJUNG	077	2,075,194,877	14,771,947,254
23	SOLOK	090	2,989,090,245	20,764,811,257
24	LUBUK SIKAPING	091	4,489,943,000	12,960,429,082
25	PAINAN	142	1,140,217,302	6,719,159,783
	IV. PEKANBARU		145,706,464,137	438,691,060,217
26	PEKANBARU	008	92,068,755,025	212,816,459,495
27	TANJUNG PINANG	009	2,146,208,268	45,162,831,599
28	RENGAT	092	12,189,255,820	15,488,138,983
29	DUMAI	120	34,528,637,629	135,207,910,285
30	BATAM	137	4,773,607,395	30,015,719,855

LAPORAN KEUANGAN PEMERINTAH PUSAT TAHUN 2013 (AUDITED)

DAFTAR 10

No	Kanwil/KPPN	Kode KPPN	31 DES 13	31 DES 12
	V. JAMBI		18,335,186,366	129,103,450,417
31	JAMBI	012	6,563,545,821	64,958,783,085
32	SUNGAI PENUH	013	1,479,299,534	14,892,432,848
33	MUARA BUNGO	078	3,596,444,704	12,230,162,634
34	KUALA TUNGKAL	143	5,466,177,705	22,131,497,091
35	BANGKO	159	1,229,718,602	14,890,574,759
	VI. PALEMBANG		66,782,177,770	318,241,511,251
36	PALEMBANG	014	17,538,923,641	143,156,517,444
37	LUBUK LINGGAU	070	8,614,524,249	36,391,208,785
38	BATURAJA	109	5,015,795,397	14,021,373,847
39	LAHAT	144	24,136,548,857	72,760,419,498
40	SEKAYU	160	11,476,385,626	51,911,991,677
	VII. BANDAR LAMPUNG		38,392,991,772	172,834,192,201
41	BANDAR LAMPUNG	017	27,288,677,079	116,047,552,819
42	KOTABUMI	116	7,256,228,457	25,930,855,666
43	METRO	126	3,446,077,142	27,048,408,416
44	LIWA	145	402,009,094	3,807,375,300
	VIII. BENGKULU		17,769,809,041	111,594,007,813
45	BENGKULU	016	9,893,728,919	78,048,089,438
46	MANNA	121	2,012,381,457	12,299,025,351
47	CURUP	146	3,355,741,123	17,024,637,405
48	MUKO MUKO	181	2,507,957,542	4,222,255,619
	IX. PANGKAL PINANG		17,741,372,393	62,756,929,547
49	PANGKAL PINANG	015	15,864,501,244	56,123,122,437
50	TANJUNG PANDAN	107	1,876,871,149	6,633,807,110
	X. SERANG		74,158,946,543	374,413,592,759
51	SERANG	020	40,195,561,934	109,559,140,252
52	TANGERANG	127	33,866,992,809	256,134,918,475
53	RANGKASBITUNG	161	96,391,800	8,719,534,032
	XII. JAKARTA		1,017,422,277,252	7,816,449,970,584

LAPORAN KEUANGAN PEMERINTAH PUSAT TAHUN 2013 (AUDITED)

DAFTAR 10

No	Kanwil/KPPN	Kode KPPN	31 DES 13	31 DES 12
54	JAKARTA I	018	154,241,104,191	642,959,421,852
55	JAKARTA II	019	260,614,285,055	5,706,749,536,342
56	JAKARTA III	088	465,850,388,056	781,645,582,783
57	JAKARTA IV	133	57,858,636,212	310,284,701,751
58	JAKARTA V	139	78,481,054,434	372,962,352,106
59	JAKARTA VI	140	376,809,304	1,848,375,750
	XII. BANDUNG		206,433,539,412	1,094,270,704,064
60	PURWAKARTA	021	11,734,169,858	56,376,499,064
61	BANDUNG I	022	27,920,083,676	180,024,223,757
62	BOGOR	023	30,442,744,915	178,209,370,423
63	CIREBON	024	10,008,502,098	64,343,410,527
64	TASIKMALAYA	025	8,493,104,513	64,177,131,460
65	KARAWANG	086	9,832,300,728	31,908,349,128
66	SUMEDANG	087	2,748,802,758	24,416,096,967
67	BANDUNG II	095	45,283,030,656	229,533,884,463
68	GARUT	096	8,734,163,882	38,517,004,416
69	SUKABUMI	128	24,203,102,156	65,746,568,111
70	KUNINGAN	147	1,561,600,443	20,305,992,204
71	BEKASI	171	27,471,933,729	140,712,173,546
	XIII. SEMARANG		81,595,366,187	746,099,688,522
72	SEMARANG I	026	16,059,805,880	122,081,919,125
73	PURWOREJO	027	1,973,485,457	23,877,300,041
74	SURAKARTA	028	7,719,040,405	112,301,808,479
75	PURWOKERTO	029	2,473,367,535	51,869,372,205
76	PEKALONGAN	072	3,486,929,539	24,582,428,644
77	PATI	097	4,230,998,692	32,501,460,876
78	MAGELANG	115	4,090,772,784	63,951,723,719
79	TEGAL	118	13,602,965,630	46,354,850,781
80	KUDUS	129	5,493,715,434	58,766,537,753
81	CILACAP	130	523,072,324	23,364,683,186
82	SEMARANG II	134	8,943,562,781	92,563,565,896
83	KLATEN	148	1,359,942,318	25,167,978,709
84	SRAGEN	162	2,743,718,369	24,676,502,850
85	PURWODADI	163	686,117,868	15,397,089,643
86	BANJARNEGARA	164	8,207,871,171	28,642,466,615

LAPORAN KEUANGAN PEMERINTAH PUSAT TAHUN 2013 (AUDITED)

DAFTAR 10

No	Kanwil/KPPN	Kode KPPN	31 DES 13	31 DES 12
	XIV. YOGYAKARTA		13,992,924,999	213,157,567,756
87	YOGYAKARTA	030	13,786,044,256	191,393,902,908
88	WONOSARI	149	50,360,647	9,522,458,646
89	WATES	176	156,520,096	12,241,206,202
	XV. SURABAYA		129,535,758,009	1,015,948,425,956
90	SURABAYA I	031	21,289,970,507	226,325,004,900
91	MALANG	032	22,712,581,255	165,847,093,574
92	MADIUN	033	3,465,658,659	77,021,945,020
93	KEDIRI	034	25,834,797,260	95,089,396,277
94	BONDOWOSO	035	3,513,795,886	26,491,382,824
95	PAMEKASAN	036	21,875,538,030	39,155,734,589
96	BOJONEGORO	073	2,963,583,165	19,958,169,672
97	MOJOKERTO	098	2,713,798,971	49,933,426,436
98	PACITAN	099	750,882,738	7,230,452,886
99	BANYUWANGI	100	2,765,389,829	16,730,632,502
100	JEMBER	131	148,570,546	62,928,357,630
101	SURABAYA II	135	12,722,646,426	125,350,912,640
102	BLITAR	150	2,338,524,419	32,287,581,752
103	SIDODARJO	185	3,219,955,114	59,188,458,551
104	TUBAN	166	3,220,065,104	13,409,876,703
	XVI. PONTIANAK		27,223,416,097	169,971,391,027
105	PONTIANAK	042	4,349,175,227	97,578,410,425
106	SINTANG	079	6,731,121,292	15,755,516,160
107	SINGKAWANG	093	9,905,912,007	24,335,644,317
108	KETAPANG	094	201,590,221	12,267,294,880
109	PUTUSSIBAU	117	256,136,931	8,870,436,313
110	SANGGAU	167	5,779,480,419	11,164,088,932
	XVII. PALANGKARAYA		10,894,919,509	85,124,157,150
111	PALANGKARAYA	043	3,706,288,271	53,092,076,311
112	SAMPIT	044	5,601,688,073	14,597,480,790
113	BUNTOK	080	200,305,199	9,648,478,668
114	PANGKALAN BUN	102	1,386,637,966	7,786,121,381
	XVIII. BANJARMASIN		34,364,628,835	198,527,322,727

No	Kanwil/KPPN	Kode KPPN	31 DES 13	31 DES 12
115	BANJARMASIN	045	21,455,312,824	110,851,018,459
116	KOTABARU	081	5,182,628,084	27,661,531,532
117	BARABAI	110	2,861,161,880	31,768,237,494
118	TANJUNG	151	3,148,472,679	15,063,955,112
119	PELAIHARI	168	1,717,053,368	13,182,580,130
	XIX. SAMARINDA		245,931,900,921	431,941,402,875
120	SAMARINDA	046	87,327,290,761	205,879,766,913
121	BALIKPAPAN	047	33,250,365,234	110,201,466,731
122	TARAKAN	048	91,137,091,056	67,722,959,852
123	NUNUKAN	152	29,796,677,125	30,655,779,485
124	TANJUNG REDEP	153	4,420,476,745	17,481,429,894
	XX. DENPASAR		6,530,935,116	177,272,502,482
125	DENPASAR	037	5,323,569,656	137,016,851,228
126	SINGARAJA	132	1,101,472,492	26,177,909,070
127	AMLAPURA	154	105,892,968	14,077,742,184
	XXI. MATARAM		13,422,597,846	130,615,523,727
128	MATARAM	038	7,866,639,899	85,977,835,985
129	BIMA	071	897,112,182	17,279,480,779
130	SUMBAWA BESAR	101	4,235,747,086	13,996,899,498
131	SELONG	169	423,098,679	13,361,307,465
	XXII. KUPANG		50,788,775,611	128,084,106,822
132	KUPANG	039	26,400,072,679	80,072,272,258
133	ENDE	040	7,055,362,686	15,144,157,549
134	WAINGAPU	041	4,460,459,445	8,079,987,812
135	RUTENG	111	9,392,346,452	10,958,838,910
136	ATAMBUA	172	169,693,205	8,385,109,176
137	LARANTUKA	174	3,310,841,144	5,443,741,117
	XXIII. MAKASAR		49,684,266,600	393,172,117,245
138	MAKASSAR I	054	14,980,031,363	147,436,830,463
139	WATAMPONE	055	2,019,386,040	27,601,782,569
140	BANTAENG	056	2,332,905,644	15,318,053,683
141	PARE-PARE	057	2,383,947,652	39,570,102,278

D

LAPORAN KEUANGAN PEMERINTAH PUSAT TAHUN 2013 (AUDITED)

DAFTAR 10

No	Kanwil/KPPN	Kode KPPN	31 DES 13	31 DES 12
142	PALOPO	058	4,762,202,531	19,279,768,040
143	MAJENE	059	659,091,984	11,867,495,854
144	MAKASAR II	136	2,801,712,203	94,180,894,956
145	BENTENG	155	268,549,260	3,301,823,460
146	MAKALE	170	3,598,668,784	6,946,291,553
147	SINJAI	177	196,043,040	503,255,301
148	MAMUJU	178	15,681,728,099	27,165,819,088
	XXIV. PALU		10,856,750,599	112,893,144,345
149	PALU	051	7,271,145,333	85,177,404,176
150	POSO	052	1,192,502,062	10,852,641,820
151	LUWUK	053	321,309,261	10,978,643,692
152	TOLI-TOLI	082	2,071,793,943	5,884,454,657
	XXV. KENDARI		32,639,641,074	125,069,584,448
153	KENDARI	060	21,449,138,735	87,187,148,462
154	BAU-BAU	103	3,373,603,103	19,651,321,099
155	KOLAKA	156	6,662,814,755	12,120,264,095
156	RAHA	157	1,154,084,481	6,110,850,792
	XXVI. GORONTALO		8,185,026,629	52,448,479,858
157	GORONTALO	050	7,803,556,993	47,846,157,884
158	MARISA	180	381,469,636	4,602,321,974
	XXVII. MANADO		38,300,996,248	152,000,009,087
159	MANADO	049	14,593,268,607	108,459,020,686
160	TAHUNA	083	5,177,512,714	3,866,393,127
161	KOTAMOBAGU	158	9,921,676,245	14,984,415,024
162	BITUNG	179	8,608,538,682	24,690,180,250
	XXVIII. TERNATE		20,725,472,301	56,047,389,012
163	TERNATE	062	18,409,274,708	47,177,044,257
164	TOBELO	112	2,316,197,593	8,870,344,755
	XXIX. AMBON		7,511,544,756	97,092,401,969
165	AMBON	061	6,823,304,244	76,245,673,931
166	TUAL	084	212,020,772	8,977,016,839

^

LAPORAN KEUANGAN PEMERINTAH PUSAT TAHUN 2013 (AUDITED)

DAFTAR 10

No	Kanwil/KPPN	Kode KPPN	31 DES 13	31 DES 12
167	SAUMLAKI	104	180,718,165	3,586,767,803
168	MASOHI	173	295,501,575	8,282,943,396
	XXX. JAYAPURA		108,485,756,000	367,051,951,747
169	JAYAPURA	063	70,675,670,251	129,721,798,199
170	BIAK	064	2,058,826,653	32,621,175,781
171	MANOKWARI	065	9,971,413,501	38,226,433,145
172	SORONG	066	2,719,991,938	39,707,070,576
173	FAK-FAK	067	1,784,430,916	12,164,676,544
174	MERAUKE	068	10,147,257,816	49,793,683,259
175	NABIRE	085	1,229,505,564	10,317,691,576
176	WAMENA	113	2,014,355,576	18,296,279,453
177	SERUI	138	3,540,514,637	8,400,238,890
178	T I M I K A	141	4,343,789,148	27,802,904,324
	REKENING PENERIMAAN		1,767,280,142	0
179	REKENING PENERIMAAN	901	1,767,280,142	0
	JUMLAH KAS KPPN		2,666,720,204,356	16,207,882,323,813

REPUBLIK INDONESIA

DAFTAR 11
Kas Pada K/L dan BUN
Per 31 Desember 2013 dan 2012

**KAS PADA KIL DAN BUN
PER 31 DESEMBER 2013 DAN 31 DESEMBER 2012**

No.	BA	Kementerian Negara/Lembaga	KAS DI BENDAHARA PENGELUARAN		KAS DI BENDAHARA PENERIMAAN		KAS LAINNYA DAN SETARA KAS	
			31 Desember 2013 Audited	31 Desember 2012 Audited	31 Desember 2013 Audited	31 Desember 2012 Audited	31 Desember 2013 Audited	31 Desember 2012 Audited
1	001	MAJELIS PERMUSYAWARATAN RAKYAT	5.791.912.330	245.854.591	731.064	41.098	7.868.226.000	1.821.261.971
2	002	DEWAN PERWAKILAN RAKYAT		4.187.884.264			47.918.295.055	19.461.343.127
3	004	BADAN PEMERIKSA KEUANGAN	34.371.562.641	312.171.706			4.656.860.249	3.285.409.606
4	005	MAHKAMAH AGUNG	279.659.504	762.775.284	22.746.290	141.405.490	666.451.680	2.208.991.086
5	006	KEJAKSAAN AGUNG	534.784.562	529.445.200			37.648.474.583	7.299.844.508
6	007	SEKRETARIAT NEGARA	6.180.946.238	7.825.054.290	19.889.553.657	12.001.333.379	13.344.317.491	14.732.170.708
7	010	KEMENTERIAN DALAM NEGERI	1.642.461.467	2.166.221.516	127.061.633	876.135.813	34.166.442.342	5.635.155.491
8	011	KEMENTERIAN LUAR NEGERI	98.782.590.698	74.188.572.032	26.193.063.995	23.617.689.173	79.629.943.370	164.962.221
9	012	KEMENTERIAN PERTAHANAN	316.390		301.097.741	2.150.025.094	1.414.464.297.940	204.452.465.878
10	013	KEMENTERIAN HUKUM DAN HAK ASASI MANUSIA	2.137.424.659	4.905.638.455	5.739.408.169	5.804.728.975	10.309.750.010	20.417.269.305
11	015	KEMENTERIAN KEUANGAN	3.185.018.342	8.796.459.747	8.612.212.342	6.659.080.618	64.892.258.341	20.739.677.126
12	018	KEMENTERIAN PERTANIAN	19.749.314.360	7.256.928.378	579.397.354	727.404.900	23.345.001.689	221.026.831.575
13	019	KEMENTERIAN PERINDUSTRIAN	3.130.717.786	702.782.550	64.877.267	389.140.585	262.168.632	207.920.841
14	020	KEMENTERIAN ENERGI DAN SUMBER DAYA MINERAL	116.734.824	2.056.198.993	31.470.000	855.039.194	72.897.628	15.810.637
15	022	KEMENTERIAN PERHUBUNGAN	1.167.058.545	810.754.169	10.121.153.259	19.029.872.722	424.615.684.680	3.329.183.847
16	023	KEMENTERIAN PENDIDIKAN DAN KEBUDAYAAN	29.140.655.081	27.815.158.787	126.561.575.731	84.169.697.427	1.835.281.478.457	814.433.874.164
17	024	KEMENTERIAN KESEHATAN	3.186.710.112	6.262.832.774	2.356.175.466	623.004.566	834.856.880.212	241.587.253.030
18	025	KEMENTERIAN AGAMA	2.185.098.030	4.393.553.295	776.513.091	1.033.400.795	599.807.218.464	8.685.980.410
19	026	KEMENTERIAN TENAGA KERJA DAN TRANSMIGRASI	3.245.614.540	6.405.547.026	565.824.089	11.776.483.881	12.237.384.000	93.582.296
20	027	KEMENTERIAN SOSIAL	436.229.599	553.837.436		115.483.600	219.115.957.248	186.916.521.611
21	029	KEMENTERIAN KEHUTANAN	3.432.973.234	8.807.078.629	58.113.289	11.448.241.591	122.145.354.137	16.274.025.016
22	032	KEMENTERIAN KELAUTAN DAN PERIKANAN	1.785.266.786	944.490.452	43.029.266	150.527.604	81.885.986.643	2.018.067.661

Dalam Rupiah

LAPORAN KEUANGAN PEMERINTAH PUSAT TAHUN 2013 (AUDITED)

DAFTAR 11

No.	BA	Kementerian Negara/Lembaga	KAS DI BENDAHARA PENGELUARAN		KAS DI BENDAHARA PENERIMAAN		KAS LAINNYA DAN SETARA KAS	
			31 Desember 2013 Audited	31 Desember 2012 Audited	31 Desember 2013 Audited	31 Desember 2012 Audited	31 Desember 2013 Audited	31 Desember 2012 Audited
23	033	KEMENTERIAN PEKERJAAN UMUM	1,871,243,030	288,246,285		355,427,894,961	8,549,586,967	
24	034	KEMENTERIAN KOORDINATOR BIDANG POLITIK, HUKUM, DAN KEAMANAN	702,499,396	445,960,216		94,230,890	53,237,800	
25	035	KEMENTERIAN KOORDINATOR BIDANG KESEJAHTERAAN RAKYAT	790,749,017	1,388,055,759		536,647,728	536,001,150	
26	036	KEMENTERIAN PARIWISATA DAN EKONOMI KREATIF	1,468,589,350	181,674,532		832,416,170	258,130,322	
27	040	KEMENTERIAN NEGARA BADAN USAHA MILIK NEGARA	24,594,597		1,534	5,190,835	5,790,052,021	
28	041	KEMENTERIAN NEGARA RISET DAN TEKNOLOGI	2,628,326,014	694,577,314		171,451,800		
29	042	KEMENTERIAN NEGARA LINGKUNGAN HIDUP	8,086,014	280,875,100		1,420,216,780	4,773,916,499	
30	043	KEMENTERIAN NEGARA KOPERASI DAN UKM	200,000,000	3,330,000		22,619,070,199	2,126,233,320	
31	044	KEMENTERIAN NEGARA PEMERDAYAAN PEREMPUAN	62,950,520	556,935,000		2,675,479,365	2,913,896,411	
32	047	LEMBAGA SANDI NEGARA	140,681,800			3,236,266,517	4,581,928,445	
33	048	DEWAN KETAHANAN NASIONAL	23,374,000			2,927,500,302		
34	051	BADAN PUSAT STATISTIK	3,460,062,404	240,116,614	79,981,150	97,902,355	1,366,311,316	
35	052	BADAN PERTANAHAN NASIONAL	1,860,199,276	554,826,593		500,000,000		
36	054	BADAN PERTANAHAN NASIONAL	625,663,524	316,869,362	474,056,350	5,430,297,754	2,982,000,066	
37	055	PERPUSTAKAAN NASIONAL REPUBLIK INDONESIA	32,321,331	102,470,469	36,953,653	6,632,266,552	3,776,656,767	
38	056	KEMENTERIAN KOMUNIKASI DAN INFORMATIKA	23,138,717	227,054,318		478,397,184	1,143,567,599	
39	057	KEPOLISIAN NEGARA REPUBLIK INDONESIA	1,030,894,208	1,821,055,720		51,652,981,383	1,631,407,114	
40	059	BADAN PENGAWAS OBAT DAN MAKANAN	258,156,593	119,000,835	3,108,685,000	225,354,194,911	840,182,458,453	
41	060	LEMBAGA KETAHANAN NASIONAL	928,478,128	4,563,602,803		8,753,468,580	70,585,046,807	
42	063	BADAN KOORDINASI PENANAMAN MODAL	552,730,218	626,059,418	7,482,854,135	541,000	2,684,794,099	
43	064	BADAN NARKOTIKA NASIONAL	23,650,000	162,332,300			56,449,642,805	
44	065	KEMENTERIAN NEGARA PEMBANGUNAN DAERAH TERTINGGAL	11,483,264,463	3,678,008,618	6,253	2,969,737,920	143,063,977	
45	066	BADAN KEPENDUDUKAN DAN KELUARGA BERENCANA NASIONAL	183,455,937	1,000,000		5,763,692,250	5,541,203,601	
46	067	KOMISI NASIONAL HAK ASASI MANUSIA	74,004,774	47,235,076	4,984,780	66,211,838,254	100,937	
47	068	BADAN METEOROLOGI, KLIMATOLOGI, DAN GEOFISIKA						
48	074							
49	075							

DAFTAR 11

LAPORAN KEUANGAN PEMERINTAH PUSAT TAHUN 2013 (AUDITED)

No.	BA	Kementerian/lembaga	KAS DI BENDAHARA PENGELUARAN		KAS DI BENDAHARA PEMERINTAH		KAS LAINNYA DAN SETARA KAS	
			31 Desember 2013 Audited	31 Desember 2012 Audited	31 Desember 2013 Audited	31 Desember 2012 Audited	31 Desember 2013 Audited	31 Desember 2012 Audited
50	076	KOMISI PEMILIHAN UMMA	16,105,364,955	1,988,329,566			5,652,072,319	31,172,034
51	078	PUSAT PENELITIAN DAN ANALISIS TRANSAKSI KEUANGAN	8,967,046				51,452,930	
52	079	LEMBAGA ILUHU PENGETAIAN INDIANS 4	93,118,672	78,334,853	444,881,620	363,781,034	13,368,798,609	10,891,863,676
53	080	BADAN LEMBAGA UKUR NASIONAL	3,180,000	7,852,625	50,000	338,235,000	16,000	7,979,343,984
54	081	BADAN PENGKAJIAN DAN PENELITIAN TEKNOLOGI	431,094,397	28,178,205	7,067,354,006	1,156,811,626	689,655,314	338,726,822
55	082	LEMBAGA PEMERBAEYAN DAN ANTARIKESA NASIONAL	181,271,587	544,241,877			87,021,468	159,105,460
56	083	BADAN IMPROVEMENI JETOSPASISI	30,000	106,041,878		1,171,862,824	186,261,600	714,480,987
57	084	BADAN SINDA-HISAP NASIONAL		33,221			4,925,028,000	
58	085	BADAN PENGANAS TENGAH KLUP		53,297,000			872,100	189,679,500
59	086	LEMBAGA ADMINISTRASI NEGARA	3,220,000		873,312,224	936,601,888	2,583,825,884	1,040,777,650
60	087	AKSIPI NASIONAL REPUBLIK INDONESIA	118,300	11,940,000		343,000,000	1,534,414,400	1,681,785,000
61	088	BALAK KEPESAWAHAN NEGARA		32,082,786				2,000,000
62	089	BALAK PENGANASIN KEWANGAN BAK PERBANKUM		162,543,743			525,000	28,754,964
63	090	KEMENTERIAN PERDAGANGAN	7,310,288,374	10,005,599,488	2,832,027,845	3,555,160,551	37,335,236,964	342,208,496
64	091	KEMENTERIAN NEGARA PERUMAHAN RAKYAT		813,252,090			47,854,248,061	1,140,273,266,395
65	092	KEMENTERIAN NEGARA PEMUDA DAN OLAH RAGA	5,189,949,029	44,024,750		5,518,200	763,393,596	
66	093	KOMISI PEMERANTASAN KORUPS	582,997,500	3,757,620	75,000,000		612,817,808	3,500,396
67	095	DEWAN PERKALIAN JERBAH	2,680,535,817	5,602,098,653			3,342,773,684	3,786,178,476
68	103	BADAN NASIONAL PEMANGGULAN BAYARAN	44,007,890,000	674,630,400			20,956,484,625	31,150,008,852
69	104	BADAN NASIONAL PEREMPATAN DAN PERINDUSTRIAN TKI	894,251,522	521,092,220	17,162,204		1,184,711,713	25,821,855
70	105	BADAN PERANGGALANGAN LUMPUH SINDARJO						
71	106	LEMBAGA KEBUDAYAAN PENGADARAN BARANG-JASA PEMERINTAH					189,385,267	277,672,560
72	107	BADAN SAR NASIONAL	7,363,713	90,552,483				
73	108	BADAN PENGEMBANGAN WILAYAH SUKSES MAJU	74,677,800					105,900,646
74	110	DIREKTORAN REPUBLIK INDONESIA	132,441,981	10,250,000				99,100,601
75	111	BADAN NASIONAL PENGELCASA PERBANKUM	22,372,000					

LAPORAN KEUANGAN PEMERINTAH PUSAT TAHUN 2013 (AUDITED)

DAFTAR 11

No.	BA	Kementerian Negara/Lembaga	KAS DI BENDAHARA PENGELUARAN		KAS DI BENDAHARA PENERIMAAN		KAS LAINNYA DAN SETARA KAS	
			31 Desember 2013 Audited	31 Desember 2012 Audited	31 Desember 2013 Audited	31 Desember 2012 Audited	31 Desember 2013 Audited	31 Desember 2012 Audited
76	112	BADAN PENGUSAHAAN KAWASAN PERDAGANGAN BEBAS DAN PELABUHAN BEBAS BATAM					7,322,596,710	207,517,479
77	113	BADAN NASIONAL PENANGGULANGAN TERORISME	41,690,650	617,156,502				501,077,101
78	114	SEKRETARIAT KABINET	129				3,423,463,348	606,351,819
79	115	BADAN PENGAWAS PEMILU	14,095,670,219				86,908,221,476	48,765,000
80	116	LEMBAGA PENYIARAN PUBLIK RRI	5,200,500	3,742,050			16,885,866,841	7,473,448,131
81	117	LEMBAGA PENYIARAN PUBLIK TVRI	5,110,000	931,041,030			55,618,800,895	56,392,452,285
82	118	BADAN PENGUSAHAAN KAWASAN PERDAGANGAN BEBAS DAN PELABUHAN BEBAS SABANG				1,581,981,956		
83	999.03	INVESTASI PEMERINTAH						1,429,667,753
84	999.05	TRANSFER KE DAERAH					44,390,196,217	768,861,261,146
85	999.07	BELANJA SUBSIDI						374,370,559,588
86	999.08	BELANJA LAIN-LAIN	2,075,253,730	4,951,651,724			374,370,559,588	374,370,559,588
		TOTAL	342,891,820,960	213,458,829,221	225,839,936,566	196,150,458,978	7,363,221,503,338	5,594,259,806,825

DAFTAR 12
Uang Muka Belanja dan
Belanja Dibayar Di Muka
per 31 Desember 2013 dan 2012

BELANJA DIBAYAR DI MUKA DAN UANG MUKA BELANJA
PER 31 DESEMBER 2013 DAN 31 DESEMBER 2012

No.	BA	KEMENTERIAN/KESKADA/LEMBAGA	BELANJA DIBAYAR DI MUKA		URUSAN BELANJA	
			31 Desember 2013 Audited	31 Desember 2012 Audited	31 Desember 2013 Audited	31 Desember 2012 Audited
1	004	DAERAH LAMPUNG Y. UPKASAK	11.081.743	7.900.49.864		
2	006	MAKAMAH AGUNG	2.139.703.988	2.361.201.278		
3	008	KEMENTERIAN AGAMA	0.1.1.880	7.884.840		
4	007	KEPERSTASIAN AIR RAS	14.511.275.371	26.129.530		
5	010	KEPERSTASIAN BALAI KEMASRI	31.162.751.888			70.070.287.443
6	011	KEPERSTASIAN LAPORAN SESEPI	25.464.862.213	7.253.132.355		
7	012	KEPERSTASIAN PERHIMPATAN	2.111.205.186.000			
8	013	KEPERSTASIAN PERHIMPATAN DAN HUKUM GOSIP	11.870.426.202			
9	015	KEPERSTASIAN PERHIMPATAN	21.172.491.298	23.121.142.264	311.522.000	1.723.269.772
10	016	KEPERSTASIAN PERHIMPATAN	196.367.781	20.237.730		
11	018	KEPERSTASIAN PERHIMPATAN STRAUS	10.174.548	5.475.967.410		
12	022	KEPERSTASIAN PERHIMPATAN	219.262.767	20.035.165	22.716.828.702	10.835.101.538
13	023	KEPERSTASIAN PERHIMPATAN DAN PERUSAHAAN	44.591.133.207	95.227.475.123	173.320.097.748	34.310.107.821
14	024	KEPERSTASIAN PERHIMPATAN	11.287.861.318	14.255.629.206	215.723.129.544	166.521.217.222
15	025	KEPERSTASIAN PERHIMPATAN	1.181.300	235.662.070	3.356.498.242	228.204.272
16	026	KEPERSTASIAN PERHIMPATAN DAN PERUSAHAAN			621.413.212	
17	027	KEPERSTASIAN PERHIMPATAN	2.095.501.500			
18	028	KEPERSTASIAN PERHIMPATAN	1.280.004.241	225.454.056	255.028.162	58.879.000
19	029	KEPERSTASIAN PERHIMPATAN DAN PERUSAHAAN	215.842.108	73.583.254		
20	033	KEPERSTASIAN PERUSAHAAN	120.752.867	26.438.852		
21	034	KEPERSTASIAN PERUSAHAAN DAN PERUSAHAAN DAN PERUSAHAAN	43.288.370	17.744.027		
22	036	KEPERSTASIAN PERUSAHAAN DAN PERUSAHAAN DAN PERUSAHAAN	480.032.100			
23	040	KEPERSTASIAN PERUSAHAAN DAN PERUSAHAAN DAN PERUSAHAAN	720.282.100	13.726.822.022		2.000.261.282
24	042	KEPERSTASIAN PERUSAHAAN DAN PERUSAHAAN DAN PERUSAHAAN		11.189.620		
25	047	DAERAH PERUSAHAAN	481.492.787	105.877.928		
26	048	DAERAH PERUSAHAAN DAN PERUSAHAAN	191.822.414	155.875.855		
27	050	KEPERSTASIAN PERUSAHAAN DAN PERUSAHAAN DAN PERUSAHAAN	327.235.025.255	1.032.421.225.622		
28	060	KEPERSTASIAN PERUSAHAAN DAN PERUSAHAAN DAN PERUSAHAAN	21.408.221.166	3.914.122.662		
29	063	DAERAH PERUSAHAAN DAN PERUSAHAAN DAN PERUSAHAAN	11.267.222.7			2.690.638.064
30	064	LEMBAGA PERUSAHAAN DAN PERUSAHAAN DAN PERUSAHAAN	1.481.663.225			
31	065	DAERAH PERUSAHAAN DAN PERUSAHAAN DAN PERUSAHAAN	1.180.700.000	114.889.468		
32	067	KEPERSTASIAN PERUSAHAAN DAN PERUSAHAAN DAN PERUSAHAAN	2.120.208.707			
33	068	DAERAH PERUSAHAAN DAN PERUSAHAAN DAN PERUSAHAAN	20.182.568	55.031.135		
34	069	DAERAH PERUSAHAAN DAN PERUSAHAAN DAN PERUSAHAAN		2.674.300		
35	070	KOMISI PERUSAHAAN DAN PERUSAHAAN DAN PERUSAHAAN	526.622.258	20.123.200	1.204.833	
36	071	LEMBAGA PERUSAHAAN DAN PERUSAHAAN DAN PERUSAHAAN	757.222.300			420.000.000
37	072	DAERAH PERUSAHAAN DAN PERUSAHAAN DAN PERUSAHAAN	7.900.000	10.000.000		
38	073	LEMBAGA PERUSAHAAN DAN PERUSAHAAN DAN PERUSAHAAN	11.226.685.108	2.245.000.100		
39	074	DAERAH PERUSAHAAN DAN PERUSAHAAN DAN PERUSAHAAN				376.554.428.423
40	075	DAERAH PERUSAHAAN DAN PERUSAHAAN DAN PERUSAHAAN	100.855.200	720.482.100		
41	076	DAERAH PERUSAHAAN DAN PERUSAHAAN DAN PERUSAHAAN	567.066.500	272.122.873		
42	077	KEPERSTASIAN PERUSAHAAN DAN PERUSAHAAN DAN PERUSAHAAN			21.251.528.257	31.244.891.543
43	078	KOMISI PERUSAHAAN DAN PERUSAHAAN DAN PERUSAHAAN			451.257.292	521.083.403
44	080	DAERAH PERUSAHAAN DAN PERUSAHAAN DAN PERUSAHAAN	427.437.223	225.152.221		
45	082	DAERAH PERUSAHAAN DAN PERUSAHAAN DAN PERUSAHAAN	273.493.300	15.241.879.267		
46	084	DAERAH PERUSAHAAN DAN PERUSAHAAN DAN PERUSAHAAN	66.065.507			150.415.067
47	086	LEMBAGA PERUSAHAAN DAN PERUSAHAAN DAN PERUSAHAAN	24.888.085.223	12.418.075.941		
48	088	DAERAH PERUSAHAAN DAN PERUSAHAAN DAN PERUSAHAAN	1.460.488.200			
49	090	DAERAH PERUSAHAAN DAN PERUSAHAAN DAN PERUSAHAAN	3.402.197.548	1.310.275.264		
50	091	DAERAH PERUSAHAAN DAN PERUSAHAAN DAN PERUSAHAAN			820.020.572	2.226.821.932
51	092	DAERAH PERUSAHAAN DAN PERUSAHAAN DAN PERUSAHAAN	207.025.700	50.000.000		211.705.000
52	093	DAERAH PERUSAHAAN DAN PERUSAHAAN DAN PERUSAHAAN			1.200.222.100	
53	094	LEMBAGA PERUSAHAAN DAN PERUSAHAAN DAN PERUSAHAAN	570.625.200			
54	095	LEMBAGA PERUSAHAAN DAN PERUSAHAAN DAN PERUSAHAAN	100.225.228	226.073.211	54.354.154.228	18.831.181.222
55	096	BELANJA LAIN-LAIN	221.221.214.414		214.207.282	
		TOTAL	4.187.487.065.182	1.228.180.137.498	400.762.551.436	895.344.454.478

LAPORAN KEUANGAN PEMERINTAH PUSAT TAHUN 2013 (AUDITED)

DAFTAR 13.A

PIUTANG PAJAK BERDASARKAN KANWIL DJP DAN JENIS PAJAK
per 31 Desember 2013
(dalam rupiah)

Kode Akun	Nama Akun	Neraca Percobaan Tahun Anggaran 2013 Audited	Laporan Perkembangan Piutang Pajak (LP3) Modul ALPP	Selisih
115121	Piutang PPh Pasal 21	1,196,082,304,338	1,196,082,304,341	3
115122	Piutang PPh Pasal 22	474,859,038,112	474,859,038,112	0
115124	Piutang PPh Pasal 23	2,073,653,402,146	2,073,653,402,149	3
115125	Piutang PPh Pasal 25/29 Orang Pribadi	1,464,443,087,320	1,464,443,087,318	-2
115126	Piutang PPh Pasal 25/29 Badan	26,484,631,354,502	26,484,631,354,502	0
115127	Piutang PPh Pasal 26	2,654,047,893,334	2,654,047,893,334	0
115128	Piutang PPh Final	847,587,668,063	847,587,668,062	-1
115131	Piutang PPN Dalam Negeri	19,086,728,575,262	19,086,728,575,264	2
115141	Piutang PPhBM dalam Negeri	385,509,016,104	385,509,016,104	0
115151	Piutang PBB Pedesaan	1,992,878,656,086	1,992,878,656,088	2
115152	Piutang PBB Perkotaan	3,894,949,763,751	3,894,949,763,748	-3
115153	Piutang PBB Perkebunan	607,271,063,282	607,271,063,283	1
115154	Piutang PBB Kehutanan	442,641,257,932	442,641,257,931	-1
115155	Piutang PBB Pertambangan	12,217,284,060,116	12,217,284,060,114	-2
115172	Piutang Pajak Tidak Langsung Lainnya	4,148,450	4,148,450	0
115173	Piutang Bunga Penagihan PPh	3,543,990,460,273	3,543,990,460,273	0
	Piutang Pajak Bruto	77,366,561,749,071	77,366,561,749,074	3
116112	Penyisihan Piutang Tidak Tertagih - PPh Non Migas	-22,766,914,360,708	-22,766,914,360,703	5
116113	Penyisihan Piutang Tidak Tertagih - PPN	-12,559,338,970,838	-12,559,338,970,837	1
116114	Penyisihan Piutang Tidak Tertagih - PPhBM	-164,399,019,131	-164,399,019,132	-1
116115	Penyisihan Piutang Tidak Tertagih - PBB dan BPHTB	-10,838,970,178,860	-10,838,970,178,859	1
116117	Penyisihan Piutang Tidak Tertagih - Pajak Lainnya	-2,455,488,021,362	-2,455,488,021,364	-2
	Total Penyisihan Piutang Tidak tertagih	-48,785,110,550,899	-48,785,110,550,896	4
	Piutang Pajak Neto	28,581,451,198,172	28,581,451,198,178	6

ket: Selisih antara Neraca Percobaan dengan LP3 karena pembulatan

PIUTANG PAJAK BERDASARKAN KANWIL DJP DAN JENIS PAJAK
per 31 Desember 2013 (Audited)
(dalam rupiah)

NO	KANWIL DJP	Bunga Pasanghwa	Kehormatan	Pedasaan	Perikhesaan	Perkiraan	Perimbangan	PPH Pal. 21	PPH Pal. 22	PPH Pal. 23	PPH Pal. 25 Badan	PPH Pal. 25	PPH Pal. 26	PPH Pal. 25 OP	PPH Pal. 26	PPH Pal. 4 Ayat (2)	PPH	PPH BM	PTTL	Jumlah
1	INDO	318.888.841	9.595.578.123	80.352.632.272	28.513.788.098	83.276.424.739	233.352.899.880	30.180.301.004	3.518.378.875	10.343.144.000	54.400.953.811	1.346.574.411	8.215.181.058	8.215.181.058	137.644.238.889	48.115.427	-	-	882.486.288.335	
2	SUMUT I	46.748.897.898	-	25.886.536.120	80.214.378.117	11.468.895.811	48.770.943.320	20.807.897.971	10.978.853.131	13.308.018.777	224.826.259.214	40.290.097.865	4.658.488.442	40.290.097.865	887.378.147.822	2.533.511.548	3.822.650	-	1.246.063.066.258	
3	SUMUT II	571.715.131	82.895.470	78.370.158.882	208.892.038.789	113.849.403.309	128.544.886.639	8.091.865.880	47.178.355	614.142.139	92.184.507.034	44.517.625.753	44.517.625.753	32.104.182.597	68.003.880.893	7.388.847	-	-	777.095.781.811	
4	INDO DAN KEPRI	24.370.588.632	43.080.404.323	52.384.178.807	27.285.052.717	101.383.846.159	708.678.197.580	67.828.140.418	30.586.209.883	46.889.947.239	470.300.400.713	27.505.509.377	27.505.509.377	28.900.514.509	638.006.833.354	1.289.718.243	-	-	2.331.586.405.088	
5	SUMBAR JAMBI	4.861.705.918	4.971.838.138	101.848.222.843	18.444.253.355	195.888.442.847	249.708.808.871	18.873.728.181	858.391.457	22.105.460.378	188.853.887.820	2.303.131.103	4.748.308.780	40.865.745.270	244.912.174.744	184.288.358	-	-	1.078.917.453.358	
6	SUMASEL BABEL	8.271.894.282	15.888.227.377	111.865.228.520	24.878.152.827	83.888.288.182	797.418.954.187	28.359.781.117	1.389.752.802	47.888.444.723	188.815.556.408	5.564.478.862	5.564.478.862	35.866.718.031	281.121.815.281	786.561	-	-	1.638.878.078.974	
7	BENGKULU	4.203.018.127	383.011.580	68.074.428.863	17.421.642.787	80.880.570.834	174.780.000.830	21.524.849.220	3.231.141.448	4.888.875.155	141.011.854.214	1.178.091.040	1.178.091.040	78.742.817.221	168.851.102.180	139.850	-	-	772.446.588.278	
8	JKT PUSAT	882.888.688.540	-	-	-	-	13.110.007.388	102.856.744.529	2.189.831.632	120.845.231.889	3.384.052.150.058	450.578.440.264	450.578.440.264	78.742.817.221	1.615.519.406.088	138.887.032.840	325.000	-	6.751.615.789.788	
9	JKT BARAT	50.207.484.151	-	-	-	-	15.882.546.208	22.651.630.817	2.594.585.103	19.888.703.389	477.888.094.379	58.321.488.243	3.454.846.175	58.321.488.243	588.483.204.084	1.105.335.831	-	-	1.227.137.450.653	
10	JKT SELATAN	230.314.572.851	-	-	-	-	15.500.290.709	148.425.071.752	7.391.831.418	440.885.720.559	3.387.885.551.202	137.121.121.468	137.121.121.468	137.121.121.468	73.941.808.734	11.275.782.865	-	-	6.488.058.183.881	
11	JKT TIMUR	44.380.383.103	-	-	-	-	15.568.428.793	43.204.225.821	301.548.888	24.222.038.255	724.355.704.279	10.545.484.000	10.545.484.000	41.525.888.245	658.848.000.089	1.471.300.350	-	-	1.597.273.819.257	
12	JKT UTARA	18.305.578.874	-	-	-	-	32.207.818.710	22.328.214.111	392.897.828.841	26.320.772.399	879.385.870.753	1.953.848.270	1.953.848.270	186.888.024.519	1.785.478.508.027	10.784.388.215	-	-	3.183.117.433.831	
13	JKT KHUSUS	1.387.150.940.918	-	-	-	-	5.402.221.803.183	82.832.074.188	1.664.208.309	583.889.941.814	4.850.608.898.846	1.508.166.512.147	1.508.166.512.147	15.997.744.528	1.883.880.738.284	89.288.888.889	-	-	15.842.888.388.284	
14	BANTEW	22.224.031.975	127.247.800	258.322.865.479	258.372.578	1.804.881.888.214	542.153.837.889	81.577.787.872	672.863.038	18.012.814.416	203.840.076.884	11.732.584.386	11.732.584.386	21.558.884.451	394.822.181.857	8.624.500.048	-	-	2.871.432.182.155	
15	JAWA BARATI	14.848.880.103	-	75.887.355.089	28.231.728.876	178.882.261	120.888.285.255	80.735.355.882	178.882.261	38.885.161.385	341.580.539.822	24.871.882.517	24.871.882.517	121.522.888.881	791.438.888.885	2.138.322.852	-	-	1.811.588.824.889	
16	JAWA BARAT II	86.188.658.855	2.435.357.205	123.556.188.887	11.222.583.871	75.856.658.932	284.287.410.882	78.845.711.811	272.244.825	24.924.849.848	233.571.884.881	28.883.875.279	28.883.875.279	49.818.805.853	731.181.458.843	1.540.814.383	-	-	1.785.784.853.382	
17	JAWA TENGAH I	27.884.180.117	-	82.412.888.885	3.882.784.811	87.843.794.881	388.793.485.185	23.555.577.771	1.622.288.578	20.857.573.885	217.888.588.384	3.218.807.854	3.218.807.854	77.037.088.148	487.478.278.804	2.388.080.285	-	-	1.425.178.181.887	
18	JAWA TENGAH II	10.284.237.881	-	13.180.234.882	2.252.478.221	15.843.388.810	132.488.831.887	11.480.154.512	224.158.383	7.788.882.844	173.544.520.884	10.250.388.418	10.250.388.418	20.883.817.488	523.511.884.537	1.200.388.888	-	-	847.637.881.189	
19	DY	8.178.801.145	-	10.325.380.882	-	8.488.804.588	20.185.807.038	7.287.750.882	-	2.586.820.324	42.708.837.881	538.387.884	538.387.884	13.728.883.883	7.728.884.877	198.937.274	-	-	238.238.345.712	
20	JATIM I	11.888.874.883	-	-	-	-	8.817.870.837	22.238.880.135	5.032.878.932	18.818.880.885	255.148.085.875	84.821.131.150	2.125.388.781	84.821.131.150	20.722.822.103	548.888.151.889	32.188.35.857	-	1.008.821.707.827	
21	JATIM II	8.702.188.878	21.246.844	31.882.280.885	771.638.278	44.818.035.882	358.252.858.478	14.222.888.117	688.841.009	11.022.701.003	141.204.184.474	5.841.888.832	5.841.888.832	32.883.131.231	24.827.282.255	2.853.000	-	-	1.002.488.308.752	
22	JATIM III	8.481.138.828	884.873.280	15.014.178.810	7.185.002.884	105.294.418.528	118.378.883.458	14.218.772.201	807.857.272	7.811.883.189	127.818.878.888	9.500.313.881	9.500.313.881	45.518.138.009	218.801.871.558	848.888.189	-	-	818.831.848.458	

DAFTAR 13.B

LAPORAN KEUANGAN PEMERINTAH PUSAT TAHUN 2013 (AUDITED)

NO	KAWIL/DJP	Biaya Penghasilan	Kekayaan	Pedanaan	Pratibahasa	Parkataan	Perimbangan	PPN Pal. 21	PPN Pal. 22	PPN Pal. 23	PPN Pal. 25 Badan	PPN Pal. 26 OP	PPN Pal. 26	PPN Pal. Aset (I)	PPN	PPn BM	PTIL	Jumlah
23	KALBAR	11.066.628.582	32.800.849.087	25.968.841.860	31.161.774.106	53.888.768.688	132.478.582.244	12.184.737.770	236.061.578	7.420.040.725	60.212.692.123	25.212.778.842	270.527.848	2.043.891.235	133.797.295.725	1.360.647	-	528.210.751.671
24	KALSETENG	10.148.222.239	48.780.118.519	75.748.985.556	28.447.058.152	195.530.277.502	464.534.526.695	34.008.575.426	758.458.522	41.820.852.089	382.848.754.107	22.893.823.437	3.207.072.298	10.258.214.897	401.748.898.380	2.848.050	-	1.649.085.276.826
25	KALTIM	25.892.162.519	67.824.213.195	42.814.073.210	43.037.807.311	67.470.348.025	818.138.870.761	40.977.260.274	435.849.337	40.865.870.850	507.525.888.887	18.556.885.545	10.134.288.772	8.021.568.313	634.031.847.297	30.000	-	2.589.655.334.500
26	SULSELBARTARA	7.682.111.595	22.892.417.044	121.128.261.438	28.884.855.432	124.181.828.720	270.784.395.289	40.078.814.579	3.475.353.882	4.255.278.294	171.214.213.841	42.586.443.875	175.888.409	22.741.888.884	358.805.180.217	611.278.095	-	1.228.031.755.007
27	SULUTENGGORMALUT	842.862.863	13.514.112.876	88.582.372.882	8.817.248.652	148.880.032.883	274.724.240.666	18.888.840.385	2.705.847.952	4.886.675.029	95.084.072.009	28.180.862.855	865.014.188	5.008.225.981	158.172.276.656	227.006.170	-	854.724.471.183
28	BALI	11.917.759.270	80.281.420.064	398.392.832	398.402.241	69.979.780.547	24.782.378.888	14.113.888.070	23.197.148	14.896.675.029	118.695.483.289	28.054.101.440	5.059.418.553	28.245.253.459	311.721.850.884	10.157.836.703	-	728.824.933.138
29	INDRA	1.887.718.881	11.195.872.220	172.212.103.218	386.402.241	97.979.780.547	133.139.155.428	11.585.084.615	120.748.248	3.082.888.017	40.842.481.280	27.880.088.872	57.322.243	7.633.801.189	103.281.448.243	375.000	-	698.582.058.897
30	PAPUA DAN MALUKU	180.511.018.113	151.195.872.220	118.882.098.653	3.526.098.817	118.561.885.248	297.848.698.284	13.471.557.687	46.887.811	444.786.040.204	8.515.824.441.093	51.341.845.886	298.548.474.007	100.862.848.359	2.297.580.081.519	245.735.971	-	1.704.538.306.649
31	WALUB PAJAK BESAR	583.280.074.248	-	-	-	-	-	-	-	-	-	-	-	-	-	-	-	12.994.228.688.089
	Total	5.543.890.480.273	448.841.327.331	1.992.878.696.088	807.271.083.283	3.894.938.783.748	12.217.284.866.114	1.198.082.284.341	474.859.891.112	2.073.853.482.118	36.844.831.354.902	1.454.453.087.318	2.854.447.893.234	887.957.188.882	19.086.728.575.264	395.599.016.104	4.148.450	77.288.981.718.874

LAPORAN KEUANGAN PEMERINTAH PUSAT TAHUN 2013 (AUDITED)

DAFTAR 13.C

PIUTANG PAJAK BERDASARKAN KANWIL DJP DAN UMUR PAJAK
per 31 Desember 2013
(dalam rupiah)

NO	KANWIL DJP	≤ 1 Thn	1 Thn < UT ≤ 2 Thn	2 Thn < UT ≤ 3 Thn	3 Thn < UT ≤ 4 Thn	4 Thn < UT ≤ 5 Thn	> 5 Thn	JUMLAH
1	NAD	120.459.953,868	62.353.099,601	50.982.566,429	144.410.159,547	146.477.885,137	157.781.614,353	682.465.288,935
2	SUMUT I	386.008.589,421	63.033.104,550	45.433.004,154	49.369.355,160	112.425.020,224	588.835.231,749	1.245.104.305,258
3	SUMUT II	239.608.191,917	106.957.113,404	74.652.198,787	76.681.161,727	131.384.817,494	147.812.308,582	777.095.791,911
4	RIAU DAN KEPRI	788.823.851,776	264.778.651,712	185.756.163,915	254.647.292,994	308.604.598,143	528.984.846,556	2.331.595.405,096
5	SUMBAR JAMBI	249.067.109,370	109.187.528,724	69.288.583,459	119.748.670,827	209.187.071,793	323.338.469,185	1.079.817.433,358
6	SUNSEL BABEL	359.894.250,647	291.296.955,458	167.828.887,247	157.395.034,964	377.486.438,717	282.926.511,941	1.636.828.078,974
7	BENGKULU	151.949.753,694	57.741.809,659	53.906.347,734	93.345.153,605	160.331.554,133	255.171.977,413	772.446.596,238
8	JKT PUSAT	1.813.380.041,178	656.182.797,187	251.937.737,519	277.460.534,760	808.069.819,945	2.944.384.838,307	6.751.415.768,796
9	JKT BARAT	259.919.244,068	84.782.806,011	65.943.013,426	64.088.647,183	32.206.561,682	720.197.178,283	1.227.137.450,653
10	JKT SELATAN	3.006.466.802,580	218.481.361,461	261.197.371,726	365.723.578,416	459.267.382,773	2.177.921.666,935	6.489.058.163,891
11	JKT TIMUR	554.676.969,770	83.107.500,112	72.497.453,616	108.228.030,951	83.910.049,168	694.853.615,639	1.597.273.619,257
12	JKT UTARA	279.527.950,952	190.076.625,443	160.443.273,146	58.055.725,645	87.206.980,201	2.387.806.878,544	3.163.117.433,931
13	JKT KHUSUS	5.406.683.320,170	4.034.484.429,401	490.826.274,161	409.396.495,697	490.917.539,077	4.730.381.210,786	15.642.689.269,294
14	BANTEN	577.741.435,891	351.988.598,830	334.088.955,724	266.240.412,081	219.527.625,161	1.121.835.134,467	2.871.432.162,155
15	JAWA BARAT I	481.171.333,633	136.329.994,267	102.998.538,100	210.423.270,382	190.138.316,402	690.448.172,175	1.811.509.624,959
16	JAWA BARAT II	447.990.797,590	201.298.803,823	93.944.047,316	226.482.790,362	234.239.613,447	581.828.800,844	1.785.784.853,382
17	JAWA TENGAH I	337.897.176,420	300.685.469,929	121.847.744,784	124.741.149,981	123.431.929,354	416.516.691,399	1.425.120.161,867
18	JAWA TENGAH II	497.263.453,969	96.994.839,511	50.590.050,433	52.464.662,801	76.693.521,440	173.621.096,045	947.627.624,199
19	DIY	57.634.403,215	33.555.642,130	33.427.534,284	20.952.749,446	22.938.762,197	70.729.254,440	239.238.345,712
20	JATIM I	378.953.042,700	55.987.229,935	59.623.484,617	117.045.400,407	30.764.328,963	366.248.221,305	1.008.621.707,927
21	JATIM II	270.149.355,494	110.792.051,101	57.124.089,761	136.180.268,592	209.454.366,884	219.769.177,919	1.003.469.309,752
22	JATIM III	164.444.516,474	74.571.948,165	42.880.465,878	87.127.194,679	116.233.185,998	334.674.538,265	819.931.849,458
23	KALBAR	120.479.108,246	51.748.410,242	39.578.567,130	58.853.806,222	110.151.410,002	147.499.455,829	528.310.757,671
24	KALSELTENG	615.213.910,919	179.344.521,230	150.733.511,468	144.244.590,960	195.514.919,845	364.033.822,503	1.649.085.276,926
25	KALTIM	510.048.380,346	151.324.108,912	147.152.880,992	474.022.411,391	575.155.802,588	501.950.750,271	2.359.855.334,500
26	SULSELBARTRA	306.103.175,775	128.463.791,829	130.722.824,691	158.165.223,065	211.252.113,672	294.324.625,975	1.229.031.755,007
27	SULUTTENG GORONTALU	204.518.293,118	52.206.229,675	55.414.440,138	102.377.670,033	198.336.101,605	241.881.736,623	854.734.471,193
28	BALI	168.031.574,584	50.389.366,461	73.468.992,902	158.041.278,817	64.755.633,650	223.938.086,723	738.624.933,138
29	NUSRA	96.190.099,175	59.501.183,698	41.273.153,623	60.146.973,260	111.506.893,276	230.943.755,865	599.562.058,897
30	PAPUA DAN MALUKU	540.912.509,779	106.354.100,656	62.852.865,410	207.052.531,126	391.778.712,883	395.587.588,789	1.704.538.308,643
31	WAJIB PAJAK BESAR	7.761.612.075,823	2.787.967.102,426	323.133.872,157	66.307.576,209	369.558.448,951	1.085.659.532,631	12.394.238.608,090
	JUMLAH	27.232.821.682,563	11.151.967.175,545	3.871.558.894,727	4.849.419.801,291	6.858.907.404,606	23.401.886.790,342	77.366.561.749,074

LAPORAN KEUANGAN PEMERINTAH PUSAT TAHUN 2013 (AUDITED)

DAFTAR 13.D

**PENYISIHAN PIUTANG PAJAK, PIUTANG PAJAK DALUARSA, USUL PENGHAPUSAN PIUTANG PAJAK
DAN PIUTANG PAJAK YANG DIHAPUSKAN**
per 31 Desember 2013
(dalam rupiah)

JENIS PAJAK	PENYISIHAN PIUTANG PAJAK	PIUTANG PAJAK DALUARSA	USUL PENGHAPUSAN PIUTANG PAJAK	PIUTANG PAJAK DIHAPUSKAN
PPH Pasal 25 DP	1,158,745,003,501	532,533,222,184	4,427,033,385	-
PPH Pasal 25 Badan	16,689,562,066,410	6,268,347,896,957	39,498,743,676	-
PPH Pasal 21	840,612,117,398	335,797,630,522	1,989,365,562	-
PPH Pasal 22	460,823,609,866	15,329,828,250	229,679,685	-
PPH Pasal 23	1,330,016,931,930	608,529,472,837	13,704,710,480	-
PPH Pasal 26	1,864,765,876,531	1,090,911,181,268	289,981,928	-
PPH Pasal 4(2)	422,388,755,066	180,695,532,093	413,850,353	-
PPN	12,559,338,970,837	3,611,624,266,067	84,116,450,591	-
PPnBM	164,399,019,132	39,991,517,502	48,651,940	-
Bunga Penagihan	2,455,483,872,914	1,709,545,567,150	8,009,390,458	-
Pajak Tidak Langsung Lainnya	4,148,450	775,172	3,021,982	-
PBB Sektor Pedesaan	992,258,022,403	305,551,994,449	207,527,496,626	-
PBB Sektor Perkotaan	1,983,413,765,761	548,816,092,586	369,031,007,155	-
PBB Sektor Perkebunan	179,641,728,106	13,517,987,690	-	-
PBB Sektor Perhutanan	268,725,388,398	56,597,496,679	-	-
PBB Sektor Pertambangan Non Migas	93,587,417,546	5,455,770,409	-	-
PBB Sektor Pertambangan Migas	7,321,343,856,646	8,107,242,282	131,690,829,384	-
BPHTB	-	-	-	-
JUMLAH	48,785,110,550,896	15,331,353,474,096	860,980,213,205	-

KETETAPAN PAJAK KURANG BAYAR YANG DIAJUKAN SENGKETA PAJAK DAN PIUTANG PAJAK YANG DILAKUKAN UPAYA HUKUM
per 31 Desember 2013

NO	JENIS PAJAK	PENGURANGAN /PEMBETULAN	KEBERATAN	BANDING	PENINJAUAN KEMBALI	JUMLAH
1	2	3	4	5	6	7
1	PPh Pasal 25 Orang Pribadi	23,071,764,389	64,389,691,908	28,989,818,027	752,169,907	117,203,444,231
2	PPh Pasal 25 Badan	1,598,719,217,424	263,755,806,604	2,016,473,496,026	206,312,404,816	4,085,260,924,870
3	PPh Pasal 21	45,551,295,522	5,540,874,490	2,622,507,016	4,003,581,886	57,718,258,914
4	PPh Pasal 22	232,633,291	9,615,688	62,216,952	-	304,465,931
5	PPh Pasal 23	211,862,387,692	76,376,461,830	255,482,542,529	64,604,127,745	608,325,519,796
6	PPh Pasal 26	23,254,528,903	131,666,088,782	68,984,424,462	31,207,056,643	255,112,108,790
7	PPh Pasal 4 (2)	42,614,511,326	8,649,145,938	6,663,890,251	30,004,318,315	87,931,865,830
8	PPN	598,076,101,146	423,476,172,281	345,126,646,584	256,789,523,447	1,623,468,443,457
9	PPnBM	-	876,441,507	-	-	876,441,507
10	Bunga Penagihan	366,130,269,554	-	1,067,279,534	398,531,909	367,596,080,997
11	Pajak Tidak Langsung Lainnya	-	-	-	-	-
12	PBB Sektor Pedesaan	215,795,149	923,597	-	-	216,718,746
13	PBB Sektor Perkotaan	3,223,422,952	3,296,687	28,000,000	-	3,254,719,639
14	PBB Sektor Perkebunan	4,640,141,070	15,150,276,001	8,315,039,904	1,581,465,290	29,686,922,265
15	PBB Sektor Kehutanan	11,110,259,416	5,908,800,745	-	-	17,019,060,161
16	PBB Sektor Pertambangan dan Non Migas	285,183,675,894	3,616,921,797	112,465,358,004	-	401,265,955,695
17	PBB Sektor Pertambangan Migas	87,342,855,600	2,881,216,262,760	-	-	2,968,559,118,360
18	BPHTB	-	-	-	-	-
	NASIONAL	3,301,228,859,327	3,880,636,790,615	2,846,281,219,289	595,653,179,958	10,623,800,049,189

DAFTAR 14
Piutang PNB
Per 31 Desember 2013 dan 2012

LAPORAN KEUANGAN PEMERINTAH PUSAT TAHUN 2013 (AUDITED)

DAFTAR 14

**PIUTANG PENERIMAAN NEGARA BUKAN PAJAK
PER 31 DESEMBER 2013 DAN 31 DESEMBER 2012**

No.	BA	KEMENTERIAN NEGARALEMBAGA	31 Desember 2013 Audited			31 Desember 2012 Audited			(Dalam Rupiah)
			BRUTO	PENYISIHAN	NETTO	BRUTO	PENYISIHAN	NETTO	
1	001	MAJELIS PERMUSAWARATAN RAKYAT	650.819	(3.254)	647.565				
2	002	DEWAN PERWAKILAN RAKYAT				7.488.407,149	(37.342,036)	7.431.065,113	
3	004	BADAN PEMERIKSA KEUANGAN	6.131.262,182	(30.656,314)	6.100.605,868	5.082.027,403	(25.410,138)	5.056,617,265	
4	005	MAHKAMAH AGUNG	151.378,337	(756,891)	150.621,446	474.760,446	(424,301)	474.336,145	
5	006	KEJAKSAAN AGUNG	13.201.201,066,267	(11.131.116,911,979)	2.070.084,154,288	12.570.632,222,592	(7.825.549,363,203)	4.745,082,859,389	
6	007	SEKRETARIAT NEGARA	665.218,971	(3.326,095)	661.892,876	1.207,113	(6,036)	1.201,077	
7	010	KEMENTERIAN DALAM NEGERI	25.281.841,510	(495,858,140)	24.785.983,370	3.549.915,000	(21,729,575)	3.528,185,425	
8	011	KEMENTERIAN LUAR NEGERI	55.180.849,338		55.180.849,338	103.963,942,184		103,963,942,184	
9	012	KEMENTERIAN PERTAHANAN	97.199,395,337	(17.470,480,377)	79.728,915,460	83.737,774,393		83,737,774,393	
10	013	KEMENTERIAN HUKUM DAN HAK ASASI MANUSIA	185.252,175,906	(1.109,479,300)	184.142,696,606	37.487,955,959	(12,670,630,903)	24,827,325,056	
11	015	KEMENTERIAN KEUANGAN	87.006,879,145	(46,363,232,047)	20.643,647,098	96.450,818,001	(51,808,973,643)	44,641,844,358	
12	018	KEMENTERIAN PERTANIAN	1.194,540,637	(25,254,232)	1.169,286,405	2.463,017,960	(233,518,690)	2,229,499,270	
13	019	KEMENTERIAN PERINDUSTRIAN	31.454,850,231	(29,624,083,696)	1.830,766,535	3.433,122,283	(267,203,432)	3,165,918,851	
14	020	KEMENTERIAN ENERGI DAN SUMBER DAYA MINERAL	11.631,556,074,257	(10,678,588,650,286)	952,967,423,971	9.399,082,826,374	(8,229,230,514,076)	1,169,852,312,298	
15	022	KEMENTERIAN PERHUBUNGAN	167.358,155,328	(19,276,250,570)	148.081,904,758	146,322,771,124	(28,407,901,233)	117,914,869,891	
16	023	KEMENTERIAN PENDIDIKAN DAN KEBUDAYAAN	71.283,499,448	(7,785,474,651)	63,498,024,797	21,639,032,813	(257,575,523)	21,381,457,290	
17	024	KEMENTERIAN KESEHATAN	45.313,629,168	(344,183,953)	44,969,445,215	132,537,177,149	(53,368,242)	132,483,808,907	
18	025	KEMENTERIAN AGAMA	9.760,197,621	(390,828,368)	9,369,369,253	3,542,282,517	(2,957,490)	3,539,725,027	
19	027	KEMENTERIAN SOSIAL	18.420,000	(92,100)	18,327,900	72,350,000	(361,750)	71,988,250	
20	029	KEMENTERIAN KEHUTAMAN	2.375,093,339,524	(1,852,235,671,927)	522,857,667,597	2,067,471,003,070	(1,778,821,775,130)	288,649,227,940	
21	032	KEMENTERIAN KELAUTAN DAN PERIKANAN	31.491,148,915	(189,891,639)	31,301,257,276	144,845,719	(724,247)	144,121,472	

LAPORAN KEUANGAN PEMERINTAH PUSAT TAHUN 2013 (AUDITED)

DAFTAR 14

**PIUTANG PENERIMAAN NEGARA BUKAN PAJAK
PER 31 DESEMBER 2013 DAN 31 DESEMBER 2012**

No.	BA	KEMENTERIAN NEGARA/LEMBAGA	31 Desember 2013 Audited			31 Desember 2012 Audited			NETTO
			BRUTO	PENYISIHAN	NETTO	BRUTO	PENYISIHAN	NETTO	
22	033	KEMENTERIAN PEKERJAAN UMUM	5.080.519,248	(18.494,991)	5.062.024,257	3.479.393,930	(13.425,394)	3.465.968,536	
23	035	KEMENTERIAN KOORDINATOR BIDANG PEREKONOMIAN	189.010,212	(945,051)	188.065,161	278.248,981	(1.391,245)	276.857,736	
24	036	KEMENTERIAN KOORDINATOR BIDANG KESEJAHTERAAN RAKYAT	-	-	-	568.536,000	-	568.536,000	
25	040	KEMENTERIAN PARIWISATA DAN EKONOMI KREATIF	1.209.951,250	(6.646,756)	1.203.304,494	2.573.784,317	(12.865,922)	2.560.918,395	
26	041	KEMENTERIAN NEGARA BADAN USAHA MILIK NEGARA	906.748,000	(4.533,740)	902.214,260	79.750,000	(39.875,000)	39.875,000	
27	043	KEMENTERIAN NEGARA LINGKUNGAN HIDUP	620.606,676	(623,506)	619.983,170	501.354,000	(2.506,770)	498.847,230	
28	044	KEMENTERIAN NEGARA KOPERASI DAN UKM	28.710,623,100	(15.857,232,899)	12.853,390,201	-	-	-	
29	051	LEMBAGA SANDI NEGARA	-	-	-	2.557,251,555	(12,786,258)	2.544,465,297	
30	052	DEWAN KETAHANAN NASIONAL	140,482,880	(702,414)	139,780,466	-	-	-	
31	054	BADAN PUSAT STATISTIK	2,922,376,093	(14,611,880)	2,907,764,213	89,793,732	(448,968)	89,344,764	
32	055	KEMENTERIAN NEGARA PPINBAPPENAS	-	-	-	2,197,800	(10,989)	2,186,811	
33	056	BADAN PERTANAHAN NASIONAL	3,382,670,839	(973,220,823)	2,409,450,016	6,975,637,424	(34,876,201)	6,940,759,223	
34	057	PERPUSTAKAAN NASIONAL REPUBLIK INDONESIA	57,600,000	(238,000)	57,312,000	24,000,000	(120,000)	23,880,000	
35	059	KEMENTERIAN KOMUNIKASI DAN INFORMATIKA	3,222,238,267,848	(1,441,394,019,885)	1,780,844,247,963	2,780,032,927,625	(1,375,490,822,216)	1,404,542,305,409	
36	060	KEPOLISIAN NEGARA REPUBLIK INDONESIA	9,399,214,241	(236,436,867)	9,162,777,374	15,700,999,463	(80,970,300)	15,620,029,163	
37	063	BADAN PENGAWAS OBAT DAN MAKANAN	93,687,000	(458,435)	93,218,565	-	-	-	
38	064	LEMBAGA KETAHANAN NASIONAL	1,001,382,800	-	1,001,382,800	-	-	-	
39	066	BADAN NARKOTIKA NASIONAL	2,737,707,622	(245,852,914)	2,491,854,708	2,747,692,715	-	2,747,692,715	
40	074	KOMISI NASIONAL HAK ASASI MANUSIA	844,870,837	(4,224,354)	840,646,483	-	-	-	
41	075	BADAN METEOROLOGI, KLIMATOLOGI, DAN GEOFISIKA	64,857,207,201	(235,086,078)	64,622,141,123	10,465,520,491	(52,327,603)	10,413,192,888	
42	076	KOMISI PEMILIHAN UMUM	10,865,108	(3,325)	10,861,783	94,615,072	-	94,615,072	

**PIUTANG PENERIMAAN NEGARA BUKAN PAJAK
PER 31 DESEMBER 2013 DAN 31 DESEMBER 2012**

No.	GA	KEMENTERIAN NEGARA/LEMBAGA	31 Desember 2013 Audited			31 Desember 2012 Audited			(Dalam Rupiah)
			BRUTO	PENYISIHAN	NETTO	BRUTO	PENYISIHAN	NETTO	
43	43/	MAKAMAH KONSTITUSI				299,201,563	(1,496,008)	297,705,555	
44	44/	URAT PILOPRAN DAN ANALISIS TRANSAKSI KEUANGAN	18,597,863	(92,989)	18,504,874	25,842,500	(129,213)	25,713,287	
45	45/	EMBEKALU PENGETAHUAN INDONESIA	2,494,456,207	(272,258,665)	2,222,197,542	2,664,712,840	(159,939,521)	2,494,773,319	
46	46/	3ADAM TERAGA NUKLIR NASIONAL	268,291,166	(12,213,321)	256,077,845	803,431,921	(4,017,160)	799,414,761	
47	47/	3ADAM TEKNOLOGI DAN PENERAPAN TEKNOLOGI	51,249,240,425	(12,191,520,398)	39,057,720,027	34,195,581,633	(10,477,719,011)	23,717,862,622	
48	48/	EMBEKALU PENERANGAN DAN ANTARIKSA NASIONAL	60,442,178	(302,211)	60,139,967	409,674,994	(1,912,442)	407,762,552	
49	49/	3ADAM STANDARISASI NASIONAL	14,320,000	(71,600)	14,248,400	31,840,000	(159,200)	31,680,800	
50	50/	3ADAM PERGAWAS TENAGA NUKLIR	350,703,000	(133,686,655)	217,016,345	552,899,000	(234,380,305)	318,518,695	
51	51/	EMBEKALU ADMINISTRASI NEGARA	1,080,000	(5,400)	1,074,600	188,500,000	(942,500)	187,557,500	
52	52/	RSIP NASIONAL REPUBLIK INDONESIA				223,150,531	(1,115,752)	222,034,779	
53	53/	3ADAM KEPEGAWAIAN NEGARA	339,444,740	(307,314,820)	32,129,920	340,693,544	(323,138,897)	17,554,647	
54	54/	3ADAM KEPEGAWAIAN KEUANGAN DAN PEMBANGUNAN	7,605,000	(39,025)	7,566,975				
55	55/	EMBEKALU PERDAGANGAN	708,818,565	(61,968,788)	646,850,797	388,611,870	(18,416,978)	370,194,892	
56	56/	KEMENTERIAN NEGARA PERUMAHAN RAKYAT	54,827,192,569	(274,135,963)	54,553,056,606	516,903,016,873	(30,306,317,535)	486,596,699,338	
57	57/	IMBRI PERBERANTASAN KORUPSI	501,667,745,604	(30,252,843,810)	471,314,901,794	41,676,185		41,676,185	
58	58/	EMBEKALU PERDAGANGAN	4,302,030,241		4,302,030,241	516,903,016,873	(30,306,317,535)	486,596,699,338	
59	59/	3ADAM NASIONAL PENEMPATAN DAN PERLINDUNGAN TKI	2,999,561,508	(2,400,838,788)	598,722,740	41,676,185		41,676,185	
60	60/	3ADAM PERANGKULANGAN LUMPUR SIDOARJO	20,483,732,952	(591,399)	20,483,141,553	3,028,561,850	(15,142,810)	3,013,419,040	
61	61/	EMBEKALU PELAKSANAAN PENGADAAN BARANG/JASA PEMERINTAH				37,277,302,290	(12,414,448)	37,284,887,842	
62	62/	3ADAM SAR NASIONAL	21,487,842,836	(9,582,200,000)	11,905,642,836	626,131,123		626,131,123	
63	63/	EMBEKALU PEKERJAAN PERAWATAN USAHA	47,176,671,490	(44,837,671,490)	2,339,000,000	49,939,919,330	(45,829,210,160)	4,110,709,170	

LAPORAN KEUANGAN PEMERINTAH PUSAT TAHUN 2013 (AUDITED)

DAFTAR 14

**PIUTANG PENERIMAAN NEGARA BUKAN PAJAK
PER 31 DESEMBER 2013 DAN 31 DESEMBER 2012**

No.	BA	KEMENTERIAN NEGARA/LEMBAGA	31 Desember 2013 Audited			31 Desember 2012 Audited			(Dalam Rupiah)
			BRUTO	PENYISIHAN	NETTO	BRUTO	PENYISIHAN	NETTO	
64	111	BADAN NASIONAL PENGELOLA PERBATASAN	140,087,759	(700,439)	139,387,320	-	-	-	
65	112	BADAN PENGUSAHAAN KAWASAN PERDAGANGAN BEBAS DAN PELABUHAN BEBAS	-	-	-	1,380,700	-	1,380,700	
66	116	LEMBAGA PENYIARAN PUBLIK RRI	2,584,695,311	(12,923,476)	2,571,771,835	852,606,035	(4,263,030)	848,343,005	
67	117	LEMBAGA PENYIARAN PUBLIK TVRI	66,665,135,919	(18,898,148,481)	47,766,987,438	67,244,099,178	(20,742,470,232)	46,501,628,946	
68	118	BADAN PENGUSAHAAN KAWASAN PERDAGANGAN BEBAS DAN PELABUHAN BEBAS	2,224,602,236	-	2,224,602,236	11,122,157,614	-	11,122,157,614	
69	999.03	INVESTASI PEMERINTAH	145,678,487,897	(98,536,398,650)	47,142,089,247	185,384,473,276	(100,617,241,298)	84,767,231,978	
70	999.05	TRANSFER KE DAERAH	7,723,988,955,720	-	7,723,988,955,720	3,913,204,981,704	-	3,913,204,981,704	
71	999.07	BELANJA SUBSIDI	1,144,616,528,092	(5,723,082,640)	1,138,893,445,452	1,142,775,784,247	(5,713,878,921)	1,137,061,905,326	
72	999.08	BELANJA LAIN-LAIN	99,210,000	-	99,210,000	211,015,741,654	-	211,015,741,654	
73	999.99	TRANSAKSI KHUSUS	106,577,476,989,109	(82,478,446,059,096)	24,099,030,930,013	87,221,853,987,448	(71,832,869,674,798)	15,388,964,312,650	
		TOTAL	147,718,830,832,784	(107,945,989,574,801)	39,772,841,257,982	120,925,758,512,257	(91,363,128,988,733)	29,562,629,523,525	

DAFTAR 15
Rincian Piutang Eks Bank Dalam
Likuidasi

ASET KREDIT EKS BPPN

Uraian	Telah Dilakukan Pengurusan Oleh PUPN	Penyelesaian Kewajiban Pemegang Saham (PKPS)	Dikelola Kantor Pusat (debitur ATK)	Aset Kredit di PUPN (belum PB/PJP) namun termasuk debitur ATK	Aset Kredit ATK lainnya	Grand Total
Jumlah	12,931,188,400,441.20	23,846,733,283,504.50	26,483,667,982,331.30	174,159,840,670.22	2,573,370,943,605.10	66,009,120,450,552.30

1 Aset Kredit Yang Telah Dilakukan Pengurusan Oleh PUPN *

Mata Uang	Saldo Per 31 Desember 2013 (audited)	Nilai Konversi Per 31 Desember 2013	Saldo Per 31 Desember 2012 (audited)	Nilai Konversi Per 31 Desember 2012
Dollar Amerika	481,935,785.43	5,874,315,288,627.24	319,562,831.35	3,090,172,579,117.20
Rupiah	6,404,475,885,201.56	6,404,475,885,201.56	6,422,343,187,967.61	6,422,343,187,967.61
Yen Jepang	5,615,941,858.85	652,397,226,612.37	5,615,941,858.85	628,760,850,516.85
Deutschmark	0.00	0.00	0.00	0.00
Jumlah		12,931,188,400,441.20		10,141,276,617,601.70

*Aset kredit Non ATK telah memperhatikan tahap pengurusan yang telah PB/PJP

2 Penyelesaian Kewajiban Pemegang Saham

Nama Obligori	Bank Asal	Saldo Per 31 Desember 2013 (audited)	Mutasi Tahun 2013	Saldo Per 31 Desember 2012 (audited)
Agus Anwar	Bank Pelita Istismarat	577,812,000,000.00		577,812,000,000.00

DAFTAR 16
Aset Kredit Eks BPPN

DAFTAR 16.A

LAPORAN KEMANGAN PEMERINTAH PUSAT TAHUN 2013 (AUDITED)

Atang Lestief	Bank Indonesia Raya	155,727,000,000.00	155,727,000,000.00
Raringin Marulam	Bank Namura	170,144,000,000.00	170,144,000,000.00
Hasiholan Panggabean & Joseph Januarydy			
David Muna	Bank Servitia	4,308,750,000,000.00	4,308,750,000,000.00
Wijaya, Tarunojojo Musa	Bank Deka	63,834,053,675.36	85,820,414,100.82
Dewanto Kurniawan	Bank Intan	136,430,000,000.00	136,430,000,000.00
Faual Mufammad	Bank Tata Internasional	596,794,000,000.00	586,754,000,000.00
Hengky Wijaya			
I.M. Sudarta/IGD			
Darmawan	Bank Aken	509,980,363,030.00	554,551,818,182.00
Kaharudin Ongko	Bank Umum Nasional	7,870,417,758,563.18	7,904,547,465,303.18
Lidia Muehtar	Bank Tamara	188,483,113,082.00	188,483,113,182.00
Marimatu Sinivasan	Bank Putra Multikarsa	790,557,000,000.00	790,557,000,000.00
Samulikin Hartono	Bank Modern	2,528,191,379,248.00	2,530,303,229,248.00
Santoso Sumali	Bank Metropolitan	70,460,000,000.00	70,460,000,000.00
Santoso Sumali	Bank Bahari	406,415,000,000.00	406,415,000,000.00
Trijuno Gendokusumo	Bank Putera Surya Perkasa	5,048,090,000,000.00	5,048,090,000,000.00
Ulung Bursa	Bank Lautan Berlian	424,658,000,000.00	474,658,000,000.00
Jumlah		23,846,733,283,504.50	23,850,007,066,096.00
		1103,273,781,591.46)	

DAFTAR 16.A

LAPORAN KEUANGAN PEMERINTAH PUSAT TAHUN 2013 (AUDITED)

3 Dikelola Kantor Pusat (Debitur ATK)

Mata Uang	Saldo Per 31 Desember 2013 (unaudited)	Nilai Konversi per 31 Desember 2013	Saldo Per 31 Desember 2012*)	Nilai Konversi per 31 Desember 2012 (audited)
Rupiah	13.350.383.864.509.50	13.350.383.864.509.50	13.350.383.864.509.50	13.350.383.864.509.50
Dollar Amerika	1.048.022.609.17	12.774.347.583.173.10	1.048.022.609.17	10.134.378.630.673.90
Yen Jepang	998.413.744.22	115.984.526.569.54	998.413.744.22	111.782.402.802.87
Deutschmark				
Euro	13.263.365.67	223.108.909.815.97	13.263.365.67	169.901.857.361.51
Dollar Australia	1.332.783.73	14.494.902.701.01	1.332.783.73	13.361.676.678.90
Poundsterling	266.124.00	5.348.195.562.12	266.124.00	4.145.908.538.64
Jumlah		26.483.667.982.331.30		23.783.954.340.565.40

*) Berdasarkan pengecekan ulang SAPB dan MKN

4 Aset Kredit Yang Telah Dilakukan Pengurusan Oleh PUPN (belum PB/PJPN) namun termasuk debitur ATK

Mata Uang	Saldo Per 31 Desember 2013 (audited)	Nilai Konversi Per 31 Desember 2013
Dollar Amerika	2.176.635.00	26.531.004.015.00
Rupiah	147.628.836.655.22	147.628.836.655.22
Yen Jepang	0.00	0.00
Deutschmark	0.00	0.00
Jumlah		174.159.840.670.22

LAPORAN KEUANGAN PEMERINTAH PUSAT TAHUN 2013 (AUDITED)

DAFTAR 16.A

5 Aset Kredit ATK lainnya

Mata Uang	Hasil Penelusuran Aset Kredit (audited)	Hasil Tindak Lanjut LHP BPK Tahun 2012 (audited)	Nilai Konversi Per 31 Desember 2013
Dollar Amerika		26,403,988.65	321,838,217,654.85
Rupiah	271,003,330,923.94	1,980,529,395,026.31	2,251,532,725,950.25
Jumlah			2,573,370,943,605.10

Catatan

Kurs Tengah BI	Per 28 Desember 2012	Per 30 Juni 2013	Per 31 Desember 2013
Dollar Amerika	9,670.00	9,929.00	12,189.00
Yen Jepang	111.96	100.35	116.17
Deutschmark	24,979.23	25,305.58	32,801.81
Euro	12,809.86	12,977.22	16,821.44
Dollar Australia	10,025.39	9,183.84	10,875.66
Poundsterling	15,578.86	15,159.11	20,096.63

ASET KREDIT EKS KELOLAAN PT PPA

	Telah Dilakukan Pengurusan Oleh PUPN	Dikelola Kantor Pusat	Grand Total Per 31 Desember 2013 (unaudited)
Jumlah	3,812,668,724,099.19	2,736,829,806,145.89	6,549,498,530,245.08

1. Debitur Yang Telah Diserahkan Pengurusan Piutang Negeranya kepada PUPN

Mata Uang	Saldo Per 31 Desember 2013	Nilai Konversi 31 Desember 2013 (unaudited)	Saldo Per 31 Desember 2012	Nilai Konversi per 31 Desember 2012 (audited)
Dollar Amerika	106,903,814.07	1,303,050,589,699.23	76,147,157.57	736,343,013,701.90
Dollar Singapore	79,397.45	764,437,854.63	0.00	0.00
Rupiah	2,467,568,128,777.47	2,467,568,128,777.47	2,338,948,051,798.34	2,338,948,051,798.34
Yen Jepang	141,216,722.50	16,404,977,192.76	141,216,722.50	15,810,624,251.10
Deutschmark	758,512.78	24,880,590,575.11	758,512.78	18,947,062,914.02
Jumlah		3,812,668,724,099.19		3,110,048,752,665.36

2. Debitur Dikelola Kantor Pusat DJKN c.q. Direktorat PKNSI

Nama Debitur	Bank Asal	Saldo 31 Desember 2013 (unaudited)	Saldo 31 Desember 2012 (audited)
Dirgantara Indonesia PT	BBD (Mandiri)	1,299,150,000.00	1,299,150,000.00
Dirgantara Indonesia PT	BBD (Mandiri)	108,990,024.00	108,990,024.00
Dirgantara Indonesia PT	BBD (Mandiri)	34,584,020,409.75	34,584,020,409.75
Dirgantara Indonesia PT	BBD (Mandiri)	69,168,040,819.50	69,168,040,819.50
Dirgantara Indonesia PT	BBD (Mandiri)	62,099,370,000.00	62,099,370,000.00
Dirgantara Indonesia PT	Mandiri	30,938,810,688.84	30,938,810,688.84
Dirgantara Indonesia PT	Mandiri	112,771,449,858.24	112,771,449,858.24
Dirgantara Indonesia PT	Mandiri	425,983,823,548.50	425,983,823,548.50
Dirgantara Indonesia PT	Mandiri	8,693,911,800.00	8,693,911,800.00
Dok & Perkapalan Kodja Bahari PT	Fasilitas Restructuring	91,489,249,097.01	91,489,249,097.01
Dok & Perkapalan Kodja Bahari PT	Fasilitas Restructuring	1,212,685,353,877.93	1,212,685,353,877.93
Perusahaan Perdagangan Indonesia PT	Fasilitas Restructuring	26,981,928,647.65	26,981,928,647.65
Perusahaan Perdagangan Indonesia PT	Fasilitas Restructuring	615,025,707,374.47	615,025,707,374.47
Perusahaan Perdagangan Indonesia PT	Fasilitas Restructuring	45,000,000,000.00	45,000,000,000.00
TOTAL		2,736,829,806,145.89	2,736,829,806,145.89

Catatan

Mata Uang	Per 28 Desember 2012	Per 30 Juni 2013	Per 31 Desember 2013
1 Dollar Amerika	9,670.00	9,929.00	12,189.00
2 Yen Jepang	111.96	100.35	116.17
3 Deutschmark	24,979.23	25,305.58	32,801.81
4 Euro	12,809.86	12,977.22	16,821.44
5 Dollar Australia	10,025.39	9,183.84	10,875.66
6 Poundsterling	15,578.86	15,159.11	20,096.63
7 Dollar Singapura	7,907.12	7,841.28	9,627.99

PENYISIHAN PIUTANG TIDAK TERTAGIH

No	Uraian	Formula Penyisihan Piutang	Perhitungan		Jumlah Penyisihan
			%	Outstanding 31 Desember 2013	
1	Aset kredit eks BPPN	92% x (Outstanding piutang 31 Desember 2013)	0.92	66,009,120,450,552	60,728,390,814,508.20
2	Aset kredit eks kelolaan PT PPA	92% x (Outstanding piutang 31 Desember 2013)	0.92	6,549,498,530,245	6,025,538,647,825.47
3	Aset kredit yang diserahkan kepada PT PPA	92% x (Outstanding piutang 31 Desember 2013)	0.92	2,502,653,456,999	2,302,441,180,438.75
4	Piutang eks BDL	100% x (outstanding piutang 31 Desember 2013 - nilai agunan)	1.00	10,610,995,939,584	10,472,680,079,678.60
5	Piutang pada PT PPA	92% x (Outstanding piutang 31 Desember 2013)	0.92	49,852,367,635	249,261,838.18
Total					79,529,299,984,289.20

DAFTAR 17
Bagian Lancar TP/TGR
Per 31 Desember 2013 dan 2012

LAPORAN KEUANGAN PEMERINTAH PUSAT TAHUN 2013 (AUDITED)

DAFTAR 17

**BAGIAN LANCAR TUNTUTAN PERBENDAHARAAN/TUNTUTAN GANTI RUGI
PER 31 DESEMBER 2013 DAN 31 DESEMBER 2012**

No	BA	KEMENTERIAN NEGARA/LEMBAGA	31 Desember 2013 Audited			31 Desember 2012 Audited		
			BRUTO	PENYISIHAN	NETTO	BRUTO	PENYISIHAN	NETTO
1	001	MAJELIS PERMUSYAWARATAN RAKYAT	39,000,000	(195,000)	38,805,000			
2	002	DEWAN PERWAKILAN RAKYAT	517,472,222	(2,587,361)	514,884,861			
3	004	BADAN PEMERIKSA KEUANGAN	53,046,296	(2,834,630)	50,211,666	85,162,037	(1,011,204)	84,150,833
4	005	MAHKAMAH AGUNG	1,243,658,356	(987,358,646)	256,299,710	1,246,335,592	(961,769,723)	284,565,869
5	006	KEJAKSAAN AGUNG	2,400,000	(12,000)	2,388,000	2,400,000	(12,000)	2,388,000
6	007	SEKRETARIAT NEGARA	13,855,000	(69,275)	13,785,725	50,240,000	(251,200)	49,988,800
7	010	KEMENTERIAN DALAM NEGERI	18,278,573,422	(91,392,867)	18,187,180,555	86,972,704	(434,864)	86,537,840
8	011	KEMENTERIAN LUAR NEGERI	35,145,475,971	(34,643,510,915)	501,965,056	33,217,459,509	(32,731,700,958)	485,758,551
9	012	KEMENTERIAN PERTAHANAN	3,730,080	(18,650)	3,711,430	5,232,005	-	5,232,005
10	013	KEMENTERIAN HUKUM DAN HAK ASASI MANUSIA	388,254,414	(6,054,272)	382,200,142	178,837,498	(894,188)	177,943,310
11	015	KEMENTERIAN KEUANGAN	10,574,192,619	(9,568,068,047)	1,006,124,572	9,625,650,721	(9,414,674,698)	210,976,023
12	018	KEMENTERIAN PERTANIAN	5,639,410,900	(693,164,878)	4,946,246,022	1,643,001,627	(602,009,332)	1,040,992,295
13	019	KEMENTERIAN PERINDUSTRIAN				1,600,000	(8,000)	1,592,000
14	020	KEMENTERIAN ENERGI DAN SUMBER DAYA MINERAL	35,650,000	(178,250)	35,471,750	62,107,000	(310,535)	61,796,465
15	022	KEMENTERIAN PERHUBUNGAN	25,703,566,497	(128,517,833)	25,575,048,664	287,903,313,703	(215,000)	287,903,098,703
16	023	KEMENTERIAN PENDIDIKAN DAN KEBUDAYAAN	144,628,360	(723,142)	143,905,218	223,761,170	(959,806)	222,801,364
17	024	KEMENTERIAN KESEHATAN	48,300,000	(247,500)	48,052,500	44,375,000	(497,875)	43,877,125
18	025	KEMENTERIAN AGAMA				1,500,000	-	1,500,000
19	026	KEMENTERIAN TENAGA KERJA DAN TRANSMIGRASI	11,387,759,570	(1,121,047,578)	10,266,712,172			
20	027	KEMENTERIAN SOSIAL	7,262,000	(36,310)	7,225,690	16,359,900	(81,800)	16,278,100
21	029	KEMENTERIAN KEHUTANAN	9,432,750,807	(9,248,181,144)	184,569,663	9,481,645,897	(9,223,360,770)	258,285,117
22	033	KEMENTERIAN PEKERJAAN UMUM	152,102,083	(760,510)	151,341,573	503,214,788	(2,516,074)	500,698,714
23	034	KEMENTERIAN KOORDINATOR BIDANG POLITIK, HUKUM, DAN KEAMANAN	7,251,576	(36,258)	7,215,318	7,251,576	(36,258)	7,215,318
24	041	KEMENTERIAN NEGARA BADAN USAHA MILIK NEGARA	3,500,004	(17,500)	3,482,504	3,500,004	(17,500)	3,482,504
25	044	KEMENTERIAN NEGARA KOPERASI DAN UKM	36,154,239	(12,821,525)	23,332,714	28,098,410	(140,492)	27,957,918
26	047	KEMENTERIAN NEGARA PEMBERDAYAAN PEREMPUAN	20,000,000	(20,000,000)	-	24,000,000	(120,000)	23,880,000
27	054	BADAN PUSAT STATISTIK	16,426,934,596	(16,187,145,329)	239,789,267	16,452,257,474	(16,190,794,280)	261,463,194
28	056	BADAN PERTANAHAN NASIONAL	74,400,000	(372,000)	74,028,000	57,600,000	(3,258,000)	54,342,000
29	059	KEMENTERIAN KOMUNIKASI DAN INFORMATIKA	443,075,102	(2,215,378)	440,859,726	459,093,088	(2,295,466)	456,797,622
30	060	KEPOLISIAN NEGARA REPUBLIK INDONESIA	1,760,733,628	(8,803,668)	1,751,929,960	681,930,564	(3,409,653)	678,520,911
31	065	BADAN KOORDINASI PENANAMAN MODAL				29,285,148	(146,426)	29,138,722
32	066	BADAN NARKOTIKA NASIONAL	29,410,828	(1,276,683)	28,134,145			
33	067	KEMENTERIAN NEGARA PEMBANGUNAN DAERAH TERTINGGAL				19,000,000	(15,000,000)	4,000,000
34	068	BADAN KEPENDUDUKAN DAN KELUARGA BERENCANA NASIONAL	353,064,478	(1,795,323)	351,269,155	1,347,250	(6,738)	1,340,514
35	076	KOMISI PEMILIHAN UMUM	71,956,477	(503,585)	71,452,892			
36	077	MAHKAMAH KONSTITUSI	37,060,296	(185,301)	36,874,995	14,880,000	(74,400)	14,805,600
37	079	LEMBAGA ILMU PENGETAHUAN INDONESIA	846,276,253	(7,140,756)	839,135,497	104,199,992	(521,000)	103,678,992
38	080	BADAN TENAGA NUKLIR NASIONAL	627,789,460	(3,138,847)	624,650,613	1,838,025,728	(275,936,097)	1,562,089,631
39	081	BADAN PENGAJIAN DAN PENERAPAN TEKNOLOGI	18,700,000	(93,500)	18,606,500			
40	082	LEMBAGA PENERBANGAN DAN ANTARIKSA NASIONAL	3,248,000	(16,240)	3,231,760	1,200,000	(6,000)	1,194,000
41	083	BADAN INFORMASI GEOSPASIAL	1,527,484,590	(7,637,423)	1,519,847,167	11,304,000	(56,520)	11,247,480
42	084	BADAN STANDARISASI NASIONAL	394,826,000	(1,974,130)	392,851,870	397,413,000	(1,987,065)	395,425,935
43	085	BADAN PENGAWAS TENAGA NUKLIR	6,000,000	(30,000)	5,970,000	6,000,000	(30,000)	5,970,000
44	086	LEMBAGA ADMINISTRASI NEGARA	41,400,000	(207,000)	41,193,000			
45	087	ARSIP NASIONAL REPUBLIK INDONESIA	1,976,188	(9,881)	1,966,307	2,964,288	(14,821)	2,949,467
46	089	BADAN PENGAWASAN KEUANGAN DAN PEMBANGUNAN	297,819,800	(1,489,099)	296,330,701	1,648,114,290	(8,240,571)	1,639,873,719
47	090	KEMENTERIAN PERDAGANGAN	427,071,208	(333,761,103)	93,310,105	363,589,208	(333,443,693)	30,145,515
48	095	DEWAN PERWAKILAN DAERAH	6,225,861	(31,129)	6,194,732			
49	103	BADAN NASIONAL PENANGGULANGAN BENCANA	8,500,000	(42,500)	8,457,500	13,200,000	(66,000)	13,134,000
50	104	BADAN NASIONAL PENEMPATAN DAN PERLINDUNGAN TKI	11,626,600	(58,133)	11,568,467	54,847,998	(274,239)	54,573,759
51	108	KOMISI PERSAINGAN PEGAWASAN USAHA	177,522,930	(165,072,930)	12,450,000	178,941,115	(178,941,115)	
52	116	LEMBAGA PENYIARAN PUBLIK RRI	14,065,000	(70,325)	13,994,675	31,896,201	(158,481)	31,537,720
		TOTAL	142,483,141,891	(73,250,874,352)	69,232,267,539	366,808,908,475	(69,955,682,840)	296,853,225,635

DAFTAR 18
Persediaan
Per 31 Desember 2013 dan 2012

LAPORAN KEUANGAN PEMERINTAH PUSAT TAHUN 2013 (AUDITED)

DAFTAR 18

**PERSEDIAAN
PER 31 DESEMBER 2013 DAN 31 DESEMBER 2012**

(Dalam Rupiah)				
No.	BA	KEMENTERIAN NEGARA/LEMBAGA	31 Desember 2013 <i>Audited</i>	31 Desember 2012 <i>Audited</i>
1	001	MAJELIS PERMUSYAWARATAN RAKYAT	1,849,704,103	2,881,355,431
2	002	DEWAN PERWAKILAN RAKYAT	17,309,111,644	14,890,423,697
3	004	BADAN PEMERIKSA KEUANGAN	19,150,915,144	24,539,681,115
4	005	MAHKAMAH AGUNG	9,497,572,576	8,996,475,335
5	006	KEJAKSAAN AGUNG	144,586,201,387	160,148,509,223
6	007	SEKRETARIAT NEGARA	213,437,412,312	203,336,908,519
7	007	BLU SEKRETARIAT NEGARA	1,147,008,817	74,258,049,593
8	010	KEMENTERIAN DALAM NEGERI	398,277,629,566	385,938,241,128
9	011	KEMENTERIAN LUAR NEGERI	46,785,908,919	41,167,550,689
10	012	KEMENTERIAN PERTAHANAN	44,795,552,443,588	44,647,358,307,542
11	013	KEMENTERIAN HUKUM DAN HAK ASASI MANUSIA	426,696,399,246	324,101,005,634
12	015	KEMENTERIAN KEUANGAN	282,569,446,845	284,672,873,440
13	015	BLU KEMENTERIAN KEUANGAN	1,206,628,616	913,269,070
14	018	KEMENTERIAN PERTANIAN	1,512,893,144,452	905,627,537,236
15	018	BLU KEMENTERIAN PERTANIAN	32,289,170,851	17,214,862,186
16	019	KEMENTERIAN PERINDUSTRIAN	20,402,006,545	39,520,592,845
17	019	BLU KEMENTERIAN PERINDUSTRIAN	2,970,488,338	
18	020	KEMENTERIAN ENERGI DAN SUMBER DAYA MINERAL	1,231,516,194,138	819,945,422,944
19	022	KEMENTERIAN PERHUBUNGAN	264,005,547,156	154,789,258,848
20	022	BLU KEMENTERIAN PERHUBUNGAN	2,931,815,998	1,305,581,206
21	023	KEMENTERIAN PENDIDIKAN DAN KEBUDAYAAN	239,651,661,055	200,038,773,429
22	023	BLU KEMENTERIAN PENDIDIKAN DAN KEBUDAYAAN	205,520,281,436	195,413,139,998
23	024	KEMENTERIAN KESEHATAN	884,762,608,877	982,793,939,244
24	024	BLU KEMENTERIAN KESEHATAN	467,370,571,744	414,626,580,637
25	025	KEMENTERIAN AGAMA	65,972,592,018	80,889,655,702
26	025	BLU KEMENTERIAN AGAMA	8,411,534,879	4,068,412,628
27	026	KEMENTERIAN TENAGA KERJA DAN TRANSMIGRASI	75,616,035,975	50,044,362,305
28	026	BLU KEMENTERIAN TENAGA KERJA DAN TRANSMIGRASI		534,944,407
29	027	KEMENTERIAN SOSIAL	313,879,721,108	307,581,276,149
30	029	KEMENTERIAN KEHUTANAN	94,971,603,310	102,210,748,516
31	032	KEMENTERIAN KELAUTAN DAN PERIKANAN	439,780,151,946	335,432,858,964
32	033	KEMENTERIAN PEKERJAAN UMUM	485,483,279,585	397,247,031,751
33	034	KEMENTERIAN KOORDINATOR BIDANG POLITIK, HUKUM, DAN KEAMANAN	164,817,852	399,328,494
34	035	KEMENTERIAN KOORDINATOR BIDANG PEREKONOMIAN	868,405,239	1,072,644,674
35	036	KEMENTERIAN KOORDINATOR BIDANG KESEJAHTERAAN RAKYAT	1,255,031,262	909,558,824
36	040	KEMENTERIAN PARIWISATA DAN EKONOMI KREATIF	125,514,311,471	93,444,658,629
37	041	KEMENTERIAN NEGARA BADAN USAHA MILIK NEGARA	1,602,538,489	1,915,538,403
38	042	KEMENTERIAN NEGARA RISET DAN TEKNOLOGI	20,475,249,889	16,103,260,628
39	043	KEMENTERIAN NEGARA LINGKUNGAN HIDUP	34,117,226,773	31,017,567,337
40	044	KEMENTERIAN NEGARA KOPERASI DAN UKM	301,287,033	151,081,644
41	044	BLU KEMENTERIAN NEGARA KOPERASI DAN UKM	1,442,227,575	690,774,025
42	047	KEMENTERIAN NEGARA PEMBERDAYAAN PEREMPUAN	1,573,109,228	1,885,079,937
43	048	KEMENTERIAN NEGARA PENDAYAGUNAAN APARATUR NEGARA	1,079,068,742	812,707,447
44	050	BADAN INTELIJEN NEGARA	2,689,082,917	2,991,965,980
45	051	LEMBAGA SANDI NEGARA	3,982,636,307	6,527,651,935
46	052	DEWAN KETAHANAN NASIONAL	10,600,900	25,513,700
47	054	BADAN PUSAT STATISTIK	18,195,228,568	18,257,177,113
48	055	KEMENTERIAN NEGARA PPN/BAPPENAS	2,931,245,793	3,419,627,611
49	056	BADAN PERTANAHAN NASIONAL	56,008,738,902	61,046,164,797
50	057	PERPUSTAKAAN NASIONAL REPUBLIK INDONESIA	2,094,505,510	440,434,020
51	059	KEMENTERIAN KEMAHANJIRAN DAN PERAIRAN	95,337,775,451	51,885,138,738
52	059	RIU KEMENTERIAN KEMAHANJIRAN DAN PERAIRAN	1,119,007,500	1,143,439,700
53	060	KEPOLISIAN NEGARA REPUBLIK INDONESIA	1,104,874,712,112	2,514,557,380,111
54	063	BADAN PENGELOLAAN OBAT DAN MAKANAN	124,387,332,561	79,000,331,172
55	064	LEMBAGA KETAHANAN NASIONAL	36,329,836	44,595,605
56	065	BADAN KELOLAAN DAN PENYANAMAN MODAL	12,874,997,851	4,862,174,962
57	066	BADAN BAKTIKA NASIONAL	23,452,40,633	19,026,512,814

**PERSEDIAAN
PER 31 DESEMBER 2013 DAN 31 DESEMBER 2012**

No.	BA	KEMENTERIAN NEGARA/LEMBAGA	(Dalam Rupiah)	
			31 Desember 2013 Audited	31 Desember 2012 Audited
58	067	KEMENTERIAN NEGARA PEMBANGUNAN DAERAH TERTINGGAL	262,268,700	70,668,031,896
59	068	BADAN KEPENDUDUKAN DAN KELUARGA BERENCANA NASIONAL	534,233,212,363	632,375,797,484
60	074	KOMISI NASIONAL HAK ASASI MANUSIA	184,318,108	84,120,934
61	075	BADAN METEOROLOGI, KLIMATOLOGI, DAN GEOFISIKA	31,525,309,405	21,465,620,019
62	076	KOMISI PEMILIHAN UMUM	483,295,950,395	401,403,738,376
63	077	MAHKAMAH KONSTITUSI	1,600,552,858	1,260,238,329
64	078	PUSAT PELAPORAN DAN ANALISIS TRANSAKSI KEUANGAN	1,367,883,281	813,780,988
65	079	LEMBAGA ILMU PENGETAHUAN INDONESIA	9,055,107,211	6,554,603,435
66	080	BADAN TENAGA NUKLIR NASIONAL	57,070,939,693	56,944,602,898
67	081	BADAN PENGAJIAN DAN PENERAPAN TEKNOLOGI	10,827,308,661	11,653,945,045
68	081	BLU BADAN PENGAJIAN DAN PENERAPAN TEKNOLOGI	2,780,250	629,120
69	082	LEMBAGA PENERBANGAN DAN ANTARIKSA NASIONAL	45,320,864,533	34,885,205,578
70	082	BLU LEMBAGA PENERBANGAN DAN ANTARIKSA NASIONAL	115,001,076	119,383,110
71	083	BADAN INFORMASI GEOSPASIAL	84,774,203,857	133,306,056,181
72	084	BADAN STANDARISASI NASIONAL	220,628,744	299,852,579
73	085	BADAN PENGAWAS TENAGA NUKLIR	869,421,320	681,201,740
74	086	LEMBAGA ADMINISTRASI NEGARA	2,340,555,985	1,929,728,129
75	087	ARSIP NASIONAL REPUBLIK INDONESIA	288,606,170	670,406,839
76	088	BADAN KEPEGAWAIAN NEGARA	13,502,824,570	14,097,031,747
77	089	BADAN PENGAWASAN KEUANGAN DAN PEMBANGUNAN	7,185,610,369	7,385,810,532
78	090	KEMENTERIAN PERDAGANGAN	13,396,063,435	5,832,728,260
79	091	KEMENTERIAN NEGARA PERUMAHAN RAKYAT	2,439,007,375,933	911,749,448,150
80	091	BLU KEMENTERIAN NEGARA PERUMAHAN RAKYAT	6,087,250	12,999,600
81	092	KEMENTERIAN NEGARA PEMUDA DAN OLAH RAGA	173,037,327,947	11,286,179,408
82	093	KOMISI PEMBERANTASAN KORUPSI	29,716,663,603	26,135,356,185
83	094	BADAN REHABILITASI DAN REKONSTRUKSI NAD NIAS		76,642,906,311
84	095	DEWAN PERWAKILAN DAERAH	3,190,047,187	2,247,400,031
85	100	KOMISI YUDISIAL	547,186,590	824,138,257
86	103	BADAN NASIONAL PENANGGULANGAN BENCANA	308,474,413,427	475,216,786,893
87	104	BADAN NASIONAL PENYERAPAN DAN PERINDONESIAAN TKI	5,501,247,528	54,876,627,799
88	105	BADAN PENANGGULANGAN JAMPUR SINOPARJIC	778,335,169	132,222,804
89	105	LEMBAGA KEBIJAKAN PENGADAPAN BARANG, ASA PEMERINTAH	1,533,027,369	1,322,005,369
90	107	BADAN SAR NASIONAL	30,852,497,323	18,306,827,535
91	109	KOMISI PERSIAPAN PEGAWAIAN JASAKA	828,308,728	1,205,181,714
92	109	BADAN PENGEMBANGAN WILAYAH SURABAYA MACEJRA	71,164,439	64,377,300
93	111	KEMENTERIAN PERUMAHAN DAN KAWASAN PERDAGANGAN	132,530,525	140,833,150
94	111	BADAN NASIONAL PENGELOLA PERBATASAN	1,916,814,519	856,182,150
95	112	BLU BADAN PENGELOLAAN KAWASAN PERDAGANGAN BEBAS DAN PELABUHAN BERAS BATAM	1,356,661,827	1,577,082,111
96	113	BADAN NASIONAL PENANGGULANGAN TERORISME	17,391,053	4,528,250
97	114	SEKRETARIAT KARYAK	1,773,758,807	1,034,259,357
98	115	BADAN PENGAWAS PEMILU	133,950,620	67,784,300
99	115	LEMBAGA PENYARAFAN PUBLIK & PBI	2,902,567,229	2,986,620,375
100	117	LEMBAGA PENYARAFAN PUBLIK & PBI	10,371,372,109	8,072,215,305
101	118	BADAN PENGUSAHAAN KAWASAN PERDAGANGAN BEBAS DAN PERKAWASAN PERDAGANGAN	3,071,024,103	3,071,024,103
102	000.00	SELAIN 4 LAIN-LAIN	3,509,204,311,133	4,892,483,390,316
		TOTAL	63,205,251,985,209	82,018,581,798,415

DAFTAR 19
Ikhtisar Laporan Keuangan BUMN
Per 31 Desember 2013

DAFTAR 19.A

IKHTISAR LAPORAN KEUANGAN PERUSAHAAN NEGARAI BUMI TAHUN 2013
PENDAPATAN, BEBAN, DAN LABA (RUGI) BERSIH

LAPORAN KEUANGAN PEMERINTAH PUSAT TAHUN 2013 (42/07/2013)

NO	SEKTOR	SINIR	STATUS LAPORAN	KUSURAN	PENDAPATAN USAHA	HPO - BEBAN JSAK	LABA USAH	PENDAPATAN LAIN - LAIN	EBIT	BIAN BUNGA	LABA SEBELUM PAJAK	PAJAK	LABA RUGI TAHUN BERSIAR	MUKAPATAR KOMPRESIF	Laba FUCI KOMPRESIF	Tg. Jan
1	Pekabari	PT Petrokimia Gresik	Genap 2013	5.352.940	6.848.471	1.495.531	23.839	46.471	23.603	76.036	20.563	3.767	22.091	11	17.700.117	28.582
2		PT Pulpindo Klaten I	Genap 2013	1.716.616	3.422.647	1.706.031	201.300	81.994	201.300	76.036	86.820	3.767	100.853		100.853	100.853
3		PT Petrokimia Gresik II	Genap 2013	3.719.516	6.840.247	3.120.717	48.110	80.276	48.110	103.088	601.180	223.683	387.397		387.397	387.397
4		PT Petrokimia Gresik V	Genap 2013	5.542.341	4.932.656	609.685	0	52.666	0	922.829	675.436	244.689	430.751		430.751	430.751
5		PT Petrokimia Gresik VI	Genap 2013	1.073.819	1.881.796	807.977	35.849	70.439	35.849	174.750	44.365	130.385	44.365		130.385	130.385
6		PT Petrokimia Gresik III	Genap 2013	1.391.792	2.708.260	1.316.468	121.224	3.516	121.260	36.362	81.048	28.613	52.435		52.435	52.435
7		PT Petrokimia Gresik IV	Genap 2013	4.614.615	4.257.247	437.368	62.789	71.088	407.818	293.251	114.567	26.819	71.082		71.082	71.082
8		PT Petrokimia Gresik VII	Genap 2013	1.093.211	1.311.298	218.087	187.618	7.632	179.982	60.383	119.169	18	11.5337		11.5337	11.5337
9		PT Petrokimia Gresik VIII	Genap 2013	1.629.722	1.941.254	271.532	53.227	105.992	136.237	42.530	20.190	42.530	20.190		20.190	20.190
10		PT Petrokimia Gresik IX	Genap 2013	2.373.074	2.457.277	84.203	189.884	24.245	213.699	24.245	105.414	56.880	126.349		126.349	126.349
11		PT Petrokimia Gresik X	Genap 2013	2.002.907	3.382.210	1.379.303	31.719	23.073	107.669	62.837	44.232	16.743	24.498		24.498	24.498
12		PT Petrokimia Gresik XI	Genap 2013	1.798.258	3.321.218	1.522.960	174.695	52.544	174.695	34.480	140.215	11.158	11.158		11,158	11,158
13		PT Petrokimia Gresik XII	Genap 2013	3.063.073	4.072.438	909.365	77.877	43.974	135.452	61.097	135.452	61.097	135,452		135,452	135,452
14		PT Petrokimia Gresik XIII	Genap 2013	402.423	642.431	240.008	63.574	88.845	93.704	3.793	250.846	50.796	204.051		204,051	204,051
15	Kalasan	PT Petrokimia Gresik XIV	Genap 2013	3.656.202	1.802.265	1.853.937	679	88.845	289.645	3.793	250.846	50.796	204.051		204,051	204,051
16		PT Petrokimia Gresik XV	Genap 2013	1.719.853	1.052.825	666.028	3.743	26.422	74.797	4.181	25.797	4.181	25,797		25,797	25,797
17		PT Petrokimia Gresik XVI	Genap 2013	62.261	103.682	41.421	9.930	9.936	4.227	4.227	4.227	4.227	4,227		4,227	4,227
18		PT Petrokimia Gresik XVII	Genap 2013	17.697	30.307	12.610	2.690	7.922	0.437	139	0.437	5179	5,179		5,179	5,179
19		PT Petrokimia Gresik XVIII	Genap 2013	43.963	56.262	12.299	1.862	2.987	1.862	1.862	1.862	1.862	1,862		1,862	1,862
20		PT Petrokimia Gresik XIX	Genap 2013	11.534	16.014	4.480	34.939	24.475	8.035	8.035	8.035	8.035	8,035		8,035	8,035
21		PT Petrokimia Gresik XX	Genap 2013	66.211	109.268	43.057	11.867	31.172	23.266	11.867	11.867	11,867	11,867		11,867	11,867
22		PT Petrokimia Gresik XXI	Genap 2013	25.156	176.087	150.931	2.803	13.270	14.855	14.855	14,855	14,855	14,855		14,855	14,855
23		PT Petrokimia Gresik XXII	Genap 2013	28.520.729	22.921.641	5.600.088	635.938	881.777	1.073.242	1.548.467	478.228	154.700	342.528		342,528	342,528
24		PT Petrokimia Gresik XXIII	Genap 2013	351.234	546.912	195.678	48.507	750.432	887.514	80.943	938.457	126.452	712.005		712,005	712,005
25		PT Petrokimia Gresik XXIV	Genap 2013	1.616.468	1.328.103	2.944.571	372.001	14.334	276.841	81.086	337.926	166.871	171.055		171,055	171,055
26		PT Petrokimia Gresik XXV	Genap 2013	86.034.232	83.248.338	2.785.894	1.438.811	1.784.102	2.088.621	2.088.621	5.179.289	1.425.987	3.762.302		3,762,302	3,762,302
27		PT Petrokimia Gresik XXVI	Genap 2013	3.026.688	296.236	2.730.452	11.248	8.021	45.025	85.003	18.330	18.330	18,330		18,330	18,330

DAFTAR 19.4

LAPORAN KEANGGARAN PERUSAHAAN PUSAT TAHUN 2013 (AUDITED)

NO	SEKTOR	BUMI	STATUS LAPANGAN	KESERAHAN	PENDAPATAN USAHA	HPP - BEBAN USAHA	LABA USAHA	PENDAPATAN LAIN LAIN	BEBAYA LAIN LAIN	EBIT	BEKAS BUDAK	AMK SEBELUM PAJAK	PAJAK	LABA RUGI TERDAFTAR	PENYERTAAN KOMPERSI FAKU	LABA RUGI KOMPAKULSIF
					1	2	3 = (1-2)	4	5	6 = (3-4-5)	7	8 = (8-1)	9	10 = (11-9)	11	12 = (10-11)
29		PT Garuda Fintech	Audited 2013	Sektor AA (P1-P5)	534.877	427.283	97.594	-	-	53.184	6.620	57.804	5.732	2.396.260		20.487.077
30	Pada Lantai	PT Garuda Tbk	Audited 2013		11.284.322	10.877.380	407.942	15.712	45.338	123.374	287.942	133.14.020	2.813.062	1.396.558	14.100	10.820.247
31		PT Garuda Tbk	Audited 2013		5.882.453	5.027.056	855.397	15.811	1.315	21.131	3.832	201.502	5.285	5.285	10	616.748
32		PT Garuda Tbk	Audited 2013		11.209.218	9.351.273	1.857.945	100.297	1.000	2.892	2.000	2.400	101.000	1.000	407.088	599.867
33		PT Garuda Tbk	Unaudited 2013		4.296.918	4.023.559	273.359	151.037	45.151	7.742	-	4.439	115.325	368.881		2.027.440
34		PT Garuda Tbk	Audited 2013	Sektor AA	688.681.521	607.090.343	80.591.178	10.001.371	2.242.747	67.174.022	5.524.275	61.245.787	23.067.451	2.396.260	2.149.346	20.487.077
35		PT Garuda Tbk	Audited 2013		38.585.488	25.507.202	13.078.286	2.223.817	75.346	17.947	287.942	133.14.020	2.813.062	1.396.558	14.100	10.820.247
36		PT Garuda Tbk	Audited 2013		8.995	7.385	1.610	1.003	231	11.219	-	5.278	4.150	5.278		5.278
37		PT Garuda Tbk	Unaudited 2013		20.981	23.213	(2.232)	67	214	14.133	-	5.184	4.150	4.150		4.150
38		PT Garuda Tbk	Audited 2013		24.501.241	17.520.858	6.980.383	38.181	134.804	7.311.625	240.102	6.570.000	1.548.101	2.396.260	457.752	5.527.021
39		PT Garuda Tbk	Audited 2013		1.188.808	708.405	480.403	33.052	98.174	497.232	12.511	404.021	28.213	315.744		315.744
40		PT Garuda Tbk	Audited 2013		14.881	4.748	10.133	213.010	58.174	193.212	12.511	58.174	4.287	12.511		12.511
41		PT Garuda Tbk	Audited 2013		4.031.728	4.017.085	14.643	436.206	128.714	522.891	104.610	62.111	4.287	321.288		321.288
42		PT Garuda Tbk	Audited 2013		1.827.722	1.786.287	41.435	94.580	388.613	1.204.093	137.278	145.237	20.487	15.228		15.228
43		PT Garuda Tbk	Audited 2013		1.877.514	1.674.228	203.286	174.233	157.054	161.891	37.713	7.351	20.487	15.228		15.228
44		PT Garuda Tbk	Audited 2013		947.801	883.375	64.426	5.451	43.893	43.893	-	43.893	8.728	41.252		41.252
45		PT Garuda Tbk	Audited 2013		25.407.257	25.680.365	(273.108)	107.475	312.015	3.36.201	114.452	17.15.011	15.281	104.720		307.258
46		PT Garuda Tbk	Audited 2013		508.659	550.271	(41.612)	107.475	5.351	(50.207)	51.147	17.15.011	4.322	94.750		12.511
47		PT Garuda Tbk	Audited 2013		168.424	177.410	(8.986)	74.782	22.850	45.530	1.716	14.714	5.278	14.942		14.942
48		PT Garuda Tbk	Audited 2013		277.046	178.108	99.938	-	2.272	67.252	-	15.271	147.141	2.010		2.010
49		PT Garuda Tbk	Unaudited 2013		320.050	354.344	(34.294)	27.472	43.116	170.274	24.117	30.280	121	45.520		24.117
50		PT Garuda Tbk	Audited 2013		45.530	60.213	(14.683)	7.252	5.253	10.111	-	372	270	1.021		1.021
51		PT Garuda Tbk	Audited 2013		91.833	128.721	(36.888)	7.252	16.329	180.050	-	24.066	17.081	41.178		38.803
52		PT Garuda Tbk	Audited 2013		248.823	243.856	4.967	13.208	3.226	10.111	3.281	27.588	4.241	10.220		19.221
53		PT Garuda Tbk	Audited 2013		150.889	156.186	(5.297)	4.321	4.321	1.204.660	-	10.400	835	20.650		8.040
54		PT Garuda Tbk	Audited 2013		105.278	145.888	(40.610)	14.209	6.274	27.440	21.381	46.287	25.312	40.628		40.628
55		PT Garuda Tbk	Audited 2005		31.718	31.244	474	1.311	294	17.070	15.431	25.027	407	122.125		122.125
56		PT Garuda Tbk	Audited 2013		2.351.874	1.975.859	376.015	71.117	8.771	489.003	20.141	430.581	104.004	241.109		235.588
57		PT Garuda Tbk	Unaudited 2013		20.775	45.538	(24.763)	17.712	2.512	145.933	10.141	10.241	2.633	145.760		145.760
58		PT Garuda Tbk	Unaudited 2013		484.088	454.296	29.792	1.067	1.023	(2.893)	3.580	55.414	10.561	28.212		28.212

DAFTAR 13.A

LAMPIRAN KEUANGAN PERUSAHAAN TAHUN 2013 (AMOUNT)

NO	SEKTOR	BISNIS	STATUS LUPUTAN	ASAL USHAK	PONDASIAN USAHA	HPP - BEBAN USAHA	LABA USAHA	PENDAPATY LAIN LAIN	BEBAN LAH LAIN	EBIT	BERKAMBUK	LABA SERTAFAK	PAJAK	LABA RUGI TARIK BERJALAN	PERDAPTAM KONTREHENSIF	LABA RUGI KONTREHENSIF
					1	2	3 = 11-2	4	5	6 = 11-4-5	7	8 = 11-3	9	10 = 8-9	11	12 = 11-11
60		PT Kencana	Januari 2013	Karya Sempurna	140.012	210.002	81.000	17.811	14.222	148.002	1.055	207.051	116.582	151.121	17.802	131.112
61		PT Sinar Gati Indah	Agustus 2013		210.000	210.000	125.500	67	25.558	180.700	35.018	245.681	0,000	200.660		180.660
62		PT Sinar Gati Indah	Agustus 2013		1.337.488	1.339.888	837.300	131	1.208	150.070	15.018	1.193.051	0,000	50.220		150.220
63		PT Sinar Gati Indah	Agustus 2013		4.248.076	4.255.822	2.291.727	14.482	1.042.881	2.957.768	30.079	2.917.789	68.481	2.849.308		2.917.789
64		PT Sinar Gati Indah	Agustus 2013		1.053.882	1.050.740	750.527	175.351	276.380	777.499	73.043	204.451	201.771	52.683		52.683
65		PT Sinar Gati Indah	Agustus 2013		66.990.000	67.000.000	27.040.000	630.000	21.140.000	40.000	22.545	2.193.000	6.810.000	31.700.000		30.400.000
66		PT Sinar Gati Indah	Agustus 2013		1.488.700	1.488.700	91.822	16.000	81.772	4.000	22.545	2.193.000	6.810.000	4.300		4.300
67		PT Sinar Gati Indah	Agustus 2013		2.098.074	1.881.725	178.349	25.201	42.801	151.672	31.787	115.112	44.795	5.337		6.104
68		PT Sinar Gati Indah	Agustus 2013		108.098	108.098	0,000	0,000	1.881	12.817	2.801	2.211	4.358		4.358	
69		PT Sinar Gati Indah	Agustus 2013		6.348	6.891	0,000	58	1.461	483	1.079	1.747	1.747		1.747	
70		PT Sinar Gati Indah	Agustus 2013		216.406.881	220.811.881	26.483.874	1.240.812	49.090.812	210.733.812	50.148.565	124.231.118	49.543.063	72.455.947		122.877.467
71		PT Sinar Gati Indah	Agustus 2013		1.800.000	1.100.000	710.000	17.000	87.000	101.000	20.000	74.000	124.000	45.000		45.000
72		PT Sinar Gati Indah	Agustus 2013		6.116.088	4.793.008	1.300.000	3.122.000	97.454	2.511.000	16.000	2.547.000	348.347	2.011.253		2.011.253
73		PT Sinar Gati Indah	Agustus 2013		5.120.875	3.146.789	1.974.086	150.551	20.958	2.159.800	28.000	2.187.800	378.800	1.809.000		1.809.000
74		PT Sinar Gati Indah	Agustus 2013		1.897.851	1.110.000	787.289	31.284	157.571	1.120.000	52.800	1.172.800	193.486	979.314		979.314
75		PT Sinar Gati Indah	Agustus 2013		3.095.000	2.370.000	625.000	7.521	21.816	3.000.000	30.000	3.030.000	193.486	2.836.514		2.836.514
76		PT Sinar Gati Indah	Agustus 2013		4.205.916	2.943.104	1.262.912	28.744	1.121.2	4.000.000	201.139	3.798.861	532.131	3.266.730		3.266.730
77		PT Sinar Gati Indah	Agustus 2013		6.800.972	7.540.000	1.000.112	34.277	37.386	1.000.000	201.139	3.798.861	532.131	3.266.730		3.266.730
78		PT Sinar Gati Indah	Agustus 2013		66.785	68.887	0,000	0,000	5.000	1.000	1.000	1.000	1.000	0,000		0,000
79		PT Sinar Gati Indah	Agustus 2013		880.720	818.638	72.000	1.177	3.324	84.374	99.200	14.800	69.400	14.800		69.400
80		PT Sinar Gati Indah	Agustus 2013		1.215.850	2.212.000	991.200	49.000	1.177	1.177	1.177	1.177	1.177	0,000		0,000
81		PT Sinar Gati Indah	Agustus 2013		48.298.248	48.218.446	27.112	79.000	1.177	1.177	28.000	107.451	29.065	78.386		78.386
82		PT Sinar Gati Indah	Agustus 2013		2.684.314	2.831.176	1.146.862	8.188	25.228	1.627.314	21.000	1.648.314	29.175	1.619.139		1.619.139
83		PT Sinar Gati Indah	Agustus 2013		1.874.921	1.543.652	1.311.270	58.600	1.178	132.221	142.221	162.569	30.179	132.348		132.348
84		PT Sinar Gati Indah	Agustus 2013		141.276	116.677	24.599	102.224	132.034	48.684	106.569	1.548	1.548	48.684		48.684
85		PT Sinar Gati Indah	Agustus 2013		294.187	294.188	0,000	2.118	0,000	2.118	2.485	18.100	0,000	1.724		1.724
86		PT Sinar Gati Indah	Agustus 2013		8.854.155	8.935.405	811.251	152.427	248.842	8.072.802	10.418	315.277	415.277	400.000		400.000
87		PT Sinar Gati Indah	Agustus 2013		19.482	17.420	45	76	213	213	300	213	0,000	213		213
88		PT Sinar Gati Indah	Agustus 2013		11.655.844	10.580.458	1.075.386	150.208	141.988	1.000.000	21.782	736.220	448.701	287.519		287.519
89		PT Sinar Gati Indah	Agustus 2013		5.501.538	5.188.880	3.01.657	136.467	133.877	304.000	0,000	304.000	71.071	133.071		133.071
90		PT Sinar Gati Indah	Agustus 2013		12.145.682	10.920.200	1.215.482	93.888	108.000	1.100.000	0,000	1.100.000	202.019	288.202		288.202
91		PT Sinar Gati Indah	Agustus 2013		1.203.671	1.004.256	1.984.171	1.177	113.488	43.862	0,000	143.000	45.181	58.000		58.000

DAFTAR - B.4

LAPORAN KEUANGAN PEMERINTAH PISALAHUN 2013 - ANGGARAN 2013 - ANGGARAN

NO	SEKTOR	SUMBA	STATUS LAPORAN	WISYAWASTA	PEROLEHAN USAHA	HRP + BEBAY USAHA		LABA USHAH	PENGAPATAN LAIN-LAIN	BEBAN LAIN-LAIN	EBIT	BEKAS BUKU	LOKASI BEKAS PEJABAT	PAJAK	LABA BUKU PERJALAN	PINDAHTAN KOMPENSASI	LABA BUKU KOMPENSASI
						1	2										
82		PT Sunda Alipura	Angket 2013	8.046.121	5.752.427	1.351.140	151.841	3.201	21.000	141.841	32.613	100.241	37.551	27.288			72.755
83		PT Sunda Alipura	Angket 2013	8.046.121	1.144.224	3.528.210	2.3.544	185.248	61.000	124.248	32.613	170.860	303.374	236.272			68.272
84		PT Sunda Alipura	Angket 2013	8.046.121	5.333.345	11.944	254	6.613	601	7.214	32	6.913	2.728	4.185			2.728
85		PT Sunda Alipura	Angket 2013	8.046.121	38.75	38.114	661	2.823	98	2.921	32	2.889	2.013	843			843
86		PT Sunda Alipura	Angket 2013	8.046.121	105.257	4.357	4.357	1.286	2.071	1.385	2.413	15.243	10.013	5.230			5.230
87		PT Sunda Alipura	Angket 2013	8.046.121	34.348	34.348	3.12	2.388	104	2.492	1.093	1.400	1.013	387			387
88		PT Sunda Alipura	Angket 2013	8.046.121	106.005	34.348	3.12	2.388	104	2.492	1.093	1.400	1.013	387			387
89		PT Sunda Alipura	Angket 2013	8.046.121	106.005	34.348	3.12	2.388	104	2.492	1.093	1.400	1.013	387			387
90		PT Sunda Alipura	Angket 2013	8.046.121	106.005	34.348	3.12	2.388	104	2.492	1.093	1.400	1.013	387			387
91		PT Sunda Alipura	Angket 2013	8.046.121	106.005	34.348	3.12	2.388	104	2.492	1.093	1.400	1.013	387			387
92		PT Sunda Alipura	Angket 2013	8.046.121	106.005	34.348	3.12	2.388	104	2.492	1.093	1.400	1.013	387			387
93		PT Sunda Alipura	Angket 2013	8.046.121	106.005	34.348	3.12	2.388	104	2.492	1.093	1.400	1.013	387			387
94		PT Sunda Alipura	Angket 2013	8.046.121	106.005	34.348	3.12	2.388	104	2.492	1.093	1.400	1.013	387			387
95		PT Sunda Alipura	Angket 2013	8.046.121	106.005	34.348	3.12	2.388	104	2.492	1.093	1.400	1.013	387			387
96		PT Sunda Alipura	Angket 2013	8.046.121	106.005	34.348	3.12	2.388	104	2.492	1.093	1.400	1.013	387			387
97		PT Sunda Alipura	Angket 2013	8.046.121	106.005	34.348	3.12	2.388	104	2.492	1.093	1.400	1.013	387			387
98		PT Sunda Alipura	Angket 2013	8.046.121	106.005	34.348	3.12	2.388	104	2.492	1.093	1.400	1.013	387			387
99		PT Sunda Alipura	Angket 2013	8.046.121	106.005	34.348	3.12	2.388	104	2.492	1.093	1.400	1.013	387			387
100		PT Sunda Alipura	Angket 2013	8.046.121	106.005	34.348	3.12	2.388	104	2.492	1.093	1.400	1.013	387			387
101		PT Sunda Alipura	Angket 2013	8.046.121	106.005	34.348	3.12	2.388	104	2.492	1.093	1.400	1.013	387			387
102		PT Sunda Alipura	Angket 2013	8.046.121	106.005	34.348	3.12	2.388	104	2.492	1.093	1.400	1.013	387			387
103		PT Sunda Alipura	Angket 2013	8.046.121	106.005	34.348	3.12	2.388	104	2.492	1.093	1.400	1.013	387			387
104		PT Sunda Alipura	Angket 2013	8.046.121	106.005	34.348	3.12	2.388	104	2.492	1.093	1.400	1.013	387			387
105		PT Sunda Alipura	Angket 2013	8.046.121	106.005	34.348	3.12	2.388	104	2.492	1.093	1.400	1.013	387			387
106		PT Sunda Alipura	Angket 2013	8.046.121	106.005	34.348	3.12	2.388	104	2.492	1.093	1.400	1.013	387			387
107		PT Sunda Alipura	Angket 2013	8.046.121	106.005	34.348	3.12	2.388	104	2.492	1.093	1.400	1.013	387			387
108		PT Sunda Alipura	Angket 2013	8.046.121	106.005	34.348	3.12	2.388	104	2.492	1.093	1.400	1.013	387			387
109		PT Sunda Alipura	Angket 2013	8.046.121	106.005	34.348	3.12	2.388	104	2.492	1.093	1.400	1.013	387			387
110		PT Sunda Alipura	Angket 2013	8.046.121	106.005	34.348	3.12	2.388	104	2.492	1.093	1.400	1.013	387			387
111		PT Sunda Alipura	Angket 2013	8.046.121	106.005	34.348	3.12	2.388	104	2.492	1.093	1.400	1.013	387			387
112		PT Sunda Alipura	Angket 2013	8.046.121	106.005	34.348	3.12	2.388	104	2.492	1.093	1.400	1.013	387			387
113		PT Sunda Alipura	Angket 2013	8.046.121	106.005	34.348	3.12	2.388	104	2.492	1.093	1.400	1.013	387			387
114		PT Sunda Alipura	Angket 2013	8.046.121	106.005	34.348	3.12	2.388	104	2.492	1.093	1.400	1.013	387			387
115		PT Sunda Alipura	Angket 2013	8.046.121	106.005	34.348	3.12	2.388	104	2.492	1.093	1.400	1.013	387			387
116		PT Sunda Alipura	Angket 2013	8.046.121	106.005	34.348	3.12	2.388	104	2.492	1.093	1.400	1.013	387			387
117		PT Sunda Alipura	Angket 2013	8.046.121	106.005	34.348	3.12	2.388	104	2.492	1.093	1.400	1.013	387			387
118		PT Sunda Alipura	Angket 2013	8.046.121	106.005	34.348	3.12	2.388	104	2.492	1.093	1.400	1.013	387			387
119		PT Sunda Alipura	Angket 2013	8.046.121	106.005	34.348	3.12	2.388	104	2.492	1.093	1.400	1.013	387			387
120		PT Sunda Alipura	Angket 2013	8.046.121	106.005	34.348	3.12	2.388	104	2.492	1.093	1.400	1.013	387			387
121		PT Sunda Alipura	Angket 2013	8.046.121	106.005	34.348	3.12	2.388	104	2.492	1.093	1.400	1.013	387			387
122		PT Sunda Alipura	Angket 2013	8.046.121	106.005	34.348	3.12	2.388	104	2.492	1.093	1.400	1.013	387			387
123		PT Sunda Alipura	Angket 2013	8.046.121	106.005	34.348	3.12	2.388	104	2.492	1.093	1.400	1.013	387			387
124		PT Sunda Alipura	Angket 2013	8.046.121	106.005	34.348	3.12	2.388	104	2.492	1.093	1.400	1.013	387			387
125		PT Sunda Alipura	Angket 2013	8.046.121	106.005	34.348	3.12	2.388	104	2.492	1.093	1.400	1.013	387			387

DAFTAR 13.A

LAPORAN KEUANGAN PUMUKHITAH PUSATI LAPUR 2013 (AGREED)

NO	SKOP	SIKSA	STATUS LAPORAN	KESIMPULAN	REVISI/TAHAP UPTA	HPP + BEBAN USAHA	LABA USARA	PEMBAKARAN TANPA	BEBAN LAJUR	GMT	BEKAS BAGAS	LABA SEBELUM PAJAK	PAJAK	LABA RUGI TAHUN	PERUSAHAAN KOMERSIAL	LABA RUGI KOMERSIAL
14	25	26	27	28	29	30	31	32	33	34	35	36	37	38	39	40
14	PT Sakti	PT Sakti	Revisi	Revisi	1.074.571	3.375.382	2.336.878	58.000	2.336.878	2.336.878	2.336.878	201.200	201.200	201.200	11	201.200
15	PT Puncak Jaya	PT Puncak Jaya	Revisi	Revisi	3.570.171	101.004	3.570.171	101.004	3.570.171	3.570.171	3.570.171	36.554	36.554	36.554		36.554
16	PT Puncak Jaya	PT Puncak Jaya	Revisi	Revisi	451.271	1.481.182	1.030.491	28.421	1.030.491	1.030.491	1.030.491	165.318	165.318	165.318		165.318
17	PT Puncak Jaya	PT Puncak Jaya	Revisi	Revisi	434.355	1.481.182	1.047.827	28.421	1.047.827	1.047.827	1.047.827	22.778	22.778	22.778		22.778
18	PT Sakti	PT Sakti	Revisi	Revisi	3.717.771	301.880	3.415.891	24.402	3.415.891	3.415.891	3.415.891	34.735	34.735	34.735		34.735
19	PT Sakti	PT Sakti	Revisi	Revisi	3.016.141	751.300	2.264.841	24.400	2.264.841	2.264.841	2.264.841	171.631	171.631	171.631		171.631
20	PT Sakti	PT Sakti	Revisi	Revisi	1.000.000	1.802.511	802.511	85.500	802.511	802.511	802.511	27.511	27.511	27.511		27.511
21	PT Sakti	PT Sakti	Revisi	Revisi	160.181	418.023	257.842	1.346	257.842	257.842	257.842	14.023	14.023	14.023		14.023
22	PT Sakti	PT Sakti	Revisi	Revisi	808.291	221.226	587.065	52.522	587.065	587.065	587.065	13.066	13.066	13.066		13.066
23	PT Sakti	PT Sakti	Revisi	Revisi	215.923	187.288	28.635	187.288	28.635	28.635	28.635	28.635	28.635	28.635		28.635
24	PT Sakti	PT Sakti	Revisi	Revisi	128.123	201.127	73.004	22.211	73.004	73.004	73.004	30.002	30.002	30.002		30.002
25	PT Sakti	PT Sakti	Revisi	Revisi	302.000	3.601.100	3.299.100	301.150	3.299.100	3.299.100	3.299.100	51.963	51.963	51.963		51.963
26	PT Sakti	PT Sakti	Revisi	Revisi	10.254.000	7.631.430	2.622.570	4.201	2.622.570	2.622.570	2.622.570	1.717.070	1.717.070	1.717.070		1.717.070
27	PT Sakti	PT Sakti	Revisi	Revisi	2.172.000	3.658.807	1.486.807	33.316	1.486.807	1.486.807	1.486.807	238.814	238.814	238.814		238.814
28	PT Sakti	PT Sakti	Revisi	Revisi	631.301	27.000	604.301	7.442	604.301	604.301	604.301	32.200	32.200	32.200		32.200
29	PT Sakti	PT Sakti	Revisi	Revisi	51.021	24.520	26.501	2.975	26.501	26.501	26.501	15.000	15.000	15.000		15.000
30	PT Sakti	PT Sakti	Revisi	Revisi	1.378.395	234.420	1.143.975	50.903	1.143.975	1.143.975	1.143.975	230.863	230.863	230.863		230.863
31	PT Sakti	PT Sakti	Revisi	Revisi	1.383.321.301	3.542.135	2.161.186	6.201.033	1.038.151	3.201.033	3.201.033	55.301.001	55.301.001	55.301.001		55.301.001
32	PT Sakti	PT Sakti	Revisi	Revisi	1.383.321.301	3.542.135	2.161.186	6.201.033	1.038.151	3.201.033	3.201.033	55.301.001	55.301.001	55.301.001		55.301.001
33	PT Sakti	PT Sakti	Revisi	Revisi	1.383.321.301	3.542.135	2.161.186	6.201.033	1.038.151	3.201.033	3.201.033	55.301.001	55.301.001	55.301.001		55.301.001
34	PT Sakti	PT Sakti	Revisi	Revisi	1.383.321.301	3.542.135	2.161.186	6.201.033	1.038.151	3.201.033	3.201.033	55.301.001	55.301.001	55.301.001		55.301.001
35	PT Sakti	PT Sakti	Revisi	Revisi	1.383.321.301	3.542.135	2.161.186	6.201.033	1.038.151	3.201.033	3.201.033	55.301.001	55.301.001	55.301.001		55.301.001
36	PT Sakti	PT Sakti	Revisi	Revisi	1.383.321.301	3.542.135	2.161.186	6.201.033	1.038.151	3.201.033	3.201.033	55.301.001	55.301.001	55.301.001		55.301.001
37	PT Sakti	PT Sakti	Revisi	Revisi	1.383.321.301	3.542.135	2.161.186	6.201.033	1.038.151	3.201.033	3.201.033	55.301.001	55.301.001	55.301.001		55.301.001
38	PT Sakti	PT Sakti	Revisi	Revisi	1.383.321.301	3.542.135	2.161.186	6.201.033	1.038.151	3.201.033	3.201.033	55.301.001	55.301.001	55.301.001		55.301.001
39	PT Sakti	PT Sakti	Revisi	Revisi	1.383.321.301	3.542.135	2.161.186	6.201.033	1.038.151	3.201.033	3.201.033	55.301.001	55.301.001	55.301.001		55.301.001
40	PT Sakti	PT Sakti	Revisi	Revisi	1.383.321.301	3.542.135	2.161.186	6.201.033	1.038.151	3.201.033	3.201.033	55.301.001	55.301.001	55.301.001		55.301.001
41	PT Sakti	PT Sakti	Revisi	Revisi	1.383.321.301	3.542.135	2.161.186	6.201.033	1.038.151	3.201.033	3.201.033	55.301.001	55.301.001	55.301.001		55.301.001
42	PT Sakti	PT Sakti	Revisi	Revisi	1.383.321.301	3.542.135	2.161.186	6.201.033	1.038.151	3.201.033	3.201.033	55.301.001	55.301.001	55.301.001		55.301.001
43	PT Sakti	PT Sakti	Revisi	Revisi	1.383.321.301	3.542.135	2.161.186	6.201.033	1.038.151	3.201.033	3.201.033	55.301.001	55.301.001	55.301.001		55.301.001
44	PT Sakti	PT Sakti	Revisi	Revisi	1.383.321.301	3.542.135	2.161.186	6.201.033	1.038.151	3.201.033	3.201.033	55.301.001	55.301.001	55.301.001		55.301.001
45	PT Sakti	PT Sakti	Revisi	Revisi	1.383.321.301	3.542.135	2.161.186	6.201.033	1.038.151	3.201.033	3.201.033	55.301.001	55.301.001	55.301.001		55.301.001
46	PT Sakti	PT Sakti	Revisi	Revisi	1.383.321.301	3.542.135	2.161.186	6.201.033	1.038.151	3.201.033	3.201.033	55.301.001	55.301.001	55.301.001		55.301.001
47	PT Sakti	PT Sakti	Revisi	Revisi	1.383.321.301	3.542.135	2.161.186	6.201.033	1.038.151	3.201.033	3.201.033	55.301.001	55.301.001	55.301.001		55.301.001
48	PT Sakti	PT Sakti	Revisi	Revisi	1.383.321.301	3.542.135	2.161.186	6.201.033	1.038.151	3.201.033	3.201.033	55.301.001	55.301.001	55.301.001		55.301.001
49	PT Sakti	PT Sakti	Revisi	Revisi	1.383.321.301	3.542.135	2.161.186	6.201.033	1.038.151	3.201.033	3.201.033	55.301.001	55.301.001	55.301.001		55.301.001
50	PT Sakti	PT Sakti	Revisi	Revisi	1.383.321.301	3.542.135	2.161.186	6.201.033	1.038.151	3.201.033	3.201.033	55.301.001	55.301.001	55.301.001		55.301.001
51	PT Sakti	PT Sakti	Revisi	Revisi	1.383.321.301	3.542.135	2.161.186	6.201.033	1.038.151	3.201.033	3.201.033	55.301.001	55.301.001	55.301.001		55.301.001
52	PT Sakti	PT Sakti	Revisi	Revisi	1.383.321.301	3.542.135	2.161.186	6.201.033	1.038.151	3.201.033	3.201.033	55.301.001	55.301.001	55.301.001		55.301.001
53	PT Sakti	PT Sakti	Revisi	Revisi	1.383.321.301	3.542.135	2.161.186	6.201.033	1.038.151	3.201.033	3.201.033	55.301.001	55.301.001	55.301.001		55.301.001
54	PT Sakti	PT Sakti	Revisi	Revisi	1.383.321.301	3.542.135	2.161.186	6.201.033	1.038.151	3.201.033	3.201.033	55.301.001	55.301.001	55.301.001		55.301.001
55	PT Sakti	PT Sakti	Revisi	Revisi	1.383.321.301	3.542.135	2.161.186	6.201.033	1.038.151	3.201.033	3.201.033	55.301.001	55.301.001	55.301.001		55.301.001
56	PT Sakti	PT Sakti	Revisi	Revisi	1.383.321.301	3.542.135	2.161.186	6.201.033	1.038.151	3.201.033	3.201.033	55.301.001	55.301.001	55.301.001		55.301.001
57	PT Sakti	PT Sakti	Revisi	Revisi	1.383.321.301	3.542.135	2.161.186	6.201.033	1.038.151	3.201.033	3.201.033	55.301.001	55.301.001	55.301.001		55.301.001
58	PT Sakti	PT Sakti	Revisi	Revisi	1.383.321.301	3.542.135	2.161.186	6.201.033	1.038.151	3.201.033	3.201.033	55.301.001	55.301.001	55.301.001		55.301.001
59	PT Sakti	PT Sakti	Revisi	Revisi	1.383.321.301	3.542.135	2.161.186	6.201.033	1.038.151	3.201.033	3.201.033	55.301.001	55.301.001	55.301.001		55.301.001
60	PT Sakti	PT Sakti	Revisi	Revisi	1.383.321.301	3.542.135	2.161.186	6.201.033	1.038.151	3.201.033	3.201.033	55.301.001	55.301.001	55.301.001		55.301.001
61	PT Sakti	PT Sakti	Revisi	Revisi	1.383.321.301	3.542.135	2.161.186	6.201.033	1.038.151	3.201.033	3.201.033	55.301.001	55.301.001	55.301.001		55.301.001
62	PT Sakti	PT Sakti	Revisi	Revisi	1.383.321.301	3.542.135	2.161.186	6.201.033	1.038.151	3.201.033	3.201.033	55.301.001	55.301.001	55.301.001		55.301.001
63	PT Sakti	PT Sakti	Revisi	Revisi	1.383.321.301	3.542.135	2.161.186	6.201.033	1.038.151	3.201.033	3.201.033	55.301.001	55.301.001	55.301.001		55.301.001
64	PT Sakti	PT Sakti	Revisi	Revisi	1.383.321.301	3.542.135	2.161.186	6.201.033	1.038.151	3.201.033	3.201.033	55.301.001	55.301.001	55.301.001		55.301.001
65	PT Sakti	PT Sakti	Revisi	Revisi	1.383.321.301	3.542.135	2.161.186	6.201.033	1.038.151	3.201.033	3.201.033	55.301.001	55.301.001	55.301.001		55.301.001
66	PT Sakti	PT Sakti	Revisi	Revisi	1.383.321.301	3.542.135	2.161.186	6.201.033	1.038.151	3.201.033	3.201.033	55.301.001	55.301.001	55.301.001		55.301.001
67	PT Sakti	PT														

IKHTISAR PERUSAHAAN NEGARA DAN PENYERTAAN MODAL NEGARA PADA BUMN PER 31 DESEMBER 2013

NO	SEKTOR	BUMN	STATUS LAPORAN	KESEHATAN	ASET LANCAR	ASET TIDAK LANCAR	ASET LAIN	TOTAL ASET	LIABILITAS JANGKA PENDEK	LIABILITAS JANGKA PANJANG	TOTAL LIABILITAS	MODAL SARJAN	TAMBAHAN MODAL DISETOR	BPYBDS	EKUITAS LAIN	SALDO LABA	EKUITAS YANG DIATRIBUSIKAN KEPADA PEMILIK EKUITAS	KEPENTINGAN NON PENDANAJI	JUMLAH EKUITAS	% SAHAM NEGARA	KEPENTINGAN NEGARA	(Rp. Juta)
1	Pekelangan	PT Perkebunan Nusantara I	Audited 2013	A	1.154,721	1.154,721		1.316,356	555,850	1.087,054	1.352,904	135,951			70,177	22,921	279,292	243	279,292	100%	17=13+16	279,049
2		PT Perkebunan Nusantara II	Audited 2013	BB	920,744	2.400,722		3.321,466	1.399,010	3.128,671	3.270,691	327,669			135,479	(272,776)	190,089	1,486	191,795	100%		190,309
3		PT Perkebunan Nusantara III	Audited 2013	AA	2.126,448	8.889,720		11,016,169	1,787,947	4,423,514	6,211,461	3,321,988			(25,917)	1,511,955	4,807,246	(2,238)	4,805,008	100%		4,807,246
4		PT Perkebunan Nusantara IV	Audited 2013	AA	1.729,621	9.294,029		9,953,550	1,997,194	3,672,717	5,324,351	2,942,131			456,262	1,450,419	4,392,535	246,964	4,639,499	100%		4,392,535
5		PT Perkebunan Nusantara V	Audited 2013	AA	1,055,888	3,013,345	176,559	5,199,592	1,285,447	2,011,976	3,296,423	1,313,522			8,889	130,395	1,899,969	...	950,914	100%		950,914
6		PT Perkebunan Nusantara VI	Audited 2013	AA	2,751,892	5,738,626		8,490,518	1,458,497	134,462	1,592,960	1,458,497			6,889	277,621	920,914	641	920,914	100%		920,914
7		PT Perkebunan Nusantara VII	Audited 2013	AA	2,758,826	5,738,626		8,490,518	1,458,497	134,462	1,592,960	1,458,497			6,889	277,621	920,914	641	920,914	100%		920,914
8		PT Perkebunan Nusantara VIII	Audited 2013	AA	688,024	2,758,826	31,842	3,449,344	653,880	4,157,052	6,149,572	697,527			6,889	172,856	1,913,302	833	1,913,302	100%		1,913,302
9		PT Perkebunan Nusantara IX	Audited 2013	AA	1,212,923	1,560,071		2,773,044	653,880	2,169,572	2,823,452	697,527			6,889	172,856	1,913,302	833	1,913,302	100%		1,913,302
10		PT Perkebunan Nusantara X	Audited 2013	AA	1,542,941	2,245,560		3,788,501	1,067,810	1,228,952	2,316,763	870,395			25,927	570,284	1,458,807	4,633	1,471,638	100%		1,471,638
11		PT Perkebunan Nusantara XI	Audited 2013	AA	1,751,121	1,234,197		2,985,318	1,867,063	377,620	2,646,683	518,841			217,715	202,148	720,933	5	720,938	100%		720,938
12		PT Perkebunan Nusantara XII	Audited 2013	AA	469,060	1,519,154		1,988,214	466,981	586,575	1,052,955	572,276			242,693	140,272	920,913	4,346	925,259	100%		920,913
13		PT Perkebunan Nusantara XIII	Audited 2013	BBB	1,013,025	3,952,291	37,110	5,002,426	1,957,472	1,686,633	3,644,105	1,028,238			30,591	(884,009)	(598,418)	84,861	1,358,221	100%		1,273,459
14		PT Perkebunan Nusantara XIV	Audited 2013	B	456,284	6,557,769		1,092,462	538,520	1,151,960	1,690,480	235,001			30,591	818,390	1,270,815	274,356	1,545,171	100%		1,270,815
15		PT Rajawali Nusantara Indonesia	Audited 2013	BBB	3,758,187	3,566,379	56,587	7,381,153	2,892,719	5,835,981	352,425					1,336,148	2,036,148	(6,142)	2,030,006	100%		2,036,148
16	Kebun	Perum Pribumi	Audited 2013	Sihat AA (83,50)	1,709,444	797,115		2,505,559	337,921	137,853	475,552	700,000			11,183	(295,165)	182,353		182,353	100%		182,353
17		PT Inbumi I	Audited 2013	Sihat A (65,44)	186,392	174,384		360,776	80,092	98,292	178,323	450,339	16,001			81,488	108,379		108,379	100%		108,379
18		PT Inbumi II	Audited 2013	Sihat A (71,50)	38,177	194,443	12,887	245,507	39,929	104,898	136,927	183,083	6,795						103,653	100%		103,653
19		PT Inbumi III	Audited 2013	Kip Sihat BBB (62,18)	21,589	93,546		115,144	5,810	5,680	11,491	394,120	2,302		103	(222,871)	103,653		103,653	100%		103,653
20		PT Inbumi IV	Audited 2013	Sihat A (67,5)	46,234	14,675	9,309	70,217	5,680	3,186	8,866	92,253			9,915	40,817	61,351		61,351	100%		61,351
21		PT Inbumi V	Audited 2013	Sihat A (72,0)	30,945	138,022	12	168,979	128,036	2,040	130,079	132,659	44,860,357			1	(138,620)	38,900	38,900	100%		38,900
22	Pekelangan	PT Perkebunan Nusantara	Audited 2013	Sihat A (76,30)	26,133	191,584	103,885	322,601	13,218	141,443	154,661	121,140			1,993	44,508	167,540		167,540	100%		167,540
23		Perum Perkebunan Indonesia	Audited 2013	Sihat AAA (97,6)	90,069	40,385	1,577	122,611	18,894	37,419	56,312	41,434				24,865	68,298		68,298	100%		68,298
24	Pemungut Perikanan	Reca-Balang	Audited 2013		21,569,185	3,398,795	924,644	25,892,624	20,841,100	58,778	20,899,878	6,847,136			875,251	(2,638,644)	4,885,743	6,003	4,891,746	100%		4,891,746
25		PT Seng Hing San	Audited 2013		1,398,000	20,423		1,418,423	1,398,000	1,398,000	1,398,000				140,098	(785,205)	(511,108)		(511,108)	100%		(511,108)
26		PT Perai	Audited 2013	Kurusi Sihat (89,42)	675,947	332,056	4,401	1,012,404	1,053,242	123,015	1,176,256	97,315	35,952		2,499	(295,571)	(163,609)	21	(163,609)	100%		(163,609)

DAFTAR 19.B

LAPORAN KEUANGAN PEMERINTAH PUSAT TAHUN 2013 (AUDITED)

NO	SEKTOR	BUMN	STATUS LAPORAN	KESEHATAN	ASET LANGKAR	ASET TIDAK LANGKAR	ASET LAIN	TOTAL ASSET	LIABILITAS LANGKAR PERDEK	LIABILITAS LANGKAR PANJANG	TOTAL LIABILITAS	MODAL SAHAM	TAMBAHAN DISETOR	BPP/PS	EKUITAS LAIN	SALDO LABA	EKUITAS YANG DIATRIBUSIKAN KEPADA PEMILIK ENITAS	KEPENTINGAN RUMAH PENGORBALI	JUMLAH EKUITAS	% SAHAM NEGARA	KEPENTINGAN NEGARA	
27	Ropak	PT Ropak Indonesia	Audited 2013	Sakit AA (80,45)	42.615.552	22.188.882	-	64.805.234	21.144.322	17.745.850	38.490.352	12.989.968	-	-	(179.138)	12.420.074	25.140.843	174.059	25.140.843	100%	25.140.843	
28	Jasa Pengisian	Perum Jasa Tirta I	Audited 2013	Sakit AAA (95,80)	269.519	53.331	444	363.233	56.916	10.945	67.921	15.000	10.701	-	-	263.672	295.373	-	295.373	100%	295.373	
29		Perum Jasa Tirta II	Audited 2013	Sakit AA (91,85)	377.639	308.526	-	686.466	106.007	50.637	156.644	164.548	-	-	-	287.945	529.822	529.822	-	529.822	100%	529.822
30	Pertambangan	PT Antam Tbk	Audited 2013	7.890.437	14.984.080	14.984.080	-	21.895.117	3.855.512	5.716.118	9.071.630	953.846	29.705	-	-	54.995	11.754.916	12.933.462	26	12.933.488	65%	8.315.750
31		PT Timah Tbk	Audited 2013	5.990.684	2.922.930	2.922.930	-	7.883.294	2.438.550	551.594	2.991.184	251.051	120.792	-	-	48.253	4.471.302	4.491.098	112	4.491.110	65%	3.179.799
32		PT Bukit Asam Tbk	Audited 2013	6.479.783	5.197.372	5.197.372	-	11.677.156	2.880.586	1.894.630	4.176.598	1.521.066	30.486	-	-	(1.838.576)	8.059.505	7.437.381	114.188	7.551.569	68,91%	5.125.099
33		PT Industri Asah Aluminium (INALUM)	Unaudited 2013	7.438.301	4.892.808	11.849	-	12.441.058	211.627	214.115	428.038	11.919.832	-	-	-	496.338	11.715.020	-	11.715.020	100%	11.715.020	
34	Energi	PT Perennia	Audited 2013	294.319.694	307.103.535	-	-	601.423.229	200.468.271	192.236.615	392.686.895	83.990.897	46.208	-	-	2.745.945	123.912.813	209.807.717	927.327	210.735.044	100%	209.807.717
35		PT Penebangan Gas Negara Tbk	Audited 2013	21.702.854	31.479.868	-	-	53.182.740	10.597.003	9.143.573	19.940.576	2.424.151	2.792.100	-	-	284.041	25.555.641	31.093.833	2.216.231	33.247.164	56,97%	17.675.474
36		PT Energi Manajemen Indonesia	Audited 2013	8.289	42.188	-	-	54.110	39.823	1.976	41.849	15.955	0	-	-	33.089	(38.380)	12.261	-	12.261	100%	12.261
37		PT Baran Teknologi	Unaudited 2013	Kurang Sehat B6	22.286	4.395	5.464	32.227	19.653	7.939	27.602	27.200	-	-	-	(22.576)	4.624	-	4.624	100%	4.624	
38	Industri semen	PT Semen Indonesia Tbk	Audited 2013	9.932.110	20.620.744	-	-	30.552.844	5.297.631	3.691.278	8.988.908	593.150	1.455.258	-	-	390.272	18.489.911	20.982.643	92.133	21.093.975	51,01%	10.651.262
39		PT Semen Baturaja	Audited 2013	2.108.841	804.775	-	-	2.711.418	183.631	50.828	244.460	883.768	1.034.032	-	-	448.137	2.466.857	2.466.857	-	2.466.857	76,24%	1.860.806
40		PT Semen Kujang	Audited 2013	20.082	598.473	-	-	616.556	19.644	613.937	133.713	-	-	-	-	(150.799)	(17.026)	-	(17.026)	61,48%	(10.468)	
41	Industri Pertambangan	PT Diponegoro Indonesia	Audited 2013	6.383.080	1.740.550	-	-	8.123.630	4.931.934	1.390.232	6.072.166	5.694.718	749.745	-	-	1.262.186	(5.115.206)	2.501.443	-	2.501.443	100,00%	2.501.443
42		PT PAL Indonesia	Audited 2013	2.644.335	1.666.544	-	-	4.310.879	1.735.542	3.039.055	4.814.598	2.395.851	-	-	-	23.927	(2.912.863)	(503.675)	(43)	(503.675)	100%	(503.675)
43		PT Pradja	Audited 2013	2.899.279	229.048	-	-	2.928.327	1.867.199	293.483	2.160.681	70.000	-	-	-	2.468	97.604	787.644	2	787.644	100%	787.644
44		PT Dharma	Audited 2013	599.056	517.191	-	-	1.115.248	571.614	98.456	669.069	290.000	6.398	-	-	56.341	134.440	447.178	-	447.178	100%	447.178
45	Ind. Baja, Manufaktur, & Rakyasa Rinc. Bangun	PT Krakatau Steel Tbk	Audited 2013	13.498.624	15.151.646	-	-	29.003.274	13.872.674	2.397.426	16.180.300	7.687.590	1.130.965	-	-	2.165.040	1.395.519	12.580.023	243.451	12.823.474	80%	10.064.018
46		PT INKA	Audited 2013	946.279	500.269	-	-	1.106.547	803.274	68.444	871.968	251.843	-	-	-	295.367	(318.962)	228.231	6.648	234.879	100%	228.231
47		PT Bara Indonesia	Audited 2013	613.803	209.263	-	-	823.066	605.380	189.137	779.417	128.703	15.000	-	-	129.370	(106.717)	163.656	-	163.656	100%	163.656
48		PT Bara Sema Indo	Audited 2013	148.745	61.210	-	-	253.660	304.075	19.263	322.228	265.113	-	-	-	59.319	(419.060)	(89.466)	-	(89.466)	100%	(89.466)
49	Industri Dok dan Perkapalan	PT Dok dan Kapal Bahari	Audited 2013	1.022.977	622.089	-	-	1.644.794	3.468.728	31.475	3.488.203	76.600	85	-	-	(1.900.103)	(1.853.418)	(1.853.418)	-	(1.853.418)	98%	(1.853.418)
50		PT Dok dan Perkapalan Surabaya	Unaudited 2013	254.220	172.464	2.072	-	428.756	648.226	86.692	736.888	40.535	-	-	-	39.058	(387.725)	(308.120)	-	(308.120)	100%	(308.120)
51		PT Industri Kapal Indonesia	Audited 2013	163.866	178.026	-	-	479.928	63.441	291.710	376.151	256.894	-	-	-	336	(102.254)	154.775	-	154.775	100%	154.775
52	Aneka Industri	PT Industri Sandang Nusantara	Audited 2013	17.987	630.443	-	-	647.810	281.121	64.998	346.980	196.470	-	-	-	403.333	(300.872)	(301.490)	-	(301.490)	100%	(301.490)
53		PT Barom	Audited 2013	218.465	248.473	-	-	467.210	172.682	3.840	176.492	300.000	-	-	-	(9.222)	290.778	-	290.778	100%	290.778	
54		PT Promisna	Audited 2013	49.781	43.096	-	-	93.477	80.913	10.799	91.652	13.000	171	-	-	38.281	(48.577)	1.825	-	1.825	53%	963
55		PT Iqas	Audited 2013	88.118	178.539	-	-	265.680	560.382	133.281	693.653	47.007	94.593	-	-	(659.554)	(477.984)	(477.984)	-	(477.984)	100%	(477.984)

DAFTAR 19.B

LAPORAN KEUANGAN PEMERINTAH PUSAT TAHUN 2013 (AUDITED)

No	REKOR	EMVY	STATUS LAPORAN	KEREHATAN	ASET LANCAR	ASET TIDAK LANCAR	ASET LAIN	TOTAL ASET	LIABILITAS JANGKA PENDEK	LIABILITAS JANGKA PANJANG	TOTAL LIABILITAS	MODAL SHARAH	TAMBAHAN MODAL DIBETOR	BPPYDS	EKUITAS LAIN	EKUITAS YANG DISTRIBUSIKAN KEPADA PEMILIK EKUITAS	KEPENTINGAN NON PENGENDALI	JUMLAH EKUITAS	% SAHAM NEGARA	KEPENTINGAN NEGARA
1	PT. BANK MANDIRI (Persero) Tbk	12,566	143,335	4,803	161,064	100,597	130,795	231,482	15,000	85,388	70,388	1,187,188	1,486,702	9,104	1,495,806	100%	100%	1,486,702	100%	(70,388)
2	PT. BANK MANDIRI (Persero) Tbk	1,483,325	1,243,562	2,726,777	688,085	566,896	1,254,981	383,673	15,598	29,890	148	1,187,188	1,486,702	9,104	1,495,806	100%	100%	1,486,702	100%	(70,388)
3	PT. BANK MANDIRI (Persero) Tbk	89,264	2,584	10,365	82,683	2,584	85,267	14,400	78,862	121,108	148	1,187,188	1,486,702	9,104	1,495,806	100%	100%	1,486,702	100%	(70,388)
4	PT. BANK MANDIRI (Persero) Tbk	558,557	53,818	6,533	618,809	13,295	497,600	43,203	506	497	148	1,187,188	1,486,702	9,104	1,495,806	100%	100%	1,486,702	100%	(70,388)
5	PT. BANK MANDIRI (Persero) Tbk	49,242	1,075,064	44,711	1,169,417	874,274	1,013,705	1,889,579	415,073	1,976	506	1,187,188	1,486,702	9,104	1,495,806	100%	100%	1,486,702	100%	(70,388)
6	PT. BANK MANDIRI (Persero) Tbk	74,358	175,985	253,840	503,561	141,812	1,078,374	798,994	1,976	506	148	1,187,188	1,486,702	9,104	1,495,806	100%	100%	1,486,702	100%	(70,388)
7	PT. BANK MANDIRI (Persero) Tbk	846,338	175,985	253,840	1,294,511	670,933	32,815	703,777	398,927	75,100	203,344	1,187,188	1,486,702	9,104	1,495,806	100%	100%	1,486,702	100%	(70,388)
8	PT. BANK MANDIRI (Persero) Tbk	1,810,015	66,142	2,471,940	2,703,020	101,492	439,098	48,371	398,937	48,371	439,098	1,187,188	1,486,702	9,104	1,495,806	100%	100%	1,486,702	100%	(70,388)
9	PT. BANK MANDIRI (Persero) Tbk	1,542,001	1,160,168	1,580,070	30,404	1,472,625	1,065,016	74,846	43,010	10,406	53,616	1,187,188	1,486,702	9,104	1,495,806	100%	100%	1,486,702	100%	(70,388)
10	PT. BANK MANDIRI (Persero) Tbk	30,075,000	94,876,000	127,951,000	28,437,000	22,080,000	50,527,000	1,360,488	1,277,435	103,058	1,380,493	1,187,188	1,486,702	9,104	1,495,806	100%	100%	1,486,702	100%	(70,388)
11	PT. BANK MANDIRI (Persero) Tbk	1,638,138	163,817	1,822,663	1,277,435	103,058	1,380,493	1,277,435	103,058	103,058	1,380,493	1,187,188	1,486,702	9,104	1,495,806	100%	100%	1,486,702	100%	(70,388)
12	PT. BANK MANDIRI (Persero) Tbk	1,284,351	158,070	30,404	1,472,625	1,065,016	74,846	43,010	10,406	53,616	1,187,188	1,486,702	9,104	1,495,806	100%	100%	1,486,702	100%	(70,388)	
13	PT. BANK MANDIRI (Persero) Tbk	55,536	1,577	28,143	59,488	43,010	10,406	53,616	11,295	35	11,295	1,187,188	1,486,702	9,104	1,495,806	100%	100%	1,486,702	100%	(70,388)
14	PT. BANK MANDIRI (Persero) Tbk	84,837,180	502,544,078	587,382,158	88,315,046	374,330,595	467,646,611	46,186,182	46,186,182	1,239,409	40,186,182	1,187,188	1,486,702	9,104	1,495,806	100%	100%	1,486,702	100%	(70,388)
15	PT. BANK MANDIRI (Persero) Tbk	1,274,054	3,305,444	4,579,297	611,897	1,178,939	1,788,936	511,890	1,250,242	488,246	2,790,381	1,187,188	1,486,702	9,104	1,495,806	100%	100%	1,486,702	100%	(70,388)
16	PT. BANK MANDIRI (Persero) Tbk	2,580,611	12,397,545	119,553	15,087,749	3,638,334	1,418,350	1,444,029	3,638,334	1,418,350	1,444,029	1,187,188	1,486,702	9,104	1,495,806	100%	100%	1,486,702	100%	(70,388)
17	PT. BANK MANDIRI (Persero) Tbk	3,446,028	6,838,378	10,282,403	2,428,927	1,708,308	4,137,810	1,018,953	4,137,810	1,018,953	4,137,810	1,187,188	1,486,702	9,104	1,495,806	100%	100%	1,486,702	100%	(70,388)
18	PT. BANK MANDIRI (Persero) Tbk	915,151	2,722,824	0	3,637,966	577,711	468,771	894,482	577,711	468,771	894,482	1,187,188	1,486,702	9,104	1,495,806	100%	100%	1,486,702	100%	(70,388)
19	PT. BANK MANDIRI (Persero) Tbk	1,746,777	11,232,332	12,981,109	2,211,948	1,300,197	3,512,146	1,251,645	2,211,948	1,300,197	3,512,146	1,187,188	1,486,702	9,104	1,495,806	100%	100%	1,486,702	100%	(70,388)
20	PT. BANK MANDIRI (Persero) Tbk	2,481,772	10,661,151	224,866	13,377,810	891,325	358,821	1,251,645	891,325	358,821	1,251,645	1,187,188	1,486,702	9,104	1,495,806	100%	100%	1,486,702	100%	(70,388)
21	PT. BANK MANDIRI (Persero) Tbk	4,137,684	9,268,121	638,864	14,080,669	4,268,334	4,877,996	9,136,520	4,268,334	4,877,996	9,136,520	1,187,188	1,486,702	9,104	1,495,806	100%	100%	1,486,702	100%	(70,388)
22	PT. BANK MANDIRI (Persero) Tbk	25,804	19,714	3,010	46,528	106,662	181,794	231,769	106,662	181,794	231,769	1,187,188	1,486,702	9,104	1,495,806	100%	100%	1,486,702	100%	(70,388)
23	PT. BANK MANDIRI (Persero) Tbk	151,720	923,505	16,716	1,091,940	150,924	442,374	592,288	150,924	442,374	592,288	1,187,188	1,486,702	9,104	1,495,806	100%	100%	1,486,702	100%	(70,388)
24	PT. BANK MANDIRI (Persero) Tbk	289,485	2,388,760	0	2,678,665	2,749,798	7,801,135	1,854,558	2,749,798	7,801,135	1,854,558	1,187,188	1,486,702	9,104	1,495,806	100%	100%	1,486,702	100%	(70,388)
25	PT. BANK MANDIRI (Persero) Tbk	3,584,423	29,019,261	30,033,695	11,952,495	10,388,172	22,382,766	10,397,277	11,952,495	10,397,277	10,397,277	1,187,188	1,486,702	9,104	1,495,806	100%	100%	1,486,702	100%	(70,388)
26	PT. BANK MANDIRI (Persero) Tbk	1,816,816	1,816,816	1,816,816	3,633,632	1,816,816	3,633,632	1,816,816	1,816,816	1,816,816	1,816,816	1,187,188	1,486,702	9,104	1,495,806	100%	100%	1,486,702	100%	(70,388)
27	PT. BANK MANDIRI (Persero) Tbk	917,844	2,360,537	3,278,461	238,668	238,668	470,062	1,808,078	238,668	238,668	470,062	1,187,188	1,486,702	9,104	1,495,806	100%	100%	1,486,702	100%	(70,388)
28	PT. BANK MANDIRI (Persero) Tbk	55,029	555,343	235,471	848,844	247,779	208,521	455,000	247,779	208,521	455,000	1,187,188	1,486,702	9,104	1,495,806	100%	100%	1,486,702	100%	(70,388)
29	PT. BANK MANDIRI (Persero) Tbk	365,028	19,930	891	385,840	298,776	50,804	350,091	298,776	50,804	350,091	1,187,188	1,486,702	9,104	1,495,806	100%	100%	1,486,702	100%	(70,388)

DAFTAR 19.B

LAPORAN KEUANGAN PERINGKAT PUSAT TAHUN 2013 (AUDITED)

NO	SEKTOR	BUMI	STATUS LAPORAN	KESEHATAN	ASET LANCAR	ASET TIDAK LANCAR	ASET LAJIN	TOTAL ASSET	LIABILITAS JANGKA PENDEK	LIABILITAS JANGKA PANJANG	TOTAL LIABILITAS	MODAL SAHAM	TAMBAHAN MODAL DIBETOR	BPPDS	EKUITAS LAJIN	SALDO LABA	EKUITAS YANG DISTRIBUSIKAN KEPADA PEMILIK ENTIITAS	KEPENTINGAN NON PENGENDALI	JUMLAH EKUITAS	% SAHAM NEGARA	KEPERILIKAN NEGARA
11	11.1	PT. SIAI (83.00)	Audited 2013	8,059,467	556,414	65,081	9,720,962	6,541,957	1,630,842	8,172,459	180,132	50,004	1,307,301	1,539,229	9,224	1,539,229	1,539,229	9,224	1,548,463	51.00%	785,007
12	12.1	PT. SIAI (84.75)	Unaudited 2013	74,329	116,559	7,040	198,068	154,324	741	155,675	50,000	42,494	170	42,494	170	42,494	42,494	170	1,884,747	100%	1,011,748
13	13.1	PT. SIAI (85.50)	Audited 2013	11,991,386	514,084	12,415,669	1,654,309	8,776,133	1,654,309	10,430,922	484,244	482,337	1,037,220	1,883,821	926	1,883,821	1,883,821	926	1,884,747	51%	1,011,748
14	14.1	PT. SIAI (86.25)	Audited 2013	5,339,389	532,107	63,253	5,934,749	3,801,378	1,280,098	5,081,474	500,000	500,000	357,784	852,784	681	852,784	852,784	681	853,445	100%	852,784
15	15.1	PT. SIAI (87.00)	Audited 2013	4,523,031	452,031	71,743	4,997,805	2,058,059	2,939,746	3,968,004	613,957	713,746	419,125	2,548,883	277,986	2,548,883	2,548,883	277,986	3,276,959	65.15%	1,921,249
16	16.1	PT. SIAI (87.75)	Audited 2013	2,837,472	306,197	2,794	2,976,965	1,226,332	709,078	2,136,610	475,969	161,955	256,114	94,380	813,444	14,811	813,444	14,811	841,255	100%	876,444
17	17.1	PT. SIAI (88.50)	Audited 2013	861,125	280,004	2,910	1,144,039	481,380	378,481	861,050	161,955	32,311	99,845	284,711	5,668	284,711	284,711	5,668	290,279	100%	284,711
18	18.1	PT. SIAI (89.25)	Audited 2013	7,201,318	985,100	21,180	8,187,603	5,427,138	977,722	8,408,898	963,224	860,088	16,980	31,771	2,382,402	1,035	2,382,402	1,035	2,383,437	68%	1,670,033
19	19.1	PT. SIAI (90.00)	Audited 2013	23,120	23,120	2,462	25,582	15,894	7,688	18,688	3,171	21,985	1,957	1,957	1,957	1,957	1,957	1,957	21,985	100%	21,985
20	20.1	PT. SIAI (90.75)	Audited 2013	103,653	103,653	150	103,803	66,028	4,042	70,850	27,472	8,000	38,572	38,572	38,572	38,572	38,572	38,572	12,854	100.00%	12,854
21	21.1	PT. SIAI (91.50)	Audited 2013	55,388	15,384	221	71,033	39,568	18,784	59,343	8,000	10,000	525	12,660	12,660	12,660	12,660	12,660	30,854	100%	30,854
22	22.1	PT. SIAI (92.25)	Audited 2013	78,266	2,652	10,844	91,912	38,520	22,538	60,388	10,000	4,488	16,356	30,854	30,854	30,854	30,854	30,854	841,908	73.15%	689,006
23	23.1	PT. SIAI (93.00)	Audited 2013	703,134	681,314	1,385,031	2,929,833	1,500,540	443,123	363,945	111,968	85	40,973	15,092	96,065	56,065	56,065	56,065	242,956	60%	145,774
24	24.1	PT. SIAI (93.75)	Audited 2013	57,450	50,644	1,088,553	1,697,647	40,072	3,203	43,275	30,000	20,000	212,956	212,956	212,956	212,956	212,956	212,956	76,464	51.00%	39,006
25	25.1	PT. SIAI (94.50)	Audited 2013	54,453	37,485	1,271	286,231	40,072	3,203	43,275	25,853	15,473	50,601	50,601	50,601	50,601	50,601	50,601	48,350	100%	48,350
26	26.1	PT. SIAI (95.25)	Audited 2013	46,895	47,050	1,076	94,982	12,228	33,014	45,642	18,000	18,000	26,442	26,442	26,442	26,442	26,442	26,442	7,876	100%	7,876
27	27.1	PT. SIAI (96.00)	Audited 2013	89,276	14,531	103,807	207,614	21,917	20,064	95,980	11,000	11,000	3,149	7,826	7,826	7,826	7,826	7,826	267,878	100%	267,878
28	28.1	PT. SIAI (96.75)	Audited 2013	297,762	140,069	438,251	175,960	44,784	170,374	140,000	140,000	140,000	6,329	267,878	267,878	267,878	267,878	267,878	88,790,596	60.00%	52,451,542
29	29.1	PT. SIAI (97.50)	Audited 2013	353,854,532	379,245,720	2,084,037	739,089,782	60,516,151	937,792,015	644,309,156	11,666,667	17,315,192	1,158,500	87,419,237	1,371,366	1,371,366	1,371,366	1,371,366	183,373	96.75%	28,526,383
30	30.1	PT. SIAI (98.25)	Audited 2013	62,788,338	317,674,845	6,181,334	386,654,515	296,772,342	42,189,098	546,855,904	6,167,204	2,775,458	164,520	3,039,875	3,039,875	3,039,875	3,039,875	3,039,875	47,800,255	83.27%	47,800,255
31	31.1	PT. SIAI (99.00)	Audited 2013	94,310,484	3,200,182	131,169,200	131,169,200	92,047,382	27,564,985	119,612,977	5,282,427	2,025,784	4,326,008	4,326,008	4,326,008	4,326,008	4,326,008	4,326,008	11,558,253	80.14%	6,960,231
32	32.1	PT. SIAI (99.75)	Audited 2013	14,552,410	2,399,151	52,966	17,004,527	17,004,527	17,004,527	17,004,527	17,004,527	17,004,527	17,004,527	17,004,527	17,004,527	17,004,527	17,004,527	17,004,527	1,750,388	100%	1,750,388
33	33.1	PT. SIAI (100.00)	Audited 2013	382,005	91,465,881	2,032	91,849,918	288,725	8,251,533	8,560,258	200,000	200,000	1,160,614	959,459	959,459	959,459	959,459	959,459	6,348,882	100%	6,348,882
34	34.1	PT. SIAI (100.00)	Audited 2013	152,394,205	1,128,785	302,138	153,733,129	146,836,379	1,546,867	147,383,246	6,348,879	6,348,879	6,348,879	6,348,879	6,348,879	6,348,879	6,348,879	6,348,879	10,077,191	100%	10,077,191
35	35.1	PT. SIAI (100.00)	Audited 2013	136,632,726	314,066	8,441	135,955,233	5,191,489	120,686,559	126,878,042	100,000	100,000	11,974,636	10,072,605	4,988	10,072,605	10,072,605	4,988	9,151,660	100%	9,151,660
36	36.1	PT. SIAI (100.00)	Audited 2013	2,895,458	23,800	23,800	15,904,398	6,299,543	353,198	6,752,239	1,800,000	1,800,000	382,377	9,143,813	8,047	9,143,813	9,143,813	8,047	1,680,076	100%	1,680,076
37	37.1	PT. SIAI (100.00)	Audited 2013	7,447,240	462,520	173,011	8,082,771	5,751,068	643,007	6,348,075	423,000	423,000	943,768	1,074,148	3,928	1,074,148	1,074,148	3,928	1,684,537	100%	1,684,537
38	38.1	PT. SIAI (100.00)	Audited 2013	1,971,195	63,888	1,971,195	2,034,882	1,378,936	481,407	1,870,342	40,000	40,000	173,687	184,537	8	184,537	184,537	8	184,540	100%	184,540
39	39.1	PT. SIAI (100.00)	Audited 2013	114,955	9,223,987	114,955	9,223,987	2,888,143	2,888,143	2,888,143	2,888,143	2,888,143	41,052,232	5,933,183	32,251	5,933,183	5,933,183	32,251	6,235,444	100%	6,235,444

DAFTAR 20
Daftar BPYBDS pada BUMN
per 31 Desember 2013

**DAFTAR BPYBDS PADA BUMN
PER 31 DESEMBER 2013**

No.	BUMN	STATUS DATA	31 DESEMBER 2013	31 DESEMBER 2012
1	Perum DAMRI		59,718,900,000.00	31,844,050,000.00
2	Perum PPD		0.00	12,150,681,819.00
3	PT Kereta Api Indonesia		0.00	0.00
4	PT Perusahaan Listrik Negara		40,166,761,933,551.00	30,718,066,780,700
5	Perum Jasa Tirta I		0.00	0.00
6	PT Angkasa Pura I		2,978,613,945,862.06	2,793,108,893,422.36
7	PT Angkasa Pura II		2,332,609,302,906.41	313,027,372,227.51
8	Perum BULOG		675,250,887,482.00	675,250,887,482.00
9	PT Pelindo I		538,812,899,239.00	427,056,982,506.00
10	PT Pelindo III		0.00	0.00
11	PT Pelindo IV		199,952,304,000.00	0.00
12	PT Angkutan Sungai Danau dan Penyebrangan		481,891,840,059.00	896,740,136,947.00
13	Perum Percetakan Negara Republik Indonesia		0.00	0.00
14	Perum Prasarana Perikanan Samudra		0.00	34,501,090,440.00
15	PT Djakarta Lloyd		667,188,771,346.05	667,188,771,346.05
16	PT Pelayaran Nasional Indonesia		0.00	0.00
17	Perum Perumnas		0.00	0.00
18	PT Pos Indonesia		0.00	0.00
19	Perum produksi film Negara (PFN)		14,903,777,061.00	14,903,777,061.00
20	PT Pertamina		12,452,878,178.53	12,452,878,178.53
21	PT Geo Dipa Energi		2,006,135,598,753.75	1,979,664,199,753.75
Jumlah			50,134,293,038,439	38,575,956,501,883.20

DAFTAR 21
PMN pada Perusahaan Negara Dibawah
Pembinaan Kementerian Keuangan
Per 31 Desember 2013

LAPORAN KEUANGAN PEMERINTAH PUSAT TAHUN 2013 (AUDITED)

DAFTAR 21.A

PENDAPATAN, BEBAN, DAN LABA (RUGI) BERSIH
UNTUK PERIODE YANG BERAKHIR 31 DESEMBER 2013
PERUSAHAAN NEGARA/LEMBAGA DI BAWAH PEMBINAAN KEMENTERIAN KEUANGAN

NO	PERUSAHAAN NEGARA/LEMBAGA	SUMBER	STATUS	PENDAPATAN USAHA	HPP + BEBAN USAHA	LABA USAHA	PENDAPATAN LAIN-LAIN	BEBAN LAIN-LAIN	EBIT	BEBAN BUNGA	LABA SEBELUM PAJAK	PAJAK	LABA RUGI TAHUN BERJALAN	PENDAPATAN KOMPREHENSIF	LABA RUGI KOMPREHENSIF
1	LEMBAGA PEMBIAYAAN EKSPOR INDONESIA	Audited 2013		3.076.923	2.078.665	998.258	1.150	997.108	997.108		175.498		821.610	(43.850)	777.760
2	PT. SARANA MULTIGRIYA FINANSIAL	Audited 2013		536.793	348.480	188.313	873	189.186	189.186		44.447		144.739		144.739
3	PT. SARANA MULTI INFRASTRUKTUR	Audited 2013		424.105	167.991	256.114	10.011	262.860	262.860		55.671		207.189	28.383	235.573
4	PT PENJAMINAN INFRASTRUKTUR INDONESIA	Audited 2013		392.961	86.028	306.933	807	304.700	304.700		54.940		249.760	(17.437)	232.323
5	PT GEO DI PA ENERGI	Audited 2013		24.934	97.146	(72.212)	21.008	53.980	(105.183)		2.005		(107.188)		(107.188)

(dalam juta Rupiah)

LAPORAN KEUANGAN PEMERINTAH PUSAT TAHUN 2013 (AUDITED)

DAFTAR 21.B

IKHTISAR LAPORAN KEUANGAN PERUSAHAAN NEGARA
MERACA PER 31 DESEMBER 2013
PERUSAHAAN NEGARA/LEMBAGA DI BAWAH PEMBINAAN KEMENTERIAN KEUANGAN

No.	PERUSAHAAN NEGARA/LEMBAGA	SUMBER	ASSET LIAB. TOTAL ASST	LIABILITAS JANGKA PANJANG	TOTAL LIABILITAS	TAMBAHAN AKRUAL WISLUR	EQUITY	EQUITY SALDO AWAL	EQUITY YANG DISTRIBUSIKAN KEPADA PEMILIK EMPITAS	K. PLIKING/NEW MONEY PENGEMBALAN	Jumlah Ekuitas	% Saham Negara	Nett-worth
1	LEMBAGA PEMBIAYAAN EKSPOR INDONESIA	Audited 2013	45.439.158		38.178.823	6.231.508	8.201.388	2.018.986	8.201.388	14	6.286.253		8.258.138
2	P. SARANA MULTIGRIYA FINANSIAL	Audited 2013	1.044.889	3.241.300	4.286.189	2.700.000	2.700.000	780.000	2.700.000	2	2.700.000		2.700.000
3	PT. SARANA MULTI INFRASTRUKTUR	Audited 2013	1.088.800		2.248.000	4.000.000	4.000.000	442.000	4.000.000		4.515.000		4.515.000
4	PT. PENJAMINAN INFRASTRUKTUR INDONESIA	Audited 2013	3.136.400		46.412	6.500.000	5.079.600	568.510	5.079.600		5.147.500		5.147.500

DAFTAR 22
PMN pada Non BUMN
Per 31 Desember 2013

LAPORAN KEUANGAN PEMERINTAH PUSAT TAHUN 2013 (AUDITED)

DAFTAR 22

**PENYERTAAN MODAL PEMERINTAH PADA NON BUMN (MINORITAS)
PER 31 DESEMBER 2013**

No.	Nama Perusahaan	Sumber a)	% Saham Kepemilikan RI	Nilai Ekuitas	Kepemilikan Pemerintah Per 31	
1	PT Surabaya Indah Estate Rungkut (SIER)	Audited 2013	50.00%	336,068,674,425	168,034,337,213	
2	PT Jayakarta Indah Estate Pulogadung (JIEP)	Unaudited 2013	50.00%	254,775,227,000	127,387,613,500	
3	PT Asean Copper Product				-	
4	Asean Infrastructure Fund	Angka Realisasi PMN	25.52%		883,232,984,230	
Jumlah I					1,178,654,934,942	
No.	Nama Perusahaan	Sumber a)	Saham	% Saham Kepemilik	Jumlah Saham	Kepemilikan Pemerintah
1	PT Bank Bukopin	Audited 2013	A	0.06%	4,736,255	47,362,550,000
			B	13.00%	1,034,232,376	103,423,237,600
2	PT Rekayasa Industri (REKIND)	Unaudited 2013		4.97%	22,366	22,366,000,000
3	PT Freeport Indonesia	Unaudited 2013	Biasa	9.36%	21,300	25,962,570,000
4	PT Indosat, Tbk	Audited 2013	Seri B	14.29%	776,624,999	77,662,499,900
5	PT Socfindo	Audited 2013	Seri B		1	265,000
			Seri C		2,999	794,735,000
			Seri D		2,000	3,430,000,000
			Total	10.00%	42,250,000,000	
6	PT Prasadha pamonah Limbah Industri (PPLI)	Audited 2012		5.00%	50	14,367,783,750
7	PT Nindya Karya	Audited 2013		1.00%	59,500	59,500,000,000
8	PT Asean Bintulu Fertilizer	Audited 2012		13.00%	39,000	144,596,751,000
JUMLAH II					499,466,392,250	
JUMLAH I + II					1,678,121,327,192	

DAFTAR 23
PMN pada Organisasi/ Lembaga
Keuangan Internasional
per 31 Desember 2013

**PENYERTAAN MODAL PEMERINTAH
PADA ORGANISASI/LEMBAGA KEUANGAN INTERNASIONAL/REGIONAL
PER 31 DESEMBER 2013**

NO	LEMBAGA KEUANGAN INTERNASIONAL	TOTAL PENYERTAAN MODAL				Penyertaan yang masih Berbentuk Promissory Notes
		Mata Uang	USD	IDR ¹		
1	Asian Development Bank	SDR	256,266,242.17	394,649,756.67	4,810,385,884,102.32	
2	International Monetary Fund World Bank Group	SDR	2,079,300,000.00	3,202,119,920.70	39,030,639,713,412.30	26,550,675,238,720.50
3	International Bank for Reconstruction and Development	USD	135,553,029.69	135,553,029.69	1,652,255,878,891.41	
4	International Development Association	USD	16,114,990.97	16,114,990.97	196,425,624,909.51	5,173,139,667.81
5	International Finance Corporation	USD	29,384,013.04	30,093,863.04	366,814,096,594.56	
6	Multilateral Investment Guarantee Agency	USD	3,797,820.00	3,797,820.00	46,291,627,980.00	13,834,734,402.00
7	Islamic Development Bank Group	ID	124,260,000.00	191,360,275.74	2,332,490,400,994.86	
8	International Islamic Trade Finance Corporation	USD	2,060,000.00	2,060,000.00	25,109,340,000.00	
9	Islamic Corporation for Insurance of Investment and Export Credit	ID	125,140.32	192,715.97	2,349,014,929.80	
10	International Fund for Agricultural Development	USD	54,398,386.38	54,398,386.38	663,061,931,585.82	
11	Common Fund for Commodities	USD	1,336,882.72	1,336,882.72	16,295,263,459.00	3,758,757,160.15
12	The Islamic Corporation for the Development of the Private Sector (ICD)	USD	6,946,523.98	6,946,523.98	84,671,180,792.22	
13	Credit Guarantee and Investment Facility	USD	12,600,000.00	12,600,000.00	153,581,400,000.00	
	Jumlah total			4,051,224,165.86	49,380,371,357,651.80	26,573,441,869,950.50

A

DAFTAR 24
Ikhtisar Laporan Keuangan LPS
per 31 Desember 2013

LAPORAN KEUANGAN PEMERINTAH PUSAT TAHUN 2013 (AUDITED)

DAFTAR 24.A

**LEMBAGA PENJAMIN SIMPANAN
NERACA
PER 31 DESEMBER 2013**

(dalam ribuan Rupiah)

URAIAN	30 DESEMBER 2013	30 DESEMBER 2012
AKTIVA		
Kas dan Setara Kas	533,884,404.00	609,177,281.00
Investasi Surat Berharga	33,943,324,464.00	26,971,502,699.00
Piutang Premi Penjaminan	571,533	1,719,544.00
Piutang Investasi	504,336,077.00	390,261,604.00
Piutang Bank Dalam Likuidasi Bersih	0.00	2,975,000.00
Piutang Lain-Lain Bersih	2,739,194.00	3,020,529.00
Penyertaan Modal Sementara	8,011,841,000.00	6,762,361,000.00
Aktiva Tetap Bersih	115,553,965.00	116,881,725.00
Aktiva Lain-Lain	25,889,655.00	21,802,253.00
TOTAL AKTIVA	43,138,140,292.00	34,879,701,635.00
KEWAJIBAN		
Hutang Klaim Penjaminan	29,806,815.00	26,141,776.00
Cadangan Klaim Penjaminan	12,045,647,000.00	11,184,587,299.00
Cadangan Manfaat Karyawan	26,391,329.00	15,278,005.00
Hutang Pajak	149,514,799.00	129,359,106.00
Hutang Lain-Lain	33,702,621.00	33,745,078.00
TOTAL KEWAJIBAN	12,285,062,564.00	11,389,111,264.00
EKUITAS		
Modal Awal Pemerintah	4,000,000,000.00	4,000,000,000.00
Cadangan Tujuan	5,370,615,545.00	3,898,118,076.00
Cadangan Penjaminan	21,482,462,183.00	15,592,472,305.00
TOTAL EKUITAS	30,853,077,728.00	23,490,590,381.00
TOTAL KEWAJIBAN DAN EKUITAS	43,138,140,292.00	34,879,701,645.00

LEMBAGA PENJAMIN SIMPANAN
LAPORAN SURPLUS DEFISIT
PERIODE 1 JANUARI 2013 S.D 31 DESEMBER 2013

(dalam ribuan Rupiah)

Uraian	1 Januari 2013 - 30 Desember 2013	1 Januari 2012 - 31 Desember 2012
PENDAPATAN OPERASI		
Pendapatan Premi Penjaminan	7,006,456,335.00	6,201,380,301.00
Pendapatan Hasil Investasi	2,033,765,289.00	1,552,831,073.00
Pendapatan Kontribusi Kepesertaan	54,500.00	29,584.00
Pendapatan Denda	134,502.00	19,272.00
Pendapatan Pengembalian Klaim	9,182,507.00	25,458,317.00
TOTAL PENDAPATAN OPERASI	9,049,593,133.00	7,779,718,547.00
BIAYA OPERASI		
Biaya Klaim Penjaminan	40,984,652.00	8,673,939.00
Cadangan Klaim Penjaminan Direalisasi	(40,984,652.00)	(8,673,939.00)
Biaya terkait Dengan Resolusi Bank	9,408,500.00	4,003,447.00
Biaya Kenaikan (Penurunan) Cad. Klaim	902,044,352.00	491,291,384.00
Biaya Investasi	356,189,536.00	277,121,635.00
Biaya Umum dan Administrasi	279,876,669.00	195,970,635.00
TOTAL BIAYA OPERASI	1,547,519,057.00	968,387,101.00
SURPLUS (DEFISIT) OPERASI	7,502,074,076.00	6,811,331,446.00
Pendapatan dan Biaya Lain-Lain		
Pendapatan Lain-Lain	68,525,779.00	51,439,757.00
Biaya Lain-Lain	(13,695,985.00)	(10,402,972.00)
Total Pendapatan dan Biaya Lain-Lain	54,829,794.00	41,036,785.00
SURPLUS (DEFISIT) BERSIH SEBELUM PAJAK	7,556,903,870.00	6,852,368,231.00
Pajak Penghasilan Badan		
Biaya PPh Badan Kini	196,857,354.00	89,637,513.00
Biaya PPh Badan Tanggahan	(2,440,831.00)	(1,370,808.00)
Total Pajak Penghasilan Badan	194,416,523.00	88,266,705.00
SURPLUS (DEFISIT) BERSIH SETELAH PAJAK	7,362,487,347.00	6,764,101,526.00

BANK INDONESIA
NERACA
PER 31 DESEMBER 2013

(dalam jutaan Rupiah)

URAIAN	30 DESEMBER 2013	30 DESEMBER 2012
AKTIVA		
Emas	36,757,308	38,248,767
Uang Asing	11,802	11,842
Hak Tarik Khusus	33,060,049	26,254,734
Giro	135,179,177	55,434,566
Deposito	31,271,039	98,062,115
Surat Berharga	972,742,507	874,344,507
Surat Berharga Negara Republik Indonesia	117,066,701	108,430,258
Surat Berharga yang dibeli dengan Janji Jual Kembali	219,172	0
Tagihan Kepada Pemerintah	237,779,774	243,056,782
Tagihan Kepada Bank	2,315,341	3,225,921
Tagihan Kepada Lainnya	8,147,560	6,477,604
Penyertaan	850,343	675,212
Aktiva Lain-Lain	85,276,075	77,595,949
Penyisihan Aktiva	(12,001,395)	(12,292,109)
TOTAL AKTIVA	1,648,675,453	1,519,526,148
KEWAJIBAN		
Uang Asing Dalam Peredaran	500,030,818	439,730,814
Giro	384,377,182	345,491,704
Sertifikat Bank Indonesia	114,944,212	77,282,423
Sertifikat Bank Indonesia Syariah	4,712,000	3,455,000
Penempatan Berjangka	56,788,961	208,511,902
Penempatan Dana	111,099,310	69,024,266
Fasilitas Simpanan Bank Indonesia Syariah	16,267,400	15,582,200
Surat Berharga yang Dijual Dengan Janji Dibeli Kembali	68,785,840	99,591,644
Pinjaman dari Pemerintah	76,069	98,086
Pinjaman Luar Negeri	2,976,199	3,427,704
Alokasi Hak Tarik Khusus	37,174,934	29,520,637
Kewajiban Lain-Lain	72,075,687	61,341,300
TOTAL KEWAJIBAN	1,369,308,612	1,353,057,680
EKUITAS		
Modal	17,111,547	17,114,024
Cadangan Umum	22,924,506	17,145,069
Cadangan Tujuan	13,208,397	13,168,140
Keuntungan/Kerugian Belum Realisasi	188,715,296	113,221,542
Surplus (Defisit) Tahun Berjalan	37,407,095	5,819,693
TOTAL EKUITAS	279,366,841	166,468,468
TOTAL KEWAJIBAN DAN EKUITAS	1,648,675,453.00	1,519,526,148.00

BANK INDONESIA
LAPORAN SURPLUS DEFISIT
 PERIODE 1 JANUARI 2013 S.D 31 DESEMBER 2013

(dalam jutaan Rupiah)

Uraian	1 Januari 2013 - 30 Desember 2013	1 Januari 2012 - 31 Desember 2012
PENERIMAAN		
Pengelolaan Moneter		
Pengelolaan Devisa	26,724,597.00	24,697,913.00
Pengelolaan SSB Dalam Negeri	8,205,948.00	7,074,621.00
Pemberian Kredit dan Pembiayaan	272,203.00	289,421.00
Selisih Kurs Karena Transaksi Valuta Asing	33,568,134.00	7,416,842.00
Pengelolaan Sistem Pembayaran	244,982.00	241,272.00
Pengawasan Perbankan	258,179.00	26,264.00
Lainnya	1,839,385.00	289,262.00
JUMLAH PENERIMAAN	71,113,428.00	40,035,595.00
BEBAN		
Pengendalian Moneter		
Operasi Moneter	17,789,713.00	19,006,279.00
Pengelolaan Devisa	275,769.00	143,487.00
Pinjaman Luar Negeri	72,722.00	92,384.00
Lainnya	44,240.00	31,525.00
Jasa Giro Pemerintah	2,610,495.00	4,156,871.00
Penyelenggaraan Sistem Pembayaran		
Sistem Pembayaran Tunai	2,679,328.00	1,439,975.00
Sistem Pembayaran Non Tunai	29,772.00	24,427.00
Pengaturan dan Pengawasan Perbankan	198,459.00	183,002.00
Umum dan Lainnya		
SDM dan Logistik	5,169,213.00	5,726,167.00
Lainnya		1,135,248.00
JUMLAH BEBAN	28,869,711.00	31,939,365.00
SURPLUS (DEFISIT) SEBELUM PAJAK	42,197,491.00	8,096,230.00
PENERIMAAN (BEBAN) PAJAK PENGHASILAN	(4,790,396.00)	(2,276,537.00)
SURPLUS (DEFISIT) BERSIH SETELAH PAJAK	37,407,095.00	5,819,693.00

DAFTAR 25
Aset Tetap Pada K/L
per 31 Desember 2013

DAFTAR 25.A

LAPORAN KEUANGAN PEMERINTAH PUSAT TAHUN 2013 (AUDITED)

**TANAH PADA K/L DAN BUN
PER 31 DESEMBER 2013 DAN 31 DESEMBER 2012**

No.	BA	Kementerian Negara/Lembaga	(dalam Rpl)	
			31 Desember 2013 <i>Audited</i>	31 Desember 2012 <i>Audited</i>
1	001	MAJELIS PERMUSYAWARATAN RAKYAT	110,719,212,605	110,719,212,605
2	002	DEWAN PERWAKILAN RAKYAT	188,409,157,000	188,409,157,000
3	004	BADAN PEMERIKSA KEUANGAN	1,587,450,938,448	1,470,696,300,781
4	005	MAHKAMAH AGUNG	4,390,511,580,342	4,127,704,396,064
5	006	KEJAKSAAN AGUNG	3,268,411,741,320	3,239,921,239,706
6	007	SEKRETARIAT NEGARA	14,079,228,576,510	12,431,891,082,320
7	007	BLU SEKRETARIAT NEGARA	72,951,949,833,609	72,952,681,862,609
8	010	KEMENTERIAN DALAM NEGERI	2,255,323,523,625	2,257,117,021,625
9	011	KEMENTERIAN LUAR NEGERI	10,361,862,953,692	10,347,134,394,551
10	012	KEMENTERIAN PERTAHANAN	253,048,782,872,896	250,333,224,309,500
11	013	KEMENTERIAN HUKUM DAN HAK ASASI MANUSIA	12,362,113,598,258	11,715,655,610,505
12	015	KEMENTERIAN KEUANGAN	18,305,298,530,619	17,296,534,823,816
13	015	BLU KEMENTERIAN KEUANGAN	545,355,589,927	545,192,062,827
14	018	KEMENTERIAN PERTANIAN	10,484,012,519,457	8,526,991,615,703
15	018	BLU KEMENTERIAN PERTANIAN	647,183,099,926	647,183,099,926
16	019	KEMENTERIAN PERINDUSTRIAN	2,067,385,745,501	2,026,838,231,901
17	019	BLU KEMENTERIAN PERINDUSTRIAN	117,727,799,088	117,727,799,088

DAFTAR 25.A

LAPORAN KEUANGAN PEMERINTAH PUSAT TAHUN 2013 (AUDITED)

No.	BA	Kementerian Negara/Lembaga	31 Desember 2013 Audited	31 Desember 2012 Audited
18	020	KEMENTERIAN ENERGI DAN SUMBING DAYA MINERAL	3.041.833.333,179	2.996.270.993,579
19	022	KEMENTERIAN PERHUBUNGAN	57.388.535.363,980	50.201.701.857,731
20	022	BLU KEMENTERIAN PERHUBUNGAN	1.265.874.384,051	1.250.491.053,251
21	023	KEMENTERIAN PENDIDIKAN DAN KEBUDAYAAN	11.439.857.925,528	10.301.352.112,164
22	023	BLU KEMENTERIAN PENDIDIKAN DAN KEBUDAYAAN	41.429.680.879,874	41.304.782.082,556
23	024	KEMENTERIAN KESEHATAN	2.840.173.288,344	2.786.836.614,952
24	024	BLU KEMENTERIAN KESEHATAN	10.692.949.700,550	10.451.266.878,102
25	025	KEMENTERIAN AGAMA	7.004.905.467,277	7.162.300.303,102
26	025	BLU KEMENTERIAN AGAMA	3.534.246.260,451	3.088.171.642,778
27	026	KEMENTERIAN TENAGA KERJA DAN TRANSMIGRASI	1.914.680.892,884	1.450.460.071,634
28	026	BLU KEMENTERIAN TENAGA KERJA DAN TRANSMIGRASI		318.592.354,000
29	027	KEMENTERIAN SOSIAL	3.433.039.145,077	3.410.562.126,743
30	029	KEMENTERIAN KEHUTANAN	2.192.995.774,148	2.183.593.473,405
31	032	KEMENTERIAN KELAUTAN DAN PERIKANAN	1.938.565.593,249	1.939.105.329,406
32	033	KEMENTERIAN PEKERJAAN UMUM	400.979.919,447,531	376.454.697,179,232
33	034	KEMENTERIAN KOPERASI, KUD, UKM, DAN KPTANAMANAN	4.894.335,600	4.230.095,600
34	040	KEMENTERIAN KOPERASI, KUD, UKM, DAN EKONOMI KREATIF	1.540.657.874,507	2.524.517.183,826
35	041	KEMENTERIAN NEGARA BADAN USHAH, MILIK MESARA	273.198.404,650	273.198.404,650
36	042	KEMENTERIAN NEGARA HISET DAN TEKNOLOGI	1.980.636.227,808	1.980.636.227,808
37	043	KEMENTERIAN NEGARA LINGKUNGAN, FISIP	40.772.187,225	40.772.187,225
38	044	KEMENTERIAN NEGARA KOPERASI, KUD, UKM	876.321.187,609	874.647.572,527
39	047	KEMENTERIAN NEGARA PERBERKAAAN PEREMPILAN	294,120,000	294,120,000
40	050	BADAN INTELIJEN NEGARA	1.201.075.586,605	1.201.075.586,605

DAFTAR 25.A

LAPORAN KEUANGAN PEMERINTAH PUSAT TAHUN 2013 (AUDITED)

No.	BA	Kementerian Negara/Lembaga	31 Desember 2013 Audited	31 Desember 2012 Audited
41	051	LEMBAGA SANDI NEGARA	128,885,359,447	95,999,709,127
42	054	BADAN PUSAT STATISTIK	621,671,343,680	607,568,536,649
43	055	KEMENTERIAN NEGARA PERKULIAHANNAS	179,478,885,500	179,478,885,560
44	056	BADAN PERTANAHAN NASIONAL	1,802,440,519,432	1,770,969,944,356
45	057	PERPUSTAKAAN NASIONAL REPUBLIK INDONESIA	317,661,875,000	317,661,875,000
46	059	KEMENTERIAN KOMUNIKASI DAN INFORMATIKA	927,861,745,290	925,286,606,040
47	060	KEMENTERIAN NEGARA REPUBLIK INDONESIA	43,255,245,848,633	42,768,016,400,389
48	060	KEPOLISIAN NEGARA REPUBLIK INDONESIA	98,513,607,068	
49	063	BLU KEPOLISIAN NEGARA REPUBLIK INDONESIA	520,567,813,882	492,308,755,622
50	064	BADAN PENGAWAS OBAT DAN MAKANAN	101,438,100,000	101,438,100,000
51	065	LEMBAGA KETAHANAN NASIONAL	333,830,014,000	333,830,014,000
52	066	BADAN KORDINA S: PENANAMAN MATA U	50,236,401,000	29,654,975,000
53	068	BADAN MARKOTIKA NASIONAL	368,802,024,366	366,783,710,993
54	075	BADAN KEPENDUDUHAN DAN KELUARGA BERENCANA NASIONAL	825,460,316,462	831,279,172,710
55	076	BADAN METEOROLOGI, KLIMATOLOGI, DAN GEODISIKA	103,026,665,805	93,863,055,405
56	077	KOMISI PEMILIHAN UMUM	89,075,216,326	89,075,216,326
57	078	MAHKAMAH KONSTITUSI	67,881,000,000	67,881,000,000
58	079	PUSAT PELAPORAN CAHAYA JERIS TERANGGEMBUKUMIRAM	6,015,687,608,539	6,014,226,413,854
59	080	LEMBAGA ILMU PERUBAHAN IKLIM INDONESIA	1,789,648,034,766	1,789,648,034,766
60	081	BADAN TENAGA NUKLIF NASIONAL	735,224,629,500	735,224,629,500
61	082	BADAN PENGKAJIAN DAN PENELITIAN TEKNOLOGI	275,246,835,716	275,154,255,716
62	083	LEMBAGA PENERBANGAN DAN NITORSAS NASIONAL	27,226,540,000	27,226,540,000
63	085	BADAN INFORMASI GEOSPASIAL	20,666,122,750	20,666,122,750
63	085	BADAN PENGAWAS TENAGA MUKIR		

DAFTAR 25.A

LAPORAN KEUANGAN PEMERINTAH PUSAT TAHUN 2013 (AUDITED)

No.	BA	Kementerian/ Lembaga/ Lembaga	31 Desember 2013 Audited	31 Desember 2012 Audited
64	086	LEMBAGA ADMINISTRASI NEGARA	511.094.866,313	511.094.866,313
65	087	ARSIP NASIONAL REPUBLIK INDONESIA	215.554.860,396	215.554.860,396
66	088	BADAN KEPEGAWAIAN NEGARA	407.745.766,569	407.745.766,569
67	089	BADAN PENGAWASAN KEUANGAN DAN PEMBANGUNAN	1.052.626.177,318	1.074.635.416,873
68	090	KEMENTERIAN PERDAGANGAN	634.471.700,530	645.618.488,202
69	092	KEMENTERIAN NEGARA PEMUDA DAN OLAH RAGA	323.999.844,320	9.238.075,100
70	093	KOMISI PEMBERANTASAN KORUPSI	128.390.705,000	119.363.101,000
71	094	BADAN REHABILITASI DAN REKONSTRUKSI NAD NIAS		452.520.454,538
72	095	DEWAN PERWAKILAN DAERAH	6.925.422,490	6.925.422,490
73	100	KOMISI YUDISIAL	47.188.389,400	47.188.389,400
74	103	BADAN NASIONAL PENANGGULANGAN BENCANA	75.865.180,100	75.865.180,100
75	104	BADAN NASIONAL PENEMPATAN DAN PERLINDUNGAN TKI	23.520.842,986	13.089.354,050
76	105	BADAN PENANGGULANGAN LUMPUR SIDOARJO	3.061.691,048,603	1.534.985,399,118
77	106	LEMBAGA KEBUJUKAN PENGADAAN BARANG/JASA PEMERINTAH	116.490.960,000	116.490.960,000
78	107	BADAN SAR NASIONAL	199.769.718,582	183.572.447,082
79	109	BADAN PENGEMBANGAN WILAYAH SURABAYA MADURA	1.233.535,000	
80	112	BADAN PENGUSAHAAN KAWASAN PERDAGANGAN BEBAS DAN "LUAR ZONA" BEBAS BAKTIF	6.259.141,197,032	6.064.230,668,678
81	116	LEMBAGA PENYIARAN PUBLIK RRI	2.981.129,125,733	3.010.576.498,280
82	117	LEMBAGA PENYIARAN PUBLIK TVRI	3.099.287.494,100	3.083.576.253,100
83	118	BADAN PENGUSAHAAN KAWASAN PERDAGANGAN BEBAS DAN PTG/PIHIAN BEBAS SORONG	542.329.877,054	527.697.028,425
84	999.08	BELANJA LAIN-LAIN	951.820.775,779	310.062.000,000
		TOTAL	1.041.082.888.352,420	996.878.472.254,980

LAPORAN KEUANGAN PEMERINTAH PUSAT TAHUN 2013 (AUDITED)

DAFTAR 25.B

PERALATAN DAN MESIN PADA KIL DAN BUM
PER 31 DESEMBER 2013 DAN 31 DESEMBER 2012

No.	BA	Kementerian Negara/Lembaga	31 Desember 2013 (Audited)			31 Desember 2012 (Audited)
			BRUTO	PERYUSUTAN	NETO	
1	001	MAJELIS PERMUSYAWARATAN RAKYAT	103.066,723,010	(81,082,288,365)	21,984,434,645	97,745,489,058
2	002	DEWAN PERWAKILAN RAKYAT	634,196,973,114	(476,259,993,161)	157,936,979,953	602,864,782,848
3	004	BADAN PEMERIKSA KEUANGAN	1,254,750,905,809	(744,613,658,586)	510,137,247,223	1,121,296,356,157
4	005	MAHKAMAH AGUNG	1,932,818,423,627	(1,375,900,047,896)	556,918,375,731	1,804,368,186,164
5	006	KEJAKSAAN AGUNG	1,715,725,831,515	(1,198,725,594,711)	517,000,236,804	1,542,412,159,613
6	007	SEKRETARIAT NEGARA	1,859,485,173,720	(1,183,338,261,992)	676,146,911,728	1,756,710,104,259
7	007	BLU SEKRETARIAT NEGARA	89,149,336,777	(64,525,974,030)	24,623,362,747	88,805,245,409
8	010	KEMENTERIAN DALAM NEGERI	2,466,817,116,534	(1,428,162,043,242)	1,038,655,073,292	2,382,517,300,080
9	011	KEMENTERIAN LUAR NEGERI	1,258,544,124,912	(888,463,652,321)	370,080,472,591	1,077,618,275,152
10	012	KEMENTERIAN PERTAHANAN	95,990,530,655,779	(53,965,432,523,938)	42,025,098,131,843	84,988,694,840,711
11	013	KEMENTERIAN HUKUM DAN HAK ASASI MANUSIA	3,026,289,712,192	(1,846,849,675,041)	1,179,440,037,151	2,540,006,548,203
12	015	KEMENTERIAN KEUANGAN	9,281,994,108,652	(6,753,559,938,824)	2,528,434,169,828	8,849,450,471,389
13	015	BLU KEMENTERIAN KEUANGAN	58,757,128,310	(34,163,902,944)	24,593,225,366	51,293,956,632
14	018	KEMENTERIAN PERTANIAN	4,288,958,679,843	(2,536,894,754,751)	1,752,063,924,892	3,634,424,914,390
15	018	BLU KEMENTERIAN PERTANIAN	59,419,811,500	(34,371,529,790)	25,048,281,710	47,912,631,350
16	019	KEMENTERIAN PERINDUSTRIAN	2,506,124,596,380	(1,300,287,231,684)	1,205,807,364,696	2,307,557,284,675
17	019	BLU KEMENTERIAN PERINDUSTRIAN	230,347,496,912	(143,697,348,822)	86,650,148,090	189,901,263,075
18	020	KEMENTERIAN ENERGI DAN SUMBER DAYA MINERAL	3,511,015,317,557	(2,075,500,532,277)	1,435,514,785,280	3,059,354,067,098
19	022	KEMENTERIAN PERHUBUNGAN	22,863,639,549,808	(10,191,639,718,979)	12,671,999,830,629	16,889,268,343,786
20	022	BLU KEMENTERIAN PERHUBUNGAN	1,064,403,552,977	(36,987,570,052)	1,027,415,982,925	750,047,580,208
21	023	KEMENTERIAN PENDIDIKAN DAN KEBUDAYAAN	10,376,284,615,970	(8,858,952,297,267)	1,517,332,318,703	8,518,977,355,090
22	023	BLU KEMENTERIAN PENDIDIKAN DAN KEBUDAYAAN	11,313,920,001,808	(2,856,415,422,718)	8,457,504,579,092	10,046,279,713,426
23	024	KEMENTERIAN KESEHATAN	13,758,762,620,889	(5,421,428,115,667)	8,337,334,505,222	11,029,378,773,845
24	024	BLU KEMENTERIAN KESEHATAN	7,370,638,441,681	(4,466,361,304,157)	2,904,277,137,524	6,406,901,172,209
25	025	KEMENTERIAN AGAMA	3,558,518,881,749	(2,879,403,511,466)	679,115,370,283	3,121,588,427,876
26	025	BLU KEMENTERIAN AGAMA	1,329,928,392,972	(344,414,753,510)	985,513,639,462	1,433,378,930,111
27	026	KEMENTERIAN TENAGA KERJA DAN TRANSMIGRASI	2,013,109,132,391	(1,032,682,675,684)	980,426,456,707	1,369,237,065,772
28	026	BLU KEMENTERIAN TENAGA KERJA DAN TRANSMIGRASI				130,617,827,333
29	027	KEMENTERIAN SOSIAL	1,073,931,332,944	(699,160,468,847)	374,770,864,097	957,336,268,845
30	029	KEMENTERIAN KEHUTANAN	2,218,153,129,819	(1,303,948,325,739)	914,204,804,080	1,851,666,302,911
31	032	KEMENTERIAN KELAUTAN DAN PERIKANAN	3,519,565,589,862	(1,979,796,261,061)	1,539,769,328,801	3,118,821,657,279
32	033	KEMENTERIAN PEKERJAAN UMUM	7,046,953,212,077	(3,499,139,520,148)	3,547,813,691,929	5,997,749,417,018
33	034	KEMENTERIAN KOORDINATOR BIDANG POLITIK, HUKUM, DAN KEAMANAN	683,142,136,958	(284,850,280,935)	408,291,856,023	503,060,091,552
34	035	KEMENTERIAN KOORDINATOR BIDANG PEREKONOMIAN	52,430,818,240	(36,651,152,508)	15,779,665,732	50,208,350,697
35	035	KEMENTERIAN KOORDINATOR BIDANG KESEJAHTERAAN RAKYAT	54,543,262,715	(30,259,788,488)	24,283,474,227	40,770,872,388
36	040	KEMENTERIAN PARIWISATA DAN EKONOMI KREATIF	296,568,270,341	(177,089,364,442)	119,478,905,899	421,346,897,421
37	041	KEMENTERIAN NEGARA BADAN USAHA MILIK NEGARA	98,884,720,947	(82,327,323,909)	16,557,397,038	98,537,478,801
38	042	KEMENTERIAN NEGARA RISET DAN TEKNOLOGI	580,433,517,308	(345,052,103,848)	235,381,413,460	402,873,960,800
39	043	KEMENTERIAN NEGARA LINGKUNGAN HIDUP	264,031,090,632	(204,004,708,624)	60,026,382,008	258,711,203,677
40	044	KEMENTERIAN NEGARA KOPERASI DAN UKM	226,362,629,507	(184,878,251,768)	41,484,377,739	187,358,200,277
41	044	BLU KEMENTERIAN NEGARA KOPERASI DAN UKM	119,005,057,149	(9,077,391,147)	109,927,666,002	90,225,899,339
42	047	KEMENTERIAN NEGARA PEMBERDAYAAN PEREMPUAN	29,718,888,380	(26,219,474,623)	3,500,413,757	29,786,042,057
43	048	KEMENTERIAN NEGARA PENDAYAGUNAAN APARATUR NEGARA	64,537,961,056	(43,329,947,725)	21,208,013,331	51,623,394,615
44	050	BADAN INTELIJEN NEGARA	2,356,439,639,594	(1,659,287,444,496)	697,152,195,098	1,984,515,554,045
45	051	LEMBAGA SANDI NEGARA	7,006,112,927,595	(4,336,160,785,801)	2,669,966,811,794	5,674,955,801,215
46	052	DEWAN KETAHANAN NASIONAL	21,228,635,060	(16,072,045,999)	5,156,589,061	18,819,613,710
47	054	BADAN PUSAT STATISTIK	1,075,388,459,597	(653,773,324,061)	421,615,135,536	880,035,421,039
48	055	KEMENTERIAN NEGARA PPN/BAPPENAS	140,799,307,128	(87,969,914,506)	52,829,392,622	125,519,509,170
49	056	BADAN PERTANAHAN NASIONAL	1,433,435,058,905	(861,511,899,595)	571,923,159,310	1,189,583,634,333
50	057	PERPUSTAKAAN NASIONAL REPUBLIK INDONESIA	176,723,482,595	(150,309,470,557)	26,414,012,038	169,449,089,370
51	059	KEMENTERIAN KOMUNIKASI DAN INFORMATIKA	1,404,271,507,973	(897,253,695,543)	507,017,812,430	1,144,711,650,055
52	059	BLU KEMENTERIAN KOMUNIKASI DAN INFORMATIKA	11,291,488,665	(7,373,997,458)	3,917,491,207	9,539,040,958
53	060	KEPOLISIAN NEGARA REPUBLIK INDONESIA	28,800,154,695,201	(16,565,319,381,282)	12,234,835,313,919	20,487,326,126,452
54	060	BLU KEPOLISIAN NEGARA REPUBLIK INDONESIA	284,516,047,699	(71,601,574,679)	212,914,473,020	212,914,473,020
55	063	BADAN PENGAWAS OBAT DAN MAKANAN	1,365,133,218,411	(634,238,621,532)	730,894,596,879	1,123,001,150,191
56	064	LEMBAGA KETAHANAN NASIONAL	147,014,569,544	(94,312,734,634)	52,701,834,910	129,655,457,354
57	065	BADAN KOORDINASI PENANAMAN MODAL	200,883,888,646	(143,109,249,285)	57,774,639,361	180,412,102,068
58	066	BADAN NARKOTIKA NASIONAL	657,925,175,161	(318,465,742,428)	339,459,432,733	589,286,345,580
59	067	KEMENTERIAN NEGARA PEMBANGUNAN DAERAH TERTINGGAL	47,678,004,343	(33,970,284,783)	13,707,719,560	38,229,568,509
60	068	BADAN KEPENDUDUKAN DAN KELUARGA BERENCANA NASIONAL	353,804,920,192	(241,067,885,096)	112,737,035,096	298,558,585,479
61	074	KOMISI NASIONAL HAK ASASI MANUSIA	17,984,403,400	(12,737,766,826)	5,246,636,574	15,285,308,990
62	075	BADAN METEOROLOGI, KLIMATOLOGI, DAN GEOFISIKA	2,308,461,292,015	(1,225,820,499,238)	1,082,640,792,777	1,898,676,181,331
63	076	KOMISI PEMILIHAN UMUM	566,512,934,002	(341,101,483,978)	225,411,450,024	515,699,690,708
64	077	MAHKAMAH KONSTITUSI	195,695,836,788	(160,521,638,101)	35,174,198,687	178,435,535,137
65	078	PUSAT PELAPORAN DAN ANALISIS TRANSAKSI KEUANGAN	58,868,754,828	(42,695,885,976)	16,172,868,852	51,058,316,225
66	079	LEMBAGA ILMU PENGETAHUAN INDONESIA	962,732,605,277	(636,718,029,352)	326,014,575,925	846,168,506,429

LAPORAN KEUANGAN PEMERINTAH PUSAT TAHUN 2013 (AUDITED)

DAFTAR 25.B

**PERALATAN DAN MESIN PADA K/L DAN BUN
PER 31 DESEMBER 2013 DAN 31 DESEMBER 2012**

(dalam Rp)

No.	BA	Kementerian Negara/Lembaga	31 Desember 2013 (Audited)			31 Desember 2012 (Audited)
			BRUTO	PENYUSUTAN	NETO	
67	080	BADAN TENAGA NUKLIR NASIONAL	543,229,493,612	(292,755,161,509)	250,474,332,103	452,583,382,979
68	081	BADAN PENGAJIAN DAN PENERAPAN TEKNOLOGI	1,826,026,715,334	(946,576,680,274)	879,450,035,060	1,423,086,159,721
69	081	BLU BADAN PENGAJIAN DAN PENERAPAN TEKNOLOGI	6,503,201,075	(2,253,587,820)	4,249,613,255	5,224,998,175
70	082	LEMBAGA PENERBANGAN DAN ANTARIKSA NASIONAL	702,699,169,751	(310,913,174,699)	391,785,995,052	560,013,700,522
71	082	BLU LEMBAGA PENERBANGAN DAN ANTARIKSA NASIONAL	2,233,298,103	(781,540,879)	1,451,757,224	1,499,348,095
72	083	BADAN INFORMASI GEOSPASIAL	328,765,686,150	(242,323,163,787)	86,442,522,363	273,505,985,813
73	084	BADAN STANDARISASI NASIONAL	28,595,166,873	(18,428,015,242)	10,167,151,631	25,521,781,015
74	085	BADAN PENGAWAS TENAGA NUKLIR	86,099,602,526	(41,673,881,551)	44,425,720,975	52,165,826,786
75	086	LEMBAGA ADMINISTRASI NEGARA	128,516,194,389	(104,440,959,822)	24,075,234,567	126,311,289,157
76	087	ARSP NASIONAL REPUBLIK INDONESIA	171,558,428,270	(134,099,705,257)	37,458,723,013	157,278,538,416
77	088	BADAN KEPEGAWAIAN NEGARA	327,506,656,991	(231,966,164,182)	95,540,492,809	295,801,985,632
78	089	BADAN PENGAWASAN KEUANGAN DAN PEMBANGUNAN	257,391,236,017	(215,895,098,703)	41,496,137,314	242,659,121,809
79	090	KEMENTERIAN PERDAGANGAN	720,473,649,562	(630,528,537,482)	189,945,112,080	674,080,500,075
80	091	KEMENTERIAN NEGARA PERUMAHAN RAKYAT	47,818,712,990	(28,524,435,225)	19,294,277,765	42,406,604,278
81	091	BLU KEMENTERIAN NEGARA PERUMAHAN RAKYAT	3,780,925,700	(1,852,500,376)	1,928,425,324	2,630,759,700
82	092	KEMENTERIAN NEGARA PEMUDA DAN OLAH RAGA	380,374,744,072	(235,962,045,138)	144,412,698,934	357,436,620,815
83	093	KOMISI PEMBERANTASAN KORUPSI	224,881,586,890	(166,771,191,109)	58,110,395,781	202,377,424,782
84	094	BADAN REHABILITASI DAN REKONSTRUKSI NAD NIAS				526,645,377,630
85	095	DEWAN PERWAKILAN DAERAH	98,315,193,061	(74,755,898,366)	23,559,294,695	92,399,298,137
86	100	KOMISI YUDISIAL	35,897,228,395	(26,554,422,865)	9,342,805,530	31,500,734,142
87	103	BADAN NASIONAL PENANGGULANGAN BENCANA	377,858,464,591	(144,390,669,823)	233,467,794,768	213,282,162,231
88	104	BADAN NASIONAL PENEMPATAN DAN PERLINDUNGAN TKI	103,442,854,677	(57,493,890,538)	45,948,964,139	87,571,579,911
89	105	BADAN PENANGGULANGAN LUMPUR SIDOARJO	95,048,111,943	(43,650,837,719)	51,397,274,224	85,193,763,347
90	106	LEMBAGA KEBIJAKAN PENGADAAN BARANG/JASA PEMERINTAH	43,142,401,261	(30,247,167,355)	12,895,233,906	37,641,498,333
91	107	BADAN SAR NASIONAL	3,094,029,751,481	(1,001,116,147,800)	2,092,913,603,681	1,797,653,284,186
92	108	KOMISI PERSAINGAN PEGAWASAN USAHA	24,255,526,071	(17,083,434,795)	7,172,091,276	23,420,934,919
93	109	BADAN PENGEMBANGAN WILAYAH SURABAYA MADURA	17,949,611,844	(6,549,519,365)	11,400,092,479	14,469,675,524
94	110	OMBUDSMAN REPUBLIK INDONESIA	22,223,172,340	(8,983,212,714)	13,239,959,626	12,501,585,010
95	111	BADAN NASIONAL PENGELOLA PERBATASAN	58,130,003,886	(17,694,708,196)	40,435,295,690	45,815,650,194
96	112	BADAN PENGUSAHAAN KAWASAN PERDAGANGAN BEBAS DAN PELABUHAN BEBAS BATAM	642,660,110,270	(511,874,912,829)	130,785,197,441	585,467,787,186
97	113	BADAN NASIONAL PENANGGULANGAN TERORISME	38,904,978,042	(9,653,472,155)	29,251,505,887	2,406,808,662
98	114	SEKRETARIAT KABINET	49,750,576,594	(30,539,558,448)	19,211,018,146	3,691,400,921
99	115	BADAN PENGAWAS PEMILU	82,149,850,444	(15,677,296,193)	66,472,554,251	19,655,757,466
100	116	LEMBAGA PENYIARAN PUBLIK RRI	1,167,913,044,549	(866,250,281,254)	301,662,763,295	1,013,497,251,360
101	117	LEMBAGA PENYIARAN PUBLIK TVRI	1,099,102,336,344	(882,804,301,783)	216,298,034,561	1,081,563,166,428
102	118	BADAN PENGUSAHAAN KAWASAN PERDAGANGAN BEBAS DAN PELABUHAN BEBAS SABANG	40,663,373,024	(22,087,416,705)	18,575,956,319	29,662,710,817
103	999.08	BELANJA LAIN-LAIN	214,002,736,972	(21,540,186,282)	192,462,550,690	101,526,197,9
		TOTAL	282,940,410,570,636	(157,611,985,219,129)	125,328,425,351,507	238,129,446,805,797

LAPORAN KEUANGAN PEMERINTAH PUSAT TAHUN 2013 (AUDITED)

DAFTAR 25.C

**GEDUNG DAN BANGUNAN K/L DAN BUN
PER 31 DESEMBER 2013 DAN 31 DESEMBER 2012**

No.	BA	KEMENTERIAN NEGARA/LEMBAGA	31 Desember 2013 (Audited)			31 Desember 2012
			GRUDO	PENYUSUTAN	NETO	(Audited)
1	001	MAJELIS PERMUSYAWARATAN RAKYAT	201,338,478,094	(64,873,151,762)	136,465,326,332	203,392,581,890
2	002	DEWAN PERWAKILAN RAKYAT	811,031,260,536	(294,321,688,597)	516,709,571,939	808,549,785,883
3	004	BADAN PEMERIKSA KEUANGAN	1,832,863,279,400	(241,649,312,884)	1,591,213,966,516	1,693,294,560,279
4	005	MAHKAMAH AGUNG	4,884,608,970,713	(1,311,497,650,174)	3,573,111,320,539	4,355,832,378,413
5	006	KEJAKSAAN AGUNG	3,230,377,402,433	(820,247,495,330)	2,410,129,907,103	2,936,131,026,464
6	007	SEKRETARIAT NEGARA	1,640,078,734,489	(788,699,187,225)	851,379,547,264	1,345,806,102,822
7	007	BLU SEKRETARIAT NEGARA	1,229,408,893,413	(723,331,822,698)	506,077,070,715	1,155,146,356,037
8	010	KEMENTERIAN DALAM NEGERI	2,952,309,423,938	(471,967,071,375)	2,080,342,352,563	2,481,771,138,682
9	011	KEMENTERIAN LUAR NEGERI	5,571,939,223,198	(3,805,272,537,239)	1,766,666,685,959	5,453,008,581,404
10	017	KEMENTERIAN PERTAHANAN	26,876,214,065,464	(12,217,492,278,864)	14,658,721,786,600	25,152,523,125,133
11	013	KEMENTERIAN HUKUM DAN HAK ASASI MANUSIA	6,428,886,350,375	(1,953,548,474,012)	4,475,337,876,363	5,570,641,029,594
12	015	KEMENTERIAN KEUANGAN	12,220,156,775,183	(3,108,901,324,659)	9,111,255,450,524	11,211,918,159,435
13	015	BLU KEMENTERIAN KEUANGAN	216,874,887,239	(48,113,450,893)	168,761,436,346	196,710,647,484
14	018	KEMENTERIAN PERTANIAN	3,493,404,156,327	(917,954,174,941)	2,575,449,981,386	3,099,711,753,431
15	018	BLU KEMENTERIAN PERTANIAN	38,173,828,526	(20,080,037,828)	18,093,790,698	35,815,129,126
16	019	KEMENTERIAN PERINDUSTRIAN	1,006,461,977,147	(316,095,930,500)	690,366,046,647	788,862,119,489
17	019	BLU KEMENTERIAN PERINDUSTRIAN	98,923,034,446	(34,539,916,834)	64,383,117,612	86,366,087,736
18	020	KEMENTERIAN ENERGI DAN SUMBER DAYA MINERAL	1,675,956,612,173	(457,247,269,054)	1,218,709,343,119	1,466,654,428,145
19	022	KEMENTERIAN PERHUBUNGAN	9,579,087,072,196	(1,873,310,435,878)	7,705,776,636,318	7,819,752,237,038
20	022	BLU KEMENTERIAN PERHUBUNGAN	1,221,062,700,116	(5,974,891,407)	1,215,087,808,709	1,325,147,647,960
21	023	KEMENTERIAN PENDIDIKAN DAN KEBUDAYAAN	11,360,758,910,051	(4,845,179,887,278)	6,715,579,222,773	9,812,935,933,408
22	023	BLU KEMENTERIAN PENDIDIKAN DAN KEBUDAYAAN	15,669,007,769,264	(1,488,591,791,033)	14,180,415,978,231	13,109,466,423,145
23	024	KEMENTERIAN KESEHATAN	4,199,037,545,782	(714,120,052,868)	3,484,917,492,914	3,405,341,806,215
24	024	BLU KEMENTERIAN KESEHATAN	5,642,034,060,829	(1,495,881,446,051)	4,146,152,614,778	5,081,785,664,432
25	025	KEMENTERIAN AGAMA	13,887,024,583,702	(3,434,399,020,296)	10,452,625,563,406	12,685,517,209,250
26	025	BLU KEMENTERIAN AGAMA	2,854,214,613,722	(251,626,045,786)	2,602,588,567,936	2,456,791,738,974
27	026	KEMENTERIAN TENAGA KERJA DAN TRANSMIGRASI	2,257,204,933,919	(414,312,049,387)	1,842,892,884,532	639,879,854,145
28	026	BLU KEMENTERIAN TENAGA KERJA DAN TRANSMIGRASI				121,363,122,110
29	027	KEMENTERIAN SOSIAL	766,442,053,751	(247,375,216,126)	519,066,837,625	733,799,467,066
30	029	KEMENTERIAN KEHUTANAN	1,664,926,597,711	(373,211,824,198)	1,291,714,773,513	1,430,714,945,550
31	032	KEMENTERIAN KELAUTAN DAN PERIKANAN	2,931,144,823,109	(411,140,602,034)	2,520,004,221,075	2,757,294,269,986
32	033	KEMENTERIAN PEKERJAAN UMUM	8,203,829,841,325	(993,827,433,102)	7,210,002,408,223	7,552,812,528,385
33	034	KEMENTERIAN KOORDINATOR BIDANG POLITIK, HUKUM, DAN KEAMANAN	42,213,514,105	(2,129,362,654)	40,084,151,451	38,413,085,105
34	035	KEMENTERIAN KOORDINATOR BIDANG PEREKONOMIAN	19,733,715,055	(1,973,371,506)	17,760,343,549	19,733,715,055
35	036	KEMENTERIAN KOORDINATOR BIDANG KESEJAHTERAAN RAKYAT	159,963,616,730	(1,609,582,147)	158,354,034,583	148,974,650
36	040	KEMENTERIAN PARIWISATA DAN EKONOMI KREATIF	675,706,655,556	(143,313,074,581)	532,393,580,975	943,757,986,641
37	041	KEMENTERIAN NEGARA BADAN USAHA MILIK NEGARA	174,601,658,470	(22,630,188,827)	151,971,469,643	174,021,372,308
38	042	KEMENTERIAN NEGARA RISET DAN TEKNOLOGI	326,766,774,323	(120,186,543,868)	206,580,230,455	243,063,209,971
39	043	KEMENTERIAN NEGARA LINGKUNGAN HIDUP	55,586,878,128	(15,068,441,795)	40,518,436,333	54,892,610,158
40	044	KEMENTERIAN NEGARA KOPERASI DAN UKM	379,218,956,507	(121,563,502,463)	257,655,454,044	276,951,167,537
41	044	BLU KEMENTERIAN NEGARA KOPERASI DAN UKM	535,771,869,784		535,771,869,784	535,771,869,784
42	047	KEMENTERIAN NEGARA PEMBERDAYAAN PEREMPUAN	240,425,660	(84,148,980)	156,276,680	240,425,660
43	048	KEMENTERIAN NEGARA PENDAYAGUNAAN APARATUR NEGARA	24,669,613,408	(3,579,628,900)	21,089,984,508	19,579,545,604
44	050	BADAN INTELIJEN NEGARA	326,272,346,383	(98,598,640,047)	227,673,706,336	313,786,931,107
45	051	LEMBAGA SANDI NEGARA	112,583,363,628	(32,021,572,804)	80,561,790,824	108,383,209,438
46	054	BADAN PUSAT STATISTIK	1,385,544,442,998	(297,778,904,778)	1,087,765,538,220	1,161,270,740,143
47	055	KEMENTERIAN NEGARA PPNIBAPPENAS	104,920,815,861	(40,295,271,461)	64,625,544,400	84,069,344,694
48	056	BADAN PERTANAHAN NASIONAL	968,838,228,069	(294,127,037,657)	674,711,190,412	810,412,719,245
49	057	PERPUSTAKAAN NASIONAL REPUBLIK INDONESIA	202,833,332,406	(66,476,060,132)	136,357,272,274	202,162,433,406
50	059	KEMENTERIAN KOMUNIKASI DAN INFORMATIKA	581,444,521,135	(176,010,082,882)	405,434,438,253	702,496,447,900
51	059	BLU KEMENTERIAN KOMUNIKASI DAN INFORMATIKA	23,841,758,502	(953,670,340)	22,888,088,162	23,841,758,502
52	060	KEPOLISIAN NEGARA REPUBLIK INDONESIA	13,080,697,903,724	(4,261,765,794,370)	8,818,932,109,354	12,507,711,878,307
53	060	BLU KEPOLISIAN NEGARA REPUBLIK INDONESIA	94,733,126,419	(28,778,541,893)	65,954,584,426	
54	063	BADAN PENGAWAS OBAT DAN MAKANAN	486,743,763,434	(96,134,940,775)	390,608,822,659	422,519,191,673
55	064	LEMBAGA KETAHANAN NASIONAL	116,402,853,453	(4,866,911,150)	111,535,942,303	36,188,579,498
56	065	BADAN KOORDINASI PENANAMAN MODAL	245,451,127,331	(57,426,391,958)	188,024,735,373	199,414,306,109
57	066	BADAN NARKOTIKA NASIONAL	648,451,175,185	(43,419,123,443)	605,032,051,722	520,062,030,224
58	068	BADAN KEPENDUDUKAN DAN KELUARGA BERENCANA NASIONAL	255,705,326,222	(120,754,199,342)	134,951,126,880	239,433,632,412
59	074	KOMISI NASIONAL HAK ASASI MANUSIA	13,700,501,450	(293,153,476)	13,407,347,974	7,954,000,000
60	075	BADAN METEOROLOGI, KLIMATOLOGI, DAN GEOFISIKA	887,569,035,176	(182,140,435,952)	705,428,599,224	846,960,953,962

REPUBLIK INDONESIA
LAPORAN KEUANGAN PEMERINTAH PUSAT TAHUN 2013 (AUDITED)

DAFTAR 25.C

GEDUNG DAN BANGUNAN K/L DAN BUM
PER 31 DESEMBER 2013 DAN 31 DESEMBER 2012

No.	SA	KEMENTERIAN NEGARA/LEMBAGA	31 Desember 2013 (Audited)			31 Desember 2012
			BRUTO	PENYUSUTAN	NETO	(Audited)
61	076	KOMISI PEMILIHAN UMUM	419,862,101,444	(35,396,400,400)	384,465,701,044	328,715,195,669
62	077	MAHKAMAH KONSTITUSI	229,234,913,483	(24,688,758,928)	204,546,154,555	223,489,299,679
63	078	PUSAT PELAPORAN DAN ANALISIS TRANSAKSI KEUANGAN	77,750,726,417	(8,635,241,417)	69,115,485,000	77,987,068,927
64	079	LEMBAGA ILMU PENGETAHUAN INDONESIA	812,562,072,444	(142,483,390,519)	670,078,681,925	695,979,442,825
65	080	BADAN TENAGA NUKLIR NASIONAL	476,180,820,141	(211,528,234,346)	264,652,585,795	468,937,952,262
66	081	BADAN PENGAJIAN DAN PENERAPAN TEKNOLOGI	709,967,389,267	(126,847,536,014)	583,119,853,253	691,344,790,843
67	082	LEMBAGA PENERBANGAN DAN ANTARIKSA NASIONAL	193,424,947,239	(73,046,762,366)	120,378,184,873	161,382,008,128
68	083	BADAN INFORMASI GEOSPASIAL	78,742,710,826	(34,969,375,467)	43,773,335,359	74,858,154,421
69	085	BADAN PENGAWAS TENAGA NUKLIR	19,550,991,370	(3,010,807,377)	16,540,183,993	19,584,304,312
70	086	LEMBAGA ADMINISTRASI NEGARA	389,579,291,654	(81,362,330,216)	308,216,961,438	389,707,308,680
71	087	AR SIP NASIONAL REPUBLIK INDONESIA	189,514,743,536	(62,691,405,548)	126,823,337,988	175,871,756,557
72	088	BADAN KEPEGAWAIAN NEGARA	565,012,907,152	(126,653,612,809)	438,359,294,343	440,858,400,443
73	089	BADAN PENGAWASAN KEUANGAN DAN PEMBANGUNAN	678,585,050,381	(207,399,767,054)	471,185,283,327	642,723,054,616
74	090	KEMENTERIAN PERDAGANGAN	3,146,299,348,525	(191,536,169,522)	2,954,763,179,003	2,519,419,225,039
75	091	KEMENTERIAN NEGARA PERUMAHAN RAKYAT	4,266,767,100,006	(207,297,586,310)	4,059,469,513,696	2,859,949,003,765
76	092	KEMENTERIAN NEGARA PEMUDA DAN OLAH RAGA	288,326,151,422	(33,691,837,879)	254,634,313,543	272,518,330,859
77	093	KOMISI PEMBERANTASAN KORUPSI	129,000,060	(6,000,003)	123,000,057	129,000,060
78	094	BADAN REHABILITASI DAN REKONSTRUKSI NAD NIAS				439,593,970,307
79	095	DEWAN PERWAKILAN DAERAH	99,693,000	(5,981,580)	93,711,420	99,693,000
80	100	KOMISI YUDISIAL	70,623,104,266	(6,344,088,723)	64,279,014,543	70,471,586,566
81	103	BADAN NASIONAL PENANGGULANGAN BENCANA	120,650,875,622	(1,206,508,756)	119,444,366,866	
82	104	BADAN NASIONAL PENEMPATAN DAN PERLINDUNGAN TKI	50,418,164,020	(3,537,991,975)	46,880,172,045	43,908,513,272
83	105	BADAN PENANGGULANGAN LUMPUR SIDOARJO	1,095,905,100	(63,463,109)	1,032,441,991	957,905,100
84	107	BADAN SAR NASIONAL	442,009,886,324	(38,203,562,534)	403,806,323,790	382,875,928,591
85	109	BADAN PENGEMBANGAN WILAYAH SURABAYA MADURA	8,598,833,775	(458,226,741)	8,140,607,034	5,676,312,775
86	111	BADAN NASIONAL PENGELOLA PERBATASAN	37,021,835,924	(1,269,357,568)	35,752,478,356	24,777,659,194
87	112	BADAN PENGUSAHAAN KAWASAN PERDAGANGAN BEBAS DAN PELABUHAN BEBAS BATAM	848,304,579,359	(248,426,492,286)	599,878,087,073	909,037,244,033
88	113	BADAN NASIONAL PENANGGULANGAN TERORISME	100,507,448,736	(1,007,189,586)	99,500,259,150	
89	116	LEMBAGA PENYIARAN PUBLIK RRI	411,265,921,754	(192,636,084,663)	218,629,837,091	380,490,149,146
90	117	LEMBAGA PENYIARAN PUBLIK TVRI	404,896,149,107	(214,860,309,272)	190,035,839,835	409,823,500,374
91	118	BADAN PENGUSAHAAN KAWASAN PERDAGANGAN BEBAS DAN PELABUHAN BEBAS SABANG	72,509,996,606	(5,829,591,612)	66,680,404,994	64,122,236,681
TOTAL			191,283,482,816,413	(52,463,855,914,974)	138,819,626,901,439	170,243,266,954,328

REPUBLIK INDONESIA
LAPORAN KEUANGAN PEMERINTAH PUSAT TAHUN 2013 (AUDITED)

DAFTAR 25.D

**JALAN IIRIGASI DAN JARINGAN PADA K/L DAN BUN
PER 31 DESEMBER 2013 DAN 31 DESEMBER 2012**

No.	BA	Kementerian Negara/Lembaga	31 Desember 2013 (Audited)			31 Desember 2012
			BRUTO	PENYUSUTAN	NETO	(Audited)
1	001	MAJELIS PERMUSYAWARATAN RAKYAT	13,561,081,600	(3,339,409,234)	10,221,672,366	9,790,961,500
2	002	DEWAN PERWAKILAN RAKYAT	67,937,884,595	(23,244,012,478)	44,693,872,117	64,901,869,781
3	004	BADAN PEMERIKSA KEUANGAN	276,086,520,755	(97,649,180,141)	178,437,340,614	271,686,389,709
4	005	MAHKAMAH AGUNG	206,271,705,824	(49,435,830,410)	156,835,875,414	198,715,162,539
5	006	KEJAKSAAN AGUNG	52,749,531,594	(20,834,155,481)	31,915,376,113	47,391,754,050
6	007	SEKRETARIAT NEGARA	116,073,917,111	(62,087,130,702)	53,986,786,409	111,912,441,221
7	007	BLU SEKRETARIAT NEGARA	469,981,034,821	(209,710,805,098)	260,270,229,723	464,728,914,985
8	010	KEMENTERIAN DALAM NEGERI	192,759,444,189	(57,342,711,212)	135,416,732,977	241,047,706,845
9	011	KEMENTERIAN LUAR NEGERI	45,345,904,293	(40,769,683,776)	4,576,220,517	44,802,449,587
10	012	KEMENTERIAN PERTAHANAN	6,012,302,136,154	(4,891,217,770,831)	1,121,084,365,323	4,844,040,533,141
11	013	KEMENTERIAN HUKUM DAN HAK ASASI MANUSIA	187,832,116,877	(63,772,394,301)	124,059,722,576	161,477,026,260
12	015	KEMENTERIAN KEUANGAN	376,594,836,513	(121,584,325,222)	255,010,511,291	348,573,649,280
13	015	BLU KEMENTERIAN KEUANGAN	19,157,870,618	(8,507,414,494)	10,650,456,124	18,437,121,332
14	018	KEMENTERIAN PERTANIAN	465,461,076,093	(159,463,915,681)	305,997,160,412	418,719,321,493
15	018	BLU KEMENTERIAN PERTANIAN	11,100,798,830	(7,693,387,463)	3,407,411,367	10,155,870,130
16	019	KEMENTERIAN PERINDUSTRIAN	48,749,460,682	(8,849,326,465)	39,900,134,217	45,026,301,608
17	019	BLU KEMENTERIAN PERINDUSTRIAN	640,415,541	(203,304,093)	437,111,448	640,415,541
18	020	KEMENTERIAN ENERGI DAN SUMBER DAYA MINERAL	2,361,987,592,279	(303,864,797,338)	2,058,122,794,941	2,084,355,312,724
19	022	KEMENTERIAN PERHUBUNGAN	63,703,842,252,840	(31,669,796,419,709)	32,034,045,833,131	52,728,985,432,198
20	022	BLU KEMENTERIAN PERHUBUNGAN	52,724,893,361	(70,930,137)	52,653,963,224	42,434,655,576
21	023	KEMENTERIAN PENDIDIKAN DAN KEBUDAYAAN	568,999,387,880	(507,176,942,072)	61,822,445,808	484,924,524,185
22	023	BLU KEMENTERIAN PENDIDIKAN DAN KEBUDAYAAN	801,146,331,893	(127,599,055,900)	673,547,275,993	584,850,370,291
23	024	KEMENTERIAN KESEHATAN	139,107,342,768	(32,298,882,478)	106,808,460,290	187,010,954,455
24	024	BLU KEMENTERIAN KESEHATAN	339,626,428,097	(179,649,499,248)	159,976,928,849	310,810,229,722
25	025	KEMENTERIAN AGAMA	254,087,358,192	(119,544,555,295)	134,542,802,897	201,689,754,410
26	025	BLU KEMENTERIAN AGAMA	144,155,117,030	(10,185,576,313)	133,969,540,717	95,717,135,245
27	026	KEMENTERIAN TENAGA KERJA DAN TRANSMIGRASI	1,715,207,396,655	(453,300,231,931)	1,261,907,164,724	71,416,933,824
28	026	BLU KEMENTERIAN TENAGA KERJA DAN TRANSMIGRASI				7,800,704,921
29	027	KEMENTERIAN SOSIAL	59,017,414,604	(26,551,702,852)	32,465,711,752	57,674,514,317
30	029	KEMENTERIAN KEHUTANAN	188,911,164,283	(70,787,550,393)	118,123,613,890	157,446,133,496
31	032	KEMENTERIAN KELAUTAN DAN PERIKANAN	2,074,345,634,297	(812,770,332,739)	1,261,575,301,558	1,873,015,165,954
32	033	KEMENTERIAN PERKERAJAAN UMUM	331,979,913,789,707	(130,881,333,292,433)	201,098,580,497,274	301,628,323,265,365
33	034	KEMENTERIAN KOORDINATOR BIDANG POLITIK, HUKUM, DAN	30,063,444,660	(2,856,932,932)	27,206,511,728	30,063,444,660
34	036	KEMENTERIAN KOORDINATOR BIDANG KESEJAHTERAAN RAKYAT	144,386,000	(15,123,075)	129,262,925	144,386,000
35	040	KEMENTERIAN PARIWISATA DAN EKONOMI KREATIF	39,810,361,627	(16,903,310,289)	22,907,051,338	50,470,234,851
36	041	KEMENTERIAN NEGARA BADAN USAHA MILIK NEGARA	3,201,056,420	(546,836,736)	2,654,219,684	3,201,056,420
37	042	KEMENTERIAN NEGARA RISET DAN TEKNOLOGI	33,327,401,786	(14,019,126,986)	19,308,274,800	31,649,807,986
38	043	KEMENTERIAN NEGARA LINGKUNGAN HIDUP	2,291,250,920	(757,981,988)	1,533,268,932	2,181,250,920
39	044	KEMENTERIAN NEGARA KOPERASI DAN UKM	44,826,764,134	(7,990,155,544)	36,836,608,590	31,639,977,300
40	044	BLU KEMENTERIAN NEGARA KOPERASI DAN UKM	268,308,500	(21,472,502)	246,835,998	226,308,500
41	047	KEMENTERIAN NEGARA PEMBERDAYAAN PEREMPUAN	255,108,000	(143,456,650)	111,651,350	255,108,000
42	048	KEMENTERIAN NEGARA PENDAYAGUNAAN APARATUR NEGARA	1,395,216,550	(380,207,454)	1,015,009,096	1,395,216,550
43	050	BADAN INTELIJEN NEGARA	123,811,988,233	(38,853,036,184)	84,958,952,049	117,194,333,634
44	051	LEMBAGA SANDI NEGARA	35,880,627,826	(10,023,331,245)	25,857,296,581	35,880,627,826
45	052	DEWAN KETAHANAN NASIONAL				
46	054	BADAN PUSAT STATISTIK	19,232,499,391	(9,200,289,217)	10,032,210,174	19,663,199,850
47	055	KEMENTERIAN NEGARA PPN/BAPPENAS	5,684,654,080	(1,510,104,819)	4,174,549,261	4,706,496,640
48	056	BADAN PERTANAHAN NASIONAL	9,112,741,069	(4,226,923,020)	4,885,818,049	8,144,937,430
49	057	PERPUSTAKAAN NASIONAL REPUBLIK INDONESIA	630,646,000	(6,321,875)	624,324,125	101,150,000
50	059	KEMENTERIAN KOMUNIKASI DAN INFORMATIKA	28,432,188,719	(7,680,904,503)	20,751,284,216	23,512,183,604
51	059	BLU KEMENTERIAN KOMUNIKASI DAN INFORMATIKA	1,169,593,700	(81,624,785)	1,087,968,915	1,169,593,700
52	060	KEPOLISIAN NEGARA REPUBLIK INDONESIA	690,315,237,530	(307,469,885,976)	382,845,351,554	684,422,388,869
53	060	BLU KEPOLISIAN NEGARA REPUBLIK INDONESIA	15,361,424,495	(5,047,638,038)	10,313,786,457	
54	063	BADAN PENGAWAS OBAT DAN MAKANAN	21,261,814,149	(3,026,461,088)	18,235,353,061	19,396,163,560
55	064	LEMBAGA KETAHANAN NASIONAL	1,369,996,087	(774,976,280)	595,019,807	1,369,996,087
56	065	BADAN KOORDINASI PENANAMAN MODAL	4,863,164,183	(1,094,027,867)	3,769,136,316	4,863,164,183
57	066	BADAN NARKOTIKA NASIONAL	38,582,919,525	(7,236,364,025)	31,346,555,500	38,095,621,525

LAPORAN KEUANGAN PEMERINTAH PUSAT TAHUN 2013 (AUDITED)

DAFTAR 25.D

**JALAN IRIGASI DAN JARINGAN PADA K/L DAN BUN
PER 31 DESEMBER 2013 DAN 31 DESEMBER 2012**

(dalam Rp)

No.	BA	Kementerian Negara/Lembaga	31 Desember 2013 (Audited)			31 Desember 2012
			BRUTO	PENYUSUTAN	NETO	(Audited)
58	068	BADAN KEPENDUDUKAN DAN KELUARGA BERENCANA NASIONAL	22,224,046,832	(5,986,970,559)	16,237,076,273	17,278,957,020
59	074	KOMISI NASIONAL HAK ASASI MANUSIA				
60	075	BADAN METEOROLOGI, KLIMATOLOGI, DAN GEOFISIKA	236,453,444,939	(73,893,496,397)	162,559,948,542	235,903,574,617
61	076	KOMISI PEMILIHAN UMUM	1,463,549,885	(390,019,141)	1,073,530,744	1,433,729,885
62	077	MAHKAMAH KONSTITUSI	44,607,776,966	(18,221,595,342)	26,386,181,624	44,607,776,966
63	078	PUSAT PELAPORAN DAN ANALISIS TRANSAKSI KEUANGAN	542,646,198	(81,396,930)	461,249,268	542,646,198
64	079	LEMBAGA ILMU PENGETAHUAN INDONESIA	181,623,004,708	(64,549,278,900)	117,073,725,808	176,901,883,760
65	080	BADAN TENAGA NUKLIR NASIONAL	41,401,520,690	(34,098,548,799)	7,302,971,891	38,394,358,590
66	081	BADAN PENGKAJIAN DAN PENERAPAN TEKNOLOGI	85,333,172,769	(16,718,608,873)	68,614,563,896	142,466,170,699
67	082	LEMBAGA PENERBANGAN DAN ANTARIKSA NASIONAL	39,550,825,032	(17,576,051,075)	21,974,773,957	34,750,842,407
68	083	BADAN INFORMASI GEOSPASIAL	3,443,374,375	(2,054,254,884)	1,389,119,491	3,233,142,000
69	085	BADAN PENGAWAS TENAGA NUKLIR	2,272,411,872	(1,108,846,614)	1,165,565,258	2,263,658,842
70	086	LEMBAGA ADMINISTRASI NEGARA	13,295,627,871	(2,725,468,911)	10,570,158,960	13,295,627,871
71	087	ARSIP NASIONAL REPUBLIK INDONESIA	16,240,117,839	(4,348,745,367)	11,891,372,472	13,419,676,529
72	088	BADAN KEPEGAWAIAN NEGARA	18,692,047,270	(8,204,010,692)	10,488,036,578	18,692,047,270
73	089	BADAN PENGAWASAN KEUANGAN DAN PEMBANGUNAN	10,715,903,069	(5,678,685,446)	5,037,217,623	10,600,481,125
74	090	KEMENTERIAN PERDAGANGAN	26,248,898,044	(18,490,382,804)	7,758,515,240	25,899,620,044
75	091	KEMENTERIAN NEGARA PERUMAHAN RAKYAT	80,500,000	(18,112,500)	62,387,500	751,251,911,202
76	092	KEMENTERIAN NEGARA PEMUDA DAN OLAH RAGA	9,582,525,136	(6,220,110,923)	3,362,414,213	8,756,628,136
77	093	KOMISI PEMBERANTASAN KORUPSI	82,568,038,322	(14,630,625,707)	67,937,412,615	65,089,219,713
78	094	BADAN REHABILITASI DAN REKONSTRUKSI NAD NIAS				672,892,764,152
79	100	KOMISI YUDISIAL	3,530,800,628	(3,083,924,792)	446,875,836	3,450,884,028
80	103	BADAN NASIONAL PENANGGULANGAN BENCANA				
81	104	BADAN NASIONAL PENEMPATAN DAN PERLINDUNGAN TKI	5,997,633,604	(1,790,273,609)	4,207,359,995	5,864,159,104
82	105	BADAN PENANGGULANGAN LUMPUR SIDOARJO	903,701,519,497	(112,258,578,708)	791,442,940,789	865,899,662,542
83	107	BADAN SAR NASIONAL	29,021,082,705	(5,655,433,130)	23,365,649,575	16,846,071,672
84	109	BADAN PENGEMBANGAN WILAYAH SURABAYA MADURA	40,483,996,687	(3,257,266,295)	37,226,730,392	23,871,707,175
85	111	BADAN NASIONAL PENGELOLA PERBATASAN	116,011,296,583	(21,416,182,817)	94,595,113,766	108,399,762,040
86	112	BADAN PENGUSAHAAN KAWASAN PERDAGANGAN BEBAS DAN PELABUHAN BEBAS BATAM	6,622,650,239,108	(4,091,203,444,719)	2,731,446,794,389	6,810,701,847,860
87	113	BADAN NASIONAL PENANGGULANGAN TERORISME	37,941,030,875	(1,627,262,399)	36,313,768,476	
88	115	BADAN PENGAWAS PEMILU	27,854,500	(2,413,050)	25,441,450	2,575,000
89	116	LEMBAGA PENYIARAN PUBLIK RRI	33,034,241,052	(15,767,596,521)	17,266,644,531	32,038,729,552
90	117	LEMBAGA PENYIARAN PUBLIK TVRI	19,206,889,593	(12,351,794,883)	6,855,094,710	19,541,941,537
91	118	BADAN PENGUSAHAAN KAWASAN PERDAGANGAN BEBAS DAN PELABUHAN BEBAS SABANG	252,617,702,147	(55,966,753,684)	196,650,948,463	135,741,252,108
92	999.08	BELANJA LAIN-LAIN	35,032,074,880	(2,550,212,394)	32,481,862,486	7,986,086,500
		TOTAL	423,232,566,227,236	(176,082,405,365,863)	247,150,160,861,373	379,236,269,019,824

**ASET TETAP LAINNYA PADA KIL DAN BUN
PER 31 DESEMBER 2013 DAN 31 DESEMBER 2012**

No.	BA	Kementerian Negara/Lembaga	31 Desember 2013 (Audited)			31 Desember 2012
			BRUTO	PENYUSUTAN	NETO	(Audited)
1	001	MAJELIS PERMUSYAWARATAN RAKYAT	56,933,815,023	(18,957,383)	56,914,857,640	56,517,880,193
2	002	DEWAN PERWAKILAN RAKYAT	370,981,600,642		370,981,600,642	371,207,967,145
3	004	BADAN PEMERIKSA KEUANGAN	55,379,615,223	(217,023,968)	55,162,591,255	45,716,567,413
4	005	MAHKAMAH AGUNG	56,301,175,922	(448,566,059)	55,852,609,863	58,964,475,083
5	006	KEJAKSAAN AGUNG	11,471,275,354	(244,722,363)	11,226,552,991	9,690,342,168
6	007	SEKRETARIAT NEGARA	1,261,942,173,242	(4,771,088,799)	1,257,171,084,443	714,205,336,259
7	007	BLU SEKRETARIAT NEGARA	8,063,698,732	(6,443,985,224)	1,619,713,508	8,063,698,732
8	010	KEMENTERIAN DALAM NEGERI	190,143,591,546	(2,173,578,554)	187,970,012,992	259,963,071,400
9	011	KEMENTERIAN LUAR NEGERI	89,575,316,723	(4,925,391,533)	84,649,925,190	85,771,614,008
10	012	KEMENTERIAN PERTAHANAN	857,409,802,265	(29,830,990,399)	827,578,811,866	240,479,871,301
11	013	KEMENTERIAN HUKUM DAN HAK ASASI MANUSIA	77,596,821,685	(7,424,820,963)	70,172,000,722	44,614,453,012
12	015	KEMENTERIAN KEUANGAN	28,063,850,892	(301,126,830)	27,762,724,062	26,339,299,995
13	015	BLU KEMENTERIAN KEUANGAN	13,801,033,266		13,801,033,266	11,807,907,831
14	018	KEMENTERIAN PERTANIAN	291,079,233,976	(454,029,837)	290,625,204,139	267,827,296,562
15	018	BLU KEMENTERIAN PERTANIAN	482,221,631		482,221,631	577,988,886
16	019	KEMENTERIAN PERINDUSTRIAN	22,999,124,941	(900,629,525)	22,098,495,416	16,630,512,427
17	019	BLU KEMENTERIAN PERINDUSTRIAN	3,353,429,186	(24,926,763)	3,328,502,423	3,012,502,496
18	020	KEMENTERIAN ENERGI DAN SUMBER DAYA MINERAL	438,502,421,932	(1,033,571,100)	437,468,850,832	374,245,220,258
19	022	BLU KEMENTERIAN PERHUBUNGAN	2,094,146,850,907	(10,278,265,914)	2,083,868,584,993	2,433,243,142,358
20	022	BLU KEMENTERIAN PERHUBUNGAN	17,400,241,482	(23,502,680)	17,376,738,802	13,053,107,171
21	023	KEMENTERIAN PENDIDIKAN DAN KEBUDAYAAN	502,693,267,708	(59,935,367,052)	442,757,900,656	359,292,188,824
22	023	KEMENTERIAN PENDIDIKAN DAN KEBUDAYAAN	629,623,497,452	(3,798,969,899)	625,824,527,553	572,187,473,210
23	024	KEMENTERIAN KESEHATAN	134,107,341,854	(677,736,736)	133,429,605,118	69,730,558,579
24	024	BLU KEMENTERIAN KESEHATAN	75,982,382,199	(1,358,112,577)	74,624,269,622	74,205,613,853
25	025	KEMENTERIAN AGAMA	884,219,041,637	(37,185,964,705)	847,033,076,932	549,211,523,509
26	025	BLU KEMENTERIAN AGAMA	103,553,959,541	(497,003,160)	103,056,956,381	78,974,331,115
27	026	KEMENTERIAN TENAGA KERJA DAN TRANSMIGRASI	216,216,407,409	(455,796,798)	215,760,610,611	10,855,397,036
28	026	BLU KEMENTERIAN TENAGA KERJA DAN TRANSMIGRASI				660,280,424
29	027	KEMENTERIAN SOSIAL	37,182,855,115	(2,003,743,664)	35,179,111,451	34,884,722,279
30	029	KEMENTERIAN KEHUTANAN	65,299,027,898	(633,692,862)	64,665,335,036	60,393,338,093
31	032	KEMENTERIAN KELAUTAN DAN PERIKANAN	124,333,720,879	(3,803,763,957)	120,529,956,922	99,538,810,861
32	033	KEMENTERIAN PEKERJAAN UMUM	27,775,039,425,280	(274,004,315,365)	27,501,035,109,915	5,387,820,016,284
33	034	KEMENTERIAN KOORDINATOR BIDANG POLITIK, HUKUM, DAN KEAMANAN	23,315,581,730	(3,000,000)	23,312,581,730	22,201,143,721
34	035	KEMENTERIAN KOORDINATOR BIDANG PEREKONOMIAN	63,071,925		63,071,925	67,526,925
35	036	KEMENTERIAN KOORDINATOR BIDANG KESEJAHTERAAN RAKYAT	19,246,852,901		19,246,852,901	19,223,015,131
36	040	KEMENTERIAN PARIWISATA DAN EKONOMI KREATIF	60,860,184,685	(407,115,550)	60,453,069,135	160,289,805,590
37	041	KEMENTERIAN NEGARA BADAN USAHA MILIK NEGARA	938,105,931		938,105,931	871,857,661
38	042	KEMENTERIAN NEGARA RISET DAN TEKNOLOGI	25,665,892,427	(110,261,340)	25,555,631,087	22,362,479,427
39	043	KEMENTERIAN NEGARA LINGKUNGAN HIDUP	29,762,940,970	(320,634,286)	29,442,306,684	22,984,514,039
40	044	KEMENTERIAN NEGARA KOPERASI DAN UKM	13,943,355,930		13,943,355,930	602,875,930
41	044	BLU KEMENTERIAN NEGARA KOPERASI DAN UKM	2,675,107,090		2,675,107,090	1,861,931,800
42	047	KEMENTERIAN NEGARA PEMBERDAYAAN PEREMPUAN	525,355,414	(4,500,000)	520,855,414	450,745,175
43	048	KEMENTERIAN NEGARA PENDAYAGUNAAN APARATUR NEGARA	7,340,175,552		7,340,175,552	7,340,175,552
44	050	BADAN INTELIJEN NEGARA	2,214,518,145	(39,750,000)	2,174,768,145	2,140,158,145
45	051	LEMBAGA SANDI NEGARA	5,297,864,300	(31,265,114)	5,266,599,186	3,868,375,400
46	052	DEWAN KETAHANAN NASIONAL	568,097,704		568,097,704	568,097,704
47	054	BADAN PUSAT STATISTIK	31,713,515,941	(9,460,000)	31,704,055,941	28,465,852,027
48	055	KEMENTERIAN NEGARA PPN/BAPPENAS	3,024,385,883		3,024,385,883	2,457,634,083
49	056	BADAN PERTANAHAN NASIONAL	790,479,838,655	(124,755,500)	790,355,083,155	716,383,038,911
50	057	PERPUSTAKAAN NASIONAL REPUBLIK INDONESIA	103,982,062,608	(13,912,500)	103,968,150,108	215,222,151,966
51	059	KEMENTERIAN KOMUNIKASI DAN INFORMATIKA	37,848,773,770	(381,733,387)	37,467,040,383	19,421,210,039
52	059	BLU KEMENTERIAN KOMUNIKASI DAN INFORMATIKA	100,217,850		100,217,850	100,217,850
53	060	KEPOLISIAN NEGARA REPUBLIK INDONESIA	51,960,706,255	(16,176,348,840)	35,784,357,415	50,473,160,835
54	060	BLU KEPOLISIAN NEGARA REPUBLIK INDONESIA	262,979,432		262,979,432	
55	063	BADAN PENGAWAS OBAT DAN MAKANAN	11,214,339,873	(13,750,000)	11,200,589,873	48,461,763,478
56	064	LEMBAGA KETAHANAN NASIONAL	2,161,941,248	(93,744,487)	2,068,196,761	1,819,977,248
57	065	BADAN KOORDINASI PENANAMAN MODAL	1,029,594,329	(358,775,400)	670,818,929	1,027,785,329
58	066	BADAN NARKOTIKA NASIONAL	6,612,456,855	(1,297,908,930)	5,314,547,925	4,294,618,725
59	067	KEMENTERIAN NEGARA PEMBANGUNAN DAERAH TERTINGGAL	754,260,000		754,260,000	7,705,345,078
60	068	BADAN KEPENDUDUKAN DAN KELUARGA BERENCANA NASIONAL	4,263,911,292	(47,098,750)	4,216,812,542	4,153,389,332

**ASET TETAP LAINNYA PADA K/L DAN BUN
PER 31 DESEMBER 2013 DAN 31 DESEMBER 2012**

No.	BA	Kementerian Negara/Lembaga	31 Desember 2013 (Audited)			31 Desember 2012
			BRUTO	PENYUSUTAN	NETO	(Audited)
61	074	KOMISI NASIONAL HAK ASASI MANUSIA	9,403,780,620		9,403,780,620	9,181,583,480
62	075	BADAN METEOROLOGI, KLIMATOLOGI, DAN GEOFISIKA	9,559,461,707	(609,121,700)	8,950,340,007	7,092,048,490
63	076	KOMISI PEMILIHAN UMUM	1,187,433,901	(116,853,808)	1,070,580,093	1,275,082,221
64	077	MAHKAMAH KONSTITUSI	20,918,324,461		20,918,324,461	13,838,650,246
65	078	PUSAT PELAPORAN DAN ANALISIS TRANSAKSI KEUANGAN	232,283,807	(22,552,500)	209,731,307	503,804,727
66	079	LEMBAGA ILMU PENGETAHUAN INDONESIA	48,168,574,178	(81,197,475)	48,087,376,703	62,859,643,561
67	080	BADAN TENAGA NUKLIR NASIONAL	8,362,053,000	(12,873,100)	8,349,179,900	7,882,521,262
68	081	BADAN PENGAJIAN DAN PENERAPAN TEKNOLOGI	50,899,467,145	(395,872,110)	50,503,595,035	45,762,842,869
69	081	BLU BADAN PENGAJIAN DAN PENERAPAN TEKNOLOGI	1,611,350		1,611,350	1,611,350
70	082	LEMBAGA PENERBANGAN DAN ANTARIKSA NASIONAL	23,345,895,070	(5,000,000)	23,340,895,070	10,638,974,306
71	082	BLU LEMBAGA PENERBANGAN DAN ANTARIKSA NASIONAL	1,045,500		1,045,500	1,045,500
72	083	BADAN INFORMASI GEOSPASIAL	11,765,317,596	(36,400,000)	11,728,917,596	6,583,800,575
73	084	BADAN STANDARISASI NASIONAL	1,683,694,001		1,683,694,001	1,455,084,001
74	085	BADAN PENGAWAS TENAGA NUKLIR	1,100,150,255	(3,000,000)	1,097,150,255	1,746,644,053
75	086	LEMBAGA ADMINISTRASI NEGARA	3,720,653,932	(44,583,450)	3,676,070,482	3,241,280,160
76	087	ARSIP NASIONAL REPUBLIK INDONESIA	7,924,247,888	(27,313,663)	7,896,934,225	7,815,257,888
77	088	BADAN KEPEGAWAIAN NEGARA	1,006,113,604	(29,800,000)	976,313,604	942,450,234
78	089	BADAN PENGAWASAN KEUANGAN DAN PEMBANGUNAN	2,348,414,495	(298,846,518)	2,049,567,977	2,268,785,284
79	090	KEMENTERIAN PERDAGANGAN	15,310,559,767	(514,384,256)	14,796,175,511	17,980,633,583
80	091	KEMENTERIAN NEGARA PERUMAHAN RAKYAT	23,188,726,540		23,188,726,540	
81	092	KEMENTERIAN NEGARA PEMUDA DAN OLAH RAGA	2,680,057,605		2,680,057,605	1,521,823,665
82	093	KOMISI PEMBERANTASAN KORUPSI	50,559,530,114		50,559,530,114	47,079,496,449
83	094	BADAN REHABILITASI DAN REKONSTRUKSI NAD NIAS				15,021,199,484
84	095	DEWAN PERWAKILAN DAERAH	36,849,829,375		36,849,829,375	36,559,833,130
85	100	KOMISI YUDISIAL	741,191,281		741,191,281	691,761,248
86	103	BADAN NASIONAL PENANGGULANGAN BENCANA	4,794,692,750		4,794,692,750	56,408,661,774
87	104	BADAN NASIONAL PENEMPATAN DAN PERLINDUNGAN TKI	10,511,375,663		10,511,375,663	9,784,549,563
88	105	BADAN PENANGGULANGAN LUMPUR SIDOARJO	415,171,434,455		415,171,434,455	428,077,576,423
89	106	LEMBAGA KEBIJAKAN PENGADAAN BARANG/JASA PEMERINTAH	7,068,978,175	(4,268,750)	7,064,709,425	6,956,312,977
90	107	BADAN SAR NASIONAL	6,136,729,895		6,136,729,895	3,463,205,599
91	108	KOMISI PERSAINGAN PEGAWASAN USAHA	1,865,512,429	(2,114,063)	1,863,398,366	1,768,698,727
92	109	BADAN PENGEMBANGAN WILAYAH SURABAYA MADURA	8,995,481,750	(724,325,000)	8,271,156,750	8,271,156,750
93	110	OMBUDSMAN REPUBLIK INDONESIA	1,037,727,925		1,037,727,925	377,142,800
94	111	BADAN NASIONAL PENGELOLA PERBATASAN	19,253,968,793	(1,691,008,820)	17,562,959,973	1,514,069,471
95	112	BADAN PENGUSAHAAN KAWASAN PERDAGANGAN BEBAS DAN	14,373,306,309	(34,699,000)	14,338,607,309	15,187,114,384
96	113	BADAN NASIONAL PENANGGULANGAN TERORISME	39,981,670		39,981,670	
97	114	SEKRETARIAT KABINET	598,562,546		598,562,546	91,650,623
98	115	BADAN PENGAWAS PEMILU	4,853,179,426		4,853,179,426	2,585,520,900
99	116	LEMBAGA PENYIARAN PUBLIK RRI	14,748,023,606	(6,096,355,380)	8,651,668,226	14,687,507,081
100	117	LEMBAGA PENYIARAN PUBLIK TVRI	2,447,385,181	(1,190,283,377)	1,257,101,804	2,425,078,106
101	118	BADAN PENGUSAHAAN KAWASAN PERDAGANGAN BEBAS DAN PELABUHAN BEBAS SABANG	10,940,426,600		10,940,426,600	8,613,142,600
102	999.08	BELANJA LAIN-LAIN	22,330,581,800	(64,917,923)	22,265,663,877	
TOTAL			38,607,829,866,402	(485,309,429,646)	38,122,520,436,756	14,566,662,581,210

**KONSTRUKSI DALAM Pengerjaan pada K/L dan BUN
PER 31 DESEMBER 2013 DAN 31 DESEMBER 2012**

(dalam Rp)

No.	BA	Kementerian Negara/Lembaga	31 Desember 2013 (Audited)	31 Desember 2012 (Audited)
1	002	DEWAN PERWAKILAN RAKYAT	4,360,968,400	4,042,335,400
2	004	BADAN PEMERIKSA KEUANGAN	51,445,951,151	21,761,774,500
3	005	MAHKAMAH AGUNG	573,769,368,646	509,891,597,540
4	006	KEJAKSAAN AGUNG	109,312,995,360	152,849,208,264
5	007	SEKRETARIAT NEGARA	654,166,375,234	195,644,778,154
6	007	BLU SEKRETARIAT NEGARA	43,738,576,277	24,594,707,755
7	010	KEMENTERIAN DALAM NEGERI	824,353,851,131	317,179,028,279
8	011	KEMENTERIAN LUAR NEGERI	7,738,461,384	24,871,464,854
9	012	KEMENTERIAN PERTAHANAN	27,134,953,190,740	11,209,658,432,786
10	013	KEMENTERIAN HUKUM DAN HAK ASASI MANUSIA	513,912,932,922	587,006,702,669
11	015	KEMENTERIAN KEUANGAN	457,589,043,017	677,317,480,494
12	015	BLU KEMENTERIAN KEUANGAN		10,887,286,730
13	018	KEMENTERIAN PERTANIAN	115,445,115,271	77,344,598,625
14	019	KEMENTERIAN PERINDUSTRIAN	19,726,146,000	13,137,042,627
15	020	KEMENTERIAN ENERGI DAN SUMBER DAYA MINERAL	11,151,435,690,890	15,153,499,291,696
16	022	KEMENTERIAN PERHUBUNGAN	28,032,064,309,662	25,113,457,585,228
17	022	BLU KEMENTERIAN PERHUBUNGAN	12,505,118,867	56,216,277,370
18	023	KEMENTERIAN PENDIDIKAN DAN KEBUDAYAAN	2,182,625,738,623	1,780,099,092,992
19	023	BLU KEMENTERIAN PENDIDIKAN DAN KEBUDAYAAN	4,577,382,848,300	4,938,270,877,075
20	024	KEMENTERIAN KESEHATAN	1,676,184,755,988	1,974,244,996,993
21	024	BLU KEMENTERIAN KESEHATAN	1,046,116,382,651	900,682,271,965
22	025	KEMENTERIAN AGAMA	565,327,053,297	771,520,771,801
23	025	BLU KEMENTERIAN AGAMA	724,403,890,023	276,587,331,518
24	026	KEMENTERIAN TENAGA KERJA DAN TRANSMIGRASI	189,160,467,945	151,183,709,969
25	027	KEMENTERIAN SOSIAL	939,701,738	2,122,859,000
26	029	KEMENTERIAN KEHUTANAN	53,803,018,094	50,968,864,416
27	032	KEMENTERIAN KELAUTAN DAN PERIKANAN	366,159,232,103	228,386,263,832
28	033	KEMENTERIAN PEKERJAAN UMUM	32,932,366,109,466	26,100,648,839,841
29	034	KEMENTERIAN KOORDINATOR BIDANG POLITIK, HUKUM, DAN KEAMANAN	10,660,099,950	60,322,217,950
30	036	KEMENTERIAN KOORDINATOR BIDANG KESEJAHTERAAN RAKYAT		132,463,022,288
31	040	KEMENTERIAN PARIWISATA DAN EKONOMI KREATIF	36,423,023,654	37,713,056,138
32	041	KEMENTERIAN NEGARA BADAN USAHA MILIK NEGARA	6,105,435,500	
33	043	KEMENTERIAN NEGARA LINGKUNGAN HIDUP	1,207,700,000	1,207,700,000
34	044	KEMENTERIAN NEGARA KOPERASI DAN UKM	47,130,397,700	76,263,869,000
35	047	KEMENTERIAN NEGARA PEMBERDAYAAN PEREMPUAN	57,450,779,353	
36	054	BADAN PUSAT STATISTIK	26,369,134,394	47,087,227,489
37	055	KEMENTERIAN NEGARA PPN/BAPPENAS	196,490,800	
38	056	BADAN PERTANAHAN NASIONAL	30,599,208,039	14,946,006,608
39	057	PERPUSTAKAAN NASIONAL REPUBLIK INDONESIA	6,833,632,600	
40	059	KEMENTERIAN KOMUNIKASI DAN INFORMATIKA	129,214,126,765	112,889,229,474
41	060	KEPOLISIAN NEGARA REPUBLIK INDONESIA	1,430,922,516,271	796,273,883,821
42	060	BLU KEPOLISIAN NEGARA REPUBLIK INDONESIA	11,841,225,500	

REPUBLIK INDONESIA

LAPORAN KEUANGAN PEMERINTAH PUSAT TAHUN 2013 (AUDITED)

DAFTAR 25.F

**KONSTRUKSI DALAM Pengerjaan pada K/L dan BUN
PER 31 DESEMBER 2013 DAN 31 DESEMBER 2012**

(dalam Rp)

No.	BA	Kementerian Negara/Lembaga	31 Desember 2013 (Audited)	31 Desember 2012 (Audited)
43	063	BADAN PENGAWAS OBAT DAN MAKANAN	8,954,243,610	45,962,567,175
44	064	LEMBAGA KETAHANAN NASIONAL	41,657,569,915	80,368,478,728
45	065	BADAN KOORDINASI PENANAMAN MODAL		25,489,155,233
46	066	BADAN NARKOTIKA NASIONAL	113,001,786,426	46,297,290,312
47	067	KEMENTERIAN NEGARA PEMBANGUNAN DAERAH TERTINGGAL	18,616,214,000	
48	068	BADAN KEPENDUDUKAN DAN KELUARGA BERENCANA NASIONAL	11,967,763,000	18,565,102,691
49	075	BADAN METEOROLOGI, KLIMATOLOGI, DAN GEOFISIKA	229,014,853,791	70,672,270,958
50	076	KOMISI PEMILIHAN UMUM	15,484,807,854	14,047,026,827
51	077	MAHKAMAH KONSTITUSI	41,957,300	42,000,000
52	079	LEMBAGA ILMU PENGETAHUAN INDONESIA	117,597,564,270	136,587,797,635
53	080	BADAN TENAGA NUKLIR NASIONAL	36,857,625,510	155,725,219,200
54	081	BADAN PENGKAJIAN DAN PENERAPAN TEKNOLOGI	21,082,692,693	11,446,806,000
55	082	LEMBAGA PENERBANGAN DAN ANTARIKSA NASIONAL	4,665,146,506	29,918,483,324
56	083	BADAN INFORMASI GEOSPASIAL	106,100,000	106,100,000
57	085	BADAN PENGAWAS TENAGA NUKLIR	2,596,788,000	
58	086	LEMBAGA ADMINISTRASI NEGARA	35,914,316,264	11,813,662,483
59	088	BADAN KEPEGAWAIAN NEGARA	6,843,767,057	28,268,569,907
60	089	BADAN PENGAWASAN KEUANGAN DAN PEMBANGUNAN	10,128,387,850	36,900,000
61	090	KEMENTERIAN PERDAGANGAN	53,529,288,335	4,749,788,200
62	091	KEMENTERIAN NEGARA PERUMAHAN RAKYAT	43,883,648,890	18,352,633,775
63	092	KEMENTERIAN NEGARA PEMUDA DAN OLAH RAGA	541,133,005,008	541,133,005,008
64	093	KOMISI PEMBERANTASAN KORUPSI	33,747,108,771	
65	094	BADAN REHABILITASI DAN REKONSTRUKSI NAD NIAS		329,112,111,638
66	095	DEWAN PERWAKILAN DAERAH	4,776,470,776	4,776,470,776
67	100	KOMISI YUDISIAL	29,000,000	
68	103	BADAN NASIONAL PENANGGULANGAN BENCANA	76,899,401,025	6,937,804,600
69	104	BADAN NASIONAL PENEMPATAN DAN PERLINDUNGAN TKI	2,352,784,000	2,352,784,000
70	105	BADAN PENANGGULANGAN LUMPUR SIDOARJO	78,498,094,472	962,473,514
71	106	LEMBAGA KEBIJAKAN PENGADAAN BARANG/JASA PEMERINTAH	38,867,475,831	1,333,452,325
72	107	BADAN SAR NASIONAL	17,961,035,000	178,168,109,000
73	109	BADAN PENGEMBANGAN WILAYAH SURABAYA MADURA	13,569,237,083	12,409,978,633
74	111	BADAN NASIONAL PENGELOLA PERBATASAN	14,980,165,810	16,203,227,736
75	112	BADAN PENGUSAHAAN KAWASAN PERDAGANGAN BEBAS DAN PELABUHAN BEBAS BATAM	477,975,109,090	314,281,214,000
76	113	BADAN NASIONAL PENANGGULANGAN TERORISME		3,857,738,750
77	116	LEMBAGA PENYIARAN PUBLIK RRI	10,969,342,400	180,166,000
78	118	BADAN PENGUSAHAAN KAWASAN PERDAGANGAN BEBAS DAN PELABUHAN BEBAS SABANG	1,350,691,861,264	1,280,994,258,475
79	999.08	BELANJA LAIN-LAIN	168,704,470,004	452,934,258,000
TOTAL			119,419,040,145,511	96,447,328,590,044

DAFTAR 26
Tagihan TP/TGR
per 31 Desember 2013

REPUBLIK INDONESIA

LAPORAN KEUANGAN PEMERINTAH PUSAT TAHUN 2013 (AUDITED)

DAFTAR 26

**TAGIHAN TUNTUTAN PERBENDAHARAAN/TUNTUTAN GANTI RUGI
PER 31 DESEMBER 2013 DAN 31 DESEMBER 2012**

(dalam Rp)

No.	BA	KEMENTERIAN NEGARA/LEMBAGA	31 Desember 2013 Audited			31 Desember 2012 Audited		
			BRUTO	PENYISIHAN	NETTO	BRUTO	PENYISIHAN	NETTO
1	001	MAJELIS PERMUSYAWARATAN RAKYAT	35,750,000	(178,750)	35,571,250	-	-	-
2	004	BADAN PEMERIKSA KEUANGAN	2,270,337,544	(2,270,337,544)	-	1,805,083,257	(1,805,083,257)	-
3	005	MAHKAMAH AGUNG	433,688,156	(17,453,718)	416,234,438	442,849,467	(8,184,243)	434,665,224
4	006	KEJAKSAAN AGUNG	112,188,627	(37,862,127)	74,326,500	113,388,627	(37,868,127)	75,520,500
5	007	SEKRETARIAT NEGARA	-	-	-	13,855,000	(69,275)	13,785,725
6	010	KEMENTERIAN DALAM NEGERI	-	-	-	18,420,089,235	-	18,420,089,235
7	011	KEMENTERIAN LUAR NEGERI	1,073,420,040	(5,436,279)	1,067,983,761	232,336,044	(6,626,237)	225,709,807
8	012	KEMENTERIAN PERTAHANAN	4,246,530,192	(3,833,143,152)	413,387,040	4,262,335,790	-	4,262,335,790
9	013	KEMENTERIAN HUKUM DAN HAK ASASI MANUSIA	1,065,108,739	(89,696,707)	975,412,032	1,512,747,503	(77,474,849)	1,435,272,654
10	015	KEMENTERIAN KEUANGAN	2,238,991,501	(14,288,710)	2,224,702,791	171,642,005	(858,210)	170,783,795
11	018	KEMENTERIAN PERTANIAN	2,984,538,189	(2,551,694,748)	412,843,421	2,845,325,250	(2,302,967,643)	542,357,607
12	020	KEMENTERIAN ENERGI DAN SUMBER DAYA MINERAL	54,340,000	(37,847,875)	16,492,125	40,265,000	(37,777,500)	2,487,500
13	022	KEMENTERIAN PERHUBUNGAN	412,578,733	(16,085,073)	396,493,660	479,001,363	(1,653,998)	477,347,365
14	023	KEMENTERIAN PENDIDIKAN DAN KEBUDAYAAN	24,443,750	(122,219)	24,321,531	28,050,000	(140,250)	27,909,750
15	023	BLU KEMENTERIAN PENDIDIKAN DAN KEBUDAYAAN	5,822,876,422	(120,185,118)	5,702,691,304	5,853,574,766	(120,108,998)	5,733,466,867
16	024	KEMENTERIAN KESEHATAN	564,330,625	(67,092,430)	497,238,195	576,602,260	(76,450,750)	500,151,510
17	024	BLU KEMENTERIAN KESEHATAN	7,775,000	(38,875)	7,736,125	-	-	-
18	026	KEMENTERIAN TENAGA KERJA DAN TRANSMIGRASI	2,718,135,714	(210,249,290)	2,507,886,424	13,771,235,658	(6,885,618)	13,764,350,040
19	027	KEMENTERIAN SOSIAL	84,358,320	(93,263,820)	1,094,500	90,162,000	(86,518,310)	3,643,690
20	029	KEMENTERIAN KEHUTANAN	27,965,000	(138,825)	27,826,175	87,228,974	(35,211,394)	52,017,580
21	033	KEMENTERIAN PEKERJAAN UMUM	1,014,140,231	(321,554,002)	692,586,229	1,008,724,495	(175,028,615)	833,695,880
22	034	KEMENTERIAN KOORDINATOR BIDANG POLITIK, HUKUM, DAN KEAMANAN	29,644,998	(148,225)	29,496,773	31,869,468	(159,347)	31,710,121
23	040	KEMENTERIAN PARIWISATA DAN EKONOMI KREATIF	180,364,805	(168,126,305)	12,238,500	2,485,785,307	(188,064,805)	2,317,720,502
24	041	KEMENTERIAN NEGARA BADAN USAHA MILIK NEGARA	45,480,335	(227,402)	45,252,933	61,829,662	(309,148)	61,520,514
25	043	KEMENTERIAN NEGARA LINGKUNGAN HIDUP	1,363,636,361	(1,363,636,361)	-	1,373,636,362	(1,373,636,362)	-
26	044	KEMENTERIAN NEGARA KOPERASI DAN UKM	23,460,378	(117,302)	23,343,076	54,030,207	(9,274,903)	44,758,304
27	047	KEMENTERIAN NEGARA PEMBERDAYAAN PEREMPUAN	-	-	-	6,000,000	(30,000)	5,970,000
28	054	BADAN PUSAT STATISTIK	38,430,590	(3,477,005)	34,953,585	25,907,973	(4,971,097)	20,936,876
29	056	BADAN PERTANAHAN NASIONAL	3,016,289,748	(2,076,650,145)	939,639,603	3,155,900,348	(2,109,414,985)	1,046,485,363
30	059	KEMENTERIAN KOMUNIKASI DAN INFORMATIKA	1,329,990,183	(346,718,259)	983,271,924	1,362,339,403	(354,529,181)	1,007,810,222
31	060	KEPOLISIAN NEGARA REPUBLIK INDONESIA	251,794,030	(205,771,782)	46,022,248	409,157,104	(206,558,597)	202,598,507
32	065	BADAN KOORDINASI PENANAMAN MODAL	-	-	-	26,844,691	(134,223)	26,710,468
33	066	BADAN NARKOTIKA NASIONAL	33,572,200	(326,245)	33,245,955	-	-	-
34	067	KEMENTERIAN NEGARA PEMBANGUNAN DAERAH TERTINGGAL	-	-	-	58,000,000	-	58,000,000
35	068	BADAN KEPENDUDUKAN DAN KELUARGA BERENCANA NASIONAL	-	-	-	1,347,250	(6,736)	1,340,514
36	076	KOMISI PEMILIHAN UMUM	144,473,523	(289,565)	144,183,958	-	-	-
37	077	MAHKAMAH KONSTITUSI	48,049,289	(240,247)	47,809,022	29,658,827	(148,294)	29,510,533
38	079	LEMBAGA ILMU PENGETAHUAN INDONESIA	60,379,494,321	(59,684,253,419)	695,240,902	53,772,171,119	(53,751,607,775)	20,563,344
39	080	BADAN TENAGA NUKLIR NASIONAL	23,382,872,541	(21,140,027,111)	2,242,845,430	22,491,189,860	(20,194,564,680)	2,296,625,180
40	081	BADAN PENGKAJIAN DAN PENERAPAN TEKNOLOGI	80,474,493,676	(80,474,493,676)	-	67,492,809,337	(67,449,327,837)	43,481,500
41	082	LEMBAGA PENERBANGAN DAN ANTARIKSA NASIONAL	1,975,914,447	(1,694,249,069)	281,665,378	1,701,968,664	(169,329,042)	1,532,639,622
42	083	BADAN INFORMASI GEOSPASIAL	10,489,226,067	(10,421,411,613)	67,814,454	13,242,893,007	(10,145,938,649)	3,096,954,358
43	084	BADAN STANDARISASI NASIONAL	-	-	-	397,413,000	(1,987,065)	395,425,935
44	085	BADAN PENGAWAS TENAGA NUKLIR	22,678,256	(113,381)	22,564,875	28,676,256	(143,381)	28,532,875
45	086	LEMBAGA ADMINISTRASI NEGARA	41,400,000	(207,000)	41,193,000	-	-	-
46	087	ARSIP NASIONAL REPUBLIK INDONESIA	-	-	-	1,976,188	(9,881)	1,966,307
47	089	BADAN PENGAWASAN KEUANGAN DAN PEMBANGUNAN	30,668,908,630	(30,668,908,630)	-	25,994,008,771	(25,994,008,771)	-
48	090	KEMENTERIAN PERDAGANGAN	460,984,250	(2,304,921)	458,679,329	468,184,250	(2,340,921)	466,338,329
49	103	BADAN NASIONAL PENANGGULANGAN BENCANA	-	-	-	8,500,000	(42,500)	8,457,500
50	104	BADAN NASIONAL PENEMPATAN DAN PERLINDUNGAN TKI	-	-	-	24,563,650	(122,819)	24,440,831
51	108	KOMISI PERSAINGAN PEGAWASAN USAHA	6,445,462	(6,445,462)	-	7,536,370	(7,536,370)	-
52	117	LEMBAGA PENYIARAN PUBLIK TVRI	361,320,150	-	361,320,150	252,620,150	-	252,620,150
		TOTAL	239,948,430,983	(217,942,813,387)	22,005,617,596	246,721,313,918	(186,723,103,744)	59,998,210,174

DAFTAR 27
Aset Tak Berwujud
per 31 Desember 2013

**ASET TAK BERWUJUD
PER 31 DESEMBER 2013 DAN 31 DESEMBER 2012**

(dalam Rp)

No.	BA	KEMENTERIAN NEGARA/LEMBAGA	31 Desember 2013 (Audited)		31 Desember 2012 (Audited)
			ASET TAK BERWUJUD	DALAM PELUANG	ASET TAK BERWUJUD ¹⁾
1	00	MAJLIS PERMUSYAWARAH RAKYAT	888.486.540	-	368.499.140
2	002	DEWAN PERWAKILAN RAKYAT	17.853.390.474	-	8.275.046.774
3	004	BADAN PEMERIKSA KEUANGAN	90.865.278.408	-	64.337.316.213
4	005	MAKLUKAWAH ARING	74.100.343.228	-	20.291.801.071
5	006	KEMENTERIAN AGUNG	3.486.589.903	-	3.339.788.403
6	007	SEKOLAH AGUNG NEGARA	12.789.090.531	-	1.160.201.054
7	007	DLJ SEKRETARIAT NEGARA	600.319.350	-	305.358.000
8	010	KEMENTERIAN DALAM NEGERI	706.582.395.872	-	1.612.687.117.222
9	011	KEMENTERIAN PERKOTAAN	14.851.269.282	-	12.375.132.430
10	012	KEMENTERIAN PERTANIAN	853.836.669.020	-	469.285.886.447
11	013	KEMENTERIAN HUKUM DAN KEADILAN NEGARA	333.846.530.055	-	788.751.000.840
12	016	KEMENTERIAN KEJARIAN	580.754.434.414	-	518.108.668.338
13	016	BIJL KEMENTERIAN KELUARGA	3.177.745.040	-	3.177.745.040
14	018	KEMENTERIAN PERKULIAHAN	36.394.128.850	-	81.924.734.091
15	014	BIJL KEMENTERIAN PERTANIAN	148.250.000	-	4.402.793
16	019	KEMENTERIAN PERKOPERASIAN	28.771.123.047	-	27.012.663.128
17	019	DLJ KEMENTERIAN PERKOPERASIAN	412.105.000	-	364.570.000
18	020	KEMENTERIAN SAINS DAN SUMBER DAYA MINERAL	1.443.513.883.659	-	1.871.085.281.468
19	022	KEMENTERIAN PERHUBUNGAN	2.130.338.35.251	161.45.030.845	1.853.541.363.297
20	027	BIJL KEMENTERIAN PERHUBUNGAN	76.525.041.888	-	42.026.323.203
21	029	KEMENTERIAN PERINDUSTRIAN	420.951.179.484	-	381.058.804.177
22	030	DLJ KEMENTERIAN PERINDUSTRIAN	204.223.641.293	-	167.030.017.368
23	034	KEMENTERIAN PERKULIAHAN	78.887.134.000	-	59.330.837.371
24	034	DLJ KEMENTERIAN PERKULIAHAN	42.411.053.824	-	28.107.851.150
25	035	KEMENTERIAN AGAMA	71.539.181.070	-	61.556.228.228
26	035	DLJ KEMENTERIAN AGAMA	21.854.422.732	-	18.424.071.532
27	036	KEMENTERIAN TENAGA KERJA DAN TRANSMIGRASI	48.132.558.820	-	44.674.726.328
28	036	DLJ KEMENTERIAN TENAGA KERJA DAN TRANSMIGRASI	-	-	523.042.084
29	037	KEMENTERIAN SOSIAL	47.741.416.800	-	79.173.884.338
30	039	KEMENTERIAN KEHUTANAN	77.224.182.661	-	56.681.468.843
31	037	KEMENTERIAN KELAUTAN DAN PERIKANAN	47.670.707.816	-	34.526.747.400
32	033	KEMENTERIAN PERKOTAAN UMUM	4.841.182.081.14	1.043.092.500	1.642.798.100.854
33	034	KEMENTERIAN KOPERASI DAN KEMASYARAKATAN	43.446.675.154	-	33.866.481.817
34	035	KEMENTERIAN KOPERASI DAN KEMASYARAKATAN	517.310.000	-	27.680.750
35	036	KEMENTERIAN KOPERASI DAN KEMASYARAKATAN	3.328.182.920	-	2.756.145.420
36	040	KEMENTERIAN PERKULIAHAN	25.866.225.211	-	21.475.781.427
37	041	KEMENTERIAN NEGARA BUDAYA DAN KEMASYARAKATAN	14.020.158.524	-	10.074.021.152
38	042	KEMENTERIAN NEGARA BUDAYA DAN KEMASYARAKATAN	43.864.673.346	-	42.527.420.146
39	044	KEMENTERIAN NEGARA BUDAYA DAN KEMASYARAKATAN	22.871.257.000	-	16.023.377.045
40	044	KEMENTERIAN NEGARA BUDAYA DAN KEMASYARAKATAN	16.489.004.492	-	15.123.090.062
41	044	DLJ KEMENTERIAN NEGARA BUDAYA DAN KEMASYARAKATAN	18.405.871.120	-	15.072.133.000
42	047	KEMENTERIAN NEGARA BUDAYA DAN KEMASYARAKATAN	3.365.048.500	-	3.002.152.500
43	048	KEMENTERIAN NEGARA BUDAYA DAN KEMASYARAKATAN	3.426.236.320	-	2.575.023.720
44	050	DLJ KEMENTERIAN NEGARA BUDAYA DAN KEMASYARAKATAN	441.156.209.168	-	421.209.188.788
45	051	LEMBAGA SANDI NEGARA	34.756.790.788	-	116.622.073.348
46	052	DEWAN KETARAIFAN NASIONAL	4.220.116.014	-	4.026.245.154
47	054	BADAN PENELITIAN SAINS	441.705.330.582	-	79.373.871.640
48	056	KEMENTERIAN NEGARA PERKOPERASIAN	8.812.230.037	-	9.866.708.717
49	057	BADAN PENELITIAN NASIONAL	119.856.307.004	-	106.840.641.734
50	057	PERPUSSTAKAWAN NASIONAL	77.170.213.405	-	56.312.726.857
51	059	KEMENTERIAN KOMUNIKASI DAN INFORMATIKA	232.482.723.556	-	150.848.042.922
52	059	DLJ KEMENTERIAN KOMUNIKASI DAN INFORMATIKA	246.943.300	-	5.461.943.300
53	060	KERUPUKAN NEGARA REPUBLIK INDONESIA	400.604.906.112	-	323.456.405.748
54	060	BIJL KOPERASI DAN KEMASYARAKATAN	4.138.003.823	-	4.138.003.823
55	060	BADAN PENELITIAN NASIONAL	58.174.137.879	-	13.377.168.308
56	060	LEMBAGA KETARAIFAN NASIONAL	148.671.659.546	2.103.598.250	149.303.335.448
57	065	BADAN PENELITIAN NASIONAL	94.027.821.270	-	88.000.184.378
58	066	BADAN PENELITIAN NASIONAL	85.451.414.778	023.131.072	56.660.336.150
59	067	KEMENTERIAN NEGARA PEMBANGUNAN LINGKUNGAN TERPADU	14.000.000	-	0.000.000
60	068	BADAN PENELITIAN DAN KULIAH BERKEMAJUAN NASIONAL	76.226.504.520	-	71.889.745.864
61	074	KEMENTERIAN PERKOPERASIAN	1.748.204.586	-	1.707.252.389
62	075	BADAN PENELITIAN, KEMATOAN, DAN CEHUPRA	130.893.318.165	-	300.071.054.433
63	076	KOMISI PERALIHAN UMUM	2.230.654.136	-	1.723.582.836

**ASET TAK BERWUJUD
PER 31 DESEMBER 2013 DAN 31 DESEMBER 2012**

No	Kode	KOMPONEN NEGARA/PERUSAHAAN	31 Desember 2013 (Audited)		31 Desember 2012 (Audited)
			ASET TAK BERWUJUD DALAM PEMERINTAH	1.214,	ASET TAK BERWUJUD
64	077	MAHKAMAH KONSTITUSI	11.201.960.459	1.331.900.459	5.479.246.074
65	078	PUSAT PENELITIAN DAN ANALISIS TRANSAKSI KEUANGAN	15.179.644.502	2.179.574.802	8.444.713.875
66	079	LEMBAGA ILMU PENGETAHUAN NASIONAL	25.114.788.554	25.114.788.584	11.050.552.154
67	080	BADAN PENELITIAN DAN PENGABDIAN MASYARAKAT	196.568.217.153	192.588.317.780	27.977.244.874
68	081	YANTRON TEKNOLOGI DAN PENYERAPAN TEKNOLOGI	84.038.864.209	84.038.864.209	86.723.933.877
69	081	BUDIDAYA PERIKANAN DAN PENYERAPAN TEKNOLOGI	34.727.000	34.727.000	34.727.000
70	082	LEMBAGA PENELITIAN DAN ANALISIS NASIONAL	33.204.506.867	21.894.598.387	16.317.334.745
71	082	BLOK PENELITIAN DAN ANALISIS NASIONAL	4.361.000	4.361.000	4.361.000
72	083	BADAN INFORMASI SENSITIF	705.844.497.383	443.887.407.132	1.149.732.299.515
73	083	BIDANG PENELITIAN NASIONAL	729.718.750	1.738.718.750	1.424.807.750
74	083	BADAN PENGAWAS Tenaga NUKLIR	1.470.268.873	1.470.268.873	1.320.218.873
75	085	LEMBAGA ADMINISTRASI NEGARA	3.780.229.100	3.780.229.100	3.415.506.100
76	087	AFSIPT NASIONAL REPUBLIK INDONESIA	14.585.593.148	14.585.593.148	7.065.477.325
77	089	BADAN KEPERCAMBAAN NEGARA	143.865.894.351	148.865.894.061	147.865.272.661
78	089	KADIN PERUSAHAAN KEUANGAN DAN PERBANKING	17.659.761.595	0.059.761.595	8.883.264.815
79	090	KEMENTERIAN PENDIDIKAN	128.766.801.539	128.766.241.539	120.89.385.30
80	091	KEMENTERIAN NEGARA PERUMAHAN RAKYAT	56.108.402.823	55.08.417.803	43.8.5.142.958
81	092	KEMENTERIAN NEGARA TENAGA DAN CAHAYA	23.712.209.900	23.712.209.900	15.430.889.300
82	093	KOMISI PEMBINAAN DAN PENGURUSAN	20.773.595.587	23.775.595.587	16.403.417.752
83	095	DEWAN PERWAKILAN DAERAH	6.614.576.732	3.674.013.732	5.050.538.928
84	096	KOMISI YUDISIAL	1.036.086.788	1.638.086.788	1.324.657.219
85	100	BADAN NASIONAL PENANGGULANGAN BENCANA	78.907.485.894	78.907.485.894	28.331.178.594
86	101	BADAN NASIONAL PENEMPATAN DAN PENYUNTSAN TENAGA	3.885.337.820	8.655.337.820	8.514.782.820
87	103	BADAN PENGASAL ANSAR LINTAS SIDHARJO	549.888.747	549.888.747	549.888.747
88	105	LEMBAGA KERJA DAN PENCAJARAN BAKANGUNASA PEMERINTAH	11.755.967.808	11.755.967.808	11.133.536.323
89	107	BADAN SAS NASIONAL	43.718.523.795	49.718.523.798	78.132.472.322
90	108	KOMISI PERSAHABATAN PERAWAAN USAHA	8.536.885.251	8.566.885.251	9.231.136.546
91	108	BADAN PENGELOMPOKAN WILAYAH SURABAYA MADJARA	56.513.107.005	56.513.107.005	35.439.793.250
92	110	OMBUUDSMAN REPUBLIK INDONESIA	71.490.000	71.490.000	134.508.500
93	111	BADAN NASIONAL PENGELOMPOKAN PERBATASAN	07.232.711.036	137.258.711.036	23.175.610.560
94	112	BADAN PENJUSAHIN KAWASAN PERDAGANGAN BEBAS DAN PELABUHAN BEBAS BATAM	28.557.759.924	25.557.709.924	5.235.025.271
95	113	BADAN NASIONAL PENANGGULANGAN TERORISME	688.701.900	688.700.900	711.116.400
96	114	SENTRYA KADIN ET	6.824.435.848	6.824.435.848	83.454.500
97	115	BADAN PENGAWAS PEMILU	2.654.622.411	2.654.622.411	2.222.617.028
98	116	LEMBAGA PENYALURAN PERJALANAN	1.337.411.518	1.337.411.518	1.023.234.318
99	117	LEMBAGA PENYALURAN PERJALANAN	2.502.313.211	2.502.313.211	2.479.024.211
100	118	BADAN PERKUSAHAAN KAWASAN PERDAGANGAN BEBAS DAN PELABUHAN BEBAS SARANG	280.850.000	280.850.000	
101	200.000	SELAINNYA LAJUR LAIN	23.514.123.117	1.325.529.800	24.739.652.917
		TOTAL	16.882.218.845.782	465.144.616.713	17.440.733.461.882

* Pada LKPP Tahun 2012 belum terdapat akun Aset Tak Berwujud Dalam Pemerintah

DAFTAR 28
Aset KKKS
per 31 Desember 2013

DAFTAR 28.A

LAPORAN KEUANGAN PEMERINTAH PUSAT TAHUN 2013 (AUDITED)

No.	KIKS	LOKASI/BUCK	SALDO PER DESEMBER 2012		KET	Jumlah		Kategori	Kategori	Kategori	Kategori	Kategori	Kategori
			LUAS (M2)	MULAI WAKTU TAMAH (Rp)		Luas (M2)	Mulai Waktu Tamah (Rp)						
1			4	5									
41	HESS INDONESIA PANEKAR	GRESIK	286,675	63,497,000,000									
42	EMP BENDU LTD.												
43	KALREZ PETROLEUM (SERAMI) LIMITED												
44	PT SPR LANGGAK												
	SUBTOTAL		655,904,996	13,788,358,899,984									
45	PT PERTAMINA EP REGION JAWA BAGIAN BARAT	JAWA BAGIAN BARAT		68,597,208,000	Hasil IP								
46	Chevron Indonesia Company	East Kalimantan	11,924,889	475,008,806,000	Hasil IP								
47	PT PERTAMINA EP Capiu		88,389	30,319,455,000	Hasil IP								
48	HUSKY CHDCC MADURA LTD.												
49	PAN ORENT ENERGY (GOTARUMI) PTE. LTD.												
50	RANHILL JAMBI INC PTE. LTD.												
	SUBTOTAL		12,018,258	573,925,470,000									
	TOTAL		667,919,254	14,362,284,369,984									

REPUBLIK INDONESIA

LAPORAN KEUANGAN PEMERINTAH PUSAT TAHUN 2013 (AUDITED)

DAFTAR 28.B

**Sumur Tidak Digunakan (Aset KKKS)
Tahun 2013**

No	Kontraktor Kontrak Kerja Sama (KKKS)	Kontrak Area (Block)	Jumlah Aset	Sumur Tidak Digunakan	
				Nilai Perolehan (USD)	(Rp)
1	2	3	4	5	6
KKKS PRODUKSI					
1	BP Berau Ltd.	Berau	1	2,716,113	31,439,004,734
2	BP Muturi Ltd.	Muturi			
3	BP WIRIAGAR	Wiriagar			
4	Camar Resources Canada Ltd.	Bawean			
5	Chevron Indonesia Company (Cico)*	East Kalimantan	2	2611557	11813911128
6	Chevron Makassar Ltd.	Makassar Strait			
7	Citic Seram Ltd.	Seram Non Bula	11	3720663	11493492728
8	CNOOC South East Sumatera Ltd.	Southeast Sumatera	125	42,097,286	176,033,168,096
9	Conoco Phillips (Grissik) Ltd.	Corridor	15	2,193,677	6,100,083,943
10	Conoco Phillips Indonesia Ltd.	South Natuna Sea B	2	374,762	947,188,387
11	Exxon Mobil Indonesia Inc.	Block B	12	10,331,467	36,029,977,761
12	Kodeco Energy Co. Ltd.	West Madura	11	3,805,010	34,872,916,650
13	Kondur Petroleum S.A.	Malacca Strait	2	523322	2311117255
14	Pertamina Hulu Energi ONWJ Ltd	Offshore Northwest Java	4	1,002,456	1,521,997,115
15	PetroChina International (Bangko) Ltd.	Bangko	15	1,504,467	13,867,595,915
16	PetroChina International (Jabung) Ltd.	Tanjung Jabung	2	329,981	3,157,272,500
17	Petroselat Ltd.	Selat Panjang	1	96,045	442,817,603
18	PT Chevron Pacific Indonesia	Rokan	255	13,653,673	36,903,241,485
19	Star Energy (KAKAP) Ltd.	Kakap	21	13,782,983	60,608,368,588
20	Total E&P Indonesia	Mahakam	131	96,026,008	750,802,929,482
21	Vico Indonesia Co.	Sanga-sanga	13	2058840	5877521789
TOTAL ASET			623	196,828,310	1,184,222,605,157

DAFTAR 28.C

LAPORAN KEUANGAN PEMERINTAH PUSAT TAHUN 2013 (AUDITED)

Subsequent Expenditure (Aset KKKS)

Tahun 2013

NO	KKKS	DATA AWAL			Capitalized			Non Capitalized			unverified	Akumulasi Penyusutan Capitalized	Nilai Buku Capitalized
		JUMLAH	NILAI PEROLEHAN (USD)	NILAI WAJAR (Rp)	JUMLAH	NILAI PEROLEHAN (USD)	NILAI WAJAR (Rp)	JUMLAH	NILAI PEROLEHAN (USD)	NILAI WAJAR (Rp)			
1	2	3	4	5									
1	1.1	253	28.194,139	120.452,191,193	244	26,905,686	114,638,066,316	19	1,288,453	5,814,124,876			85,566,537,489
2	1.2	3	146,166	1,624,895,985	3	146,166	1,624,895,985						1,268,291,575
3	1.3	1,551	2,869,068,268	19,998,774,266,861	1,548	2,869,827,221	20,012,233,724,490						15,795,253,980,219
4	1.4	131	20,829,854	196,196,396,145	3	20,829,854	196,196,396,145						142,242,387,205
5	1.5	131	37,069,898	178,227,862,741	133	37,069,898	178,227,862,741						129,213,692,670
6	1.6	1	1,990	10,900,152	2	1,990	10,900,152						10,900,152
7	1.7	88	342,203	3,138,526,334	88	331,622	3,042,693,170						2,523,088,615
8	1.8	27	14,223,847	140,742,033,423	25	14,203,847	140,716,169,395	2	20,000	25,864,028			109,975,166,488
9	1.9	12	1,862,015	17,055,044,587	13	1,882,015	17,055,044,587						11,394,366,683
10	1.10	5,033	2,046,606,392	8,586,206,989,619	5,034	2,046,579,145	8,620,901,097,471						6,277,297,740,611
11	1.11	10	12,199,946	113,459,502,248	10	12,189,946	113,459,502,248						73,748,676,461
12	1.12	1	1,475	16,217,625	1	1,475	16,217,625						7,095,211
13	1.13	5	747,131	7,136,577,595	5	747,131	7,136,577,595						5,408,563,114
14	1.14	2,118	63,759,728	542,311,928,143	196	63,439,759	540,645,395,576	11	342,542	166,656,256,7	0		384,612,812,109
15	1.15	5	130,870	735,882,869	5	130,870	735,882,869						666,630,129
16	1.16	681	1,336,418,730	8,206,056,396,895	636	1,315,642,756	9,101,616,659,707	45	207,5974	1,76006E+11	0		6,284,425,184,808

DAFTAR 28.C

LAPORAN KEUANGAN PEMERINTAH PUSAT TAHUN 2013 (AUDITED)

NO	KEMAS	DATA AWAL					Capitalized				Non Capitalized				unverified		Akumulasi Penyusutan Capitalized	Nilai Buku Capitalized
		Jumlah	Nilai Perolehan (USD)	Nilai Wajar (Rp)	Jumlah	Nilai Perolehan (USD)	Nilai Wajar (Rp)	Jumlah	Nilai Perolehan (USD)	Nilai Wajar (Rp)	Jumlah	Nilai Perolehan (USD)	Nilai Wajar (Rp)	Jumlah	Nilai Perolehan (USD)	Nilai Wajar (Rp)		
1		3	4	5														
17	Exonort	1	144,943,768	589,051,006,339	755	144,826,806	588,844,569,812	6	116,961,95	206,436,527							591,285,679,165	7,558,890,647
18	Keuangan	1	6,764	41,262,952	3	6,764	41,262,952										21,472,838	19,790,114
19	Keuangan	11	1,213,919	8,191,499,850	11	1,213,919	8,191,499,850										1,668,958,536	6,522,541,314
20	Keuangan	2	1,515,128	16,527,649,948	9	1,515,128	16,527,649,948										4,291,871,752	12,235,778,196
21	Perencanaan	4	6,179	57,124,884	4	6,179	57,124,884										48,408,620	8,716,264
22	Perencanaan	19	3,031,300	7,847,750,451	19	1,031,731	4,527,863,925	67	19,995,669	97,318,148,799							1,225,764,987	3,302,099,938
23	Perencanaan	437	41,166,063	145,816,269,059	437	41,166,063	145,816,269,059										30,481,079,503	115,335,189,556
24	Perencanaan	4	1,384,838	12,855,330,061	4	1,384,838	12,855,330,061										6,746,685,107	6,106,644,954
25	Perencanaan	111	3,772,002	20,828,753,318	85	2,579,709	13,321,984,824	26	119,229,3	750,676,849						4,210,007,976	9,111,976,848	
26	Perencanaan	8	26,495	27,320,718	6	26,495	27,320,718										11,217,480	16,103,229
27	Perencanaan	1,488	582,443,438	1,961,449,898,421	1,457	572,598,968	2,131,573,132,393	30	984,003,7	403,763,782,55	0	443,3	0	281,750,521,967	1,849,822,810,426			
28	Perencanaan	62	114,834,929	1,610,055,947,049	162	114,834,929	1,610,055,947,049										256,704,867,703	1,353,351,079,345
29	Perencanaan	936	41,668,123	223,138,019,700	932	41,778,072	223,884,838,890										56,284,470,644	167,600,366,246
30	Perencanaan	2	41,155	201,974,467	2	41,155	201,974,467										10,088,723	191,875,744
31	Perencanaan	668	44,034,331	225,539,973,243	558	114,082,707	237,036,704,011										34,928,089,537	202,108,614,474
32	Perencanaan	4	243,351	2,374,006,133	13	243,351	2,374,006,133										829,861,883	1,444,144,250
33	Perencanaan	1,270	148,154,702	1,399,370,950,720	1,270	148,154,702	1,399,423,169,048										581,811,676,314	817,611,492,734
34	Perencanaan	1	3,790	35,000,650	1	3,790	35,000,650										11,375,211	23,625,439
35	Jumlah	13,895	7,560,092,927	44,345,555,350,377	13,674	7,597,424,687	45,453,052,704,746	206	35,575,830	241,334,086,870	16	(887,042)	(14,206,276,818)	11,599,080,432,709	33,853,972,272,037			

DAFTAR 78.D

**Aset KKKS Rusak Berat
Tahun 2013**

LAPORAN KEUANGAN PEMERINTAH PUSAT TAHUN 2013 (AKHIR)

No	Nama KKKS	PC	JUMLAH AWAL PER		KEPERBAIKAN		KADUKRAWAN		MILAI BUKU		LUPUT BELI 10 GAK		
			Jumlah BESI	Harga Per Meter (Rp)	Mila. Mula (Rp)	Jumlah Unit	Bayar (Rp)	Unit Masih Dip	Mula (Rp)	Mula (Rp)	Mula (Rp)	Jumlah Aset	Bayar (Rp)
1	DKK Bm Bm Bm Bm	Pekalongan	2/0	18.760,00	20.585.766,371	27	622,321	312.273,313	7.402.400,000	312.273,313	312	8.238,761	25.213.109,688
2	DKK Bm Bm Bm	Jakarta	7	582,823	4.083,974,450						7	582,823	4.083,974,450
3	DKK Bm Bm Bm Bm Bm Bm Bm	Banyuwangi	2/0	1.000,273	1.000,273						2/0	1.000,273	1.000,273
4	DKK Bm Bm Bm Bm Bm Bm Bm	Jakarta	2/0	4.762,043	1.030,636,185	6	334,235	34.266,294,118			6	334,235	34.266,294,118
5	DKK Bm Bm Bm Bm Bm Bm Bm	Jakarta	1/1	225,473	342.550,237	11	425,420	342.550,237			11	425,420	342.550,237
6	DKK Bm Bm Bm Bm Bm Bm Bm	Jakarta	1/0	2.402,604	3.628.706,830	4	3.254,105	4.812.209,407,613			4	3.254,105	4.812.209,407,613
7	DKK Bm Bm Bm Bm Bm Bm Bm	Samarinda	5	4.262,023	1.068.479,977	4	3.254,105	4.812.209,407,613			4	3.254,105	4.812.209,407,613
8	DKK Bm Bm Bm Bm Bm Bm Bm	Samarinda	5	4.262,023	1.068.479,977	4	3.254,105	4.812.209,407,613			4	3.254,105	4.812.209,407,613
9	DKK Bm Bm Bm Bm Bm Bm Bm	Samarinda	5	4.262,023	1.068.479,977	4	3.254,105	4.812.209,407,613			4	3.254,105	4.812.209,407,613
10	DKK Bm Bm Bm Bm Bm Bm Bm	Jakarta	1/0	2.402,604	3.628.706,830	4	3.254,105	4.812.209,407,613			4	3.254,105	4.812.209,407,613
11	DKK Bm Bm Bm Bm Bm Bm Bm	Jakarta	2/0	2.675,021	4.211.026,257	10	416,828	454.210.757,621			10	416,828	454.210.757,621
12	DKK Bm Bm Bm Bm Bm Bm Bm	Banyuwangi	1/0	1.275,044	24.235,291,288	3/0	2.416,867	4.812.209,407,613			3/0	2.416,867	4.812.209,407,613
13	DKK Bm Bm Bm Bm Bm Bm Bm	Samarinda		1.072	1.603,283								
14	DKK Bm Bm Bm Bm Bm Bm Bm	Jakarta	0/0	811,222	1.210,411,144								
15	DKK Bm Bm Bm Bm Bm Bm Bm	Jakarta	2	4.110	5.957,020								
16	DKK Bm Bm Bm Bm Bm Bm Bm	Jakarta		2.402,604	3.628.706,830								
17	DKK Bm Bm Bm Bm Bm Bm Bm	Jakarta	4/0	248,238	299.853,628								

DAFTAR 28.D

LAPORAN KEMUNGKINAN PEMERINTAH PUSAT TAHUN 2013 (LAGUPTER)

No.	Masa MBS	PIC	NILAI KUALIFIKASI AWAL HG		UPRG RET TO BERKALA		KUMUNILASI		MBAK BAKMI		UPRG RET TO GAK	
			Jumlah Ases	Poin Perbaikan USDI	Jumlah Ases	Nilai Maksimal	Nilai Maksimal	Nilai Maksimal	Nilai Maksimal	Nilai Maksimal	Jumlah Ases	Nilai Maksimal
40	MTD (Monev) Lusan	Samp. SAKO	853	58.820.473	111.928.844.982	216	80.114.838	55.468.411.511	103.235.624.842	21	8.413.800	16.444.315.451
41	MTD (Monev) Pasa 2000 3000		17	3.826.713	18.410.572.185	4	5.164.812	7.344.238.185	4.491.085.168.23	12	4.711.500	10.702.135.220
42	MTD (Monev) Sistem www.2012-2013	Jawab	1	532	6.000.154	1	52	10.000.000	3.024.000.000			
43	Trial FSP (Monev)		372	22.442.242	71.756.771.452	134	14.767.341	61.008.228.688	42.718.191.891.18	112	3.887.487	3.727.372.322
44	SMK (Monev) PKNP/14		221	872.818	1.268.813.051	7	52.437	62.281.544	31.440.822.000	214	890.043	632.234.238
45	MTD (Monev) Monev/14		11	1.741.317	2.637.631.862	12	2.111.122	2.150.193.072	2.226.157.198.94	50	317.403	276.558.688
46	MTD (Monev) Monev/14		55	372.423	203.832.282					20	22.912.217	2.127.808.190
47	MTD (Monev) Monev/14		14	29.400.174	37.212.222.742					4	1.245.572	1.154.910.240
48	MTD (Monev) Monev/14		5	48.318.222	27.112.222.222	1	18.722.222	215.871.222.017	181.818.181.818	4	1.245.572	1.154.910.240
49	MTD (Monev) Monev/14		212	1.212.122	1.212.122.122	21	1.212.122	1.212.122.122	1.212.122.122	156	4.234.232	21.112.222.122
50	MTD (Monev) Monev/14		14	12.112.122	1.112.122.122	14	52.712.122	37.212.122.122	66.112.122.122			
51	MTD (Monev) Monev/14		37	212.122	1.112.122.122	37	212.122	1.112.122.122	212.122.122.122	20	110.122	200.122.122
52	MTD (Monev) Monev/14		38	212.122	1.112.122.122	14	212.122	1.112.122.122	212.122.122.122	15	110.122	142.872.122
53	MTD (Monev) Monev/14		65	112.122	1.112.122.122					618	4.184.222	7.182.122.122
54	MTD (Monev) Monev/14		112	112.122	1.112.122.122					11.122	110.122.122	212.122.122.122
TOTAL			21.548	708.232.122	1.245.148.122.122	8.828	350.122.122	312.122.122.122	625.212.122.122	11.122	110.122.122	212.122.122.122

DAFTAR 29
Aset Eks BPPN
per 31 Desember 2013

RINCIAN ASET PROPERTI EKS BPPN

No.	Uraian Aset	Saldo Per 31 Desember 2013		Mutasi Semester II 2013		Saldo Per 30 Juni 2013		Mutasi Semester I 2013		Saldo Per 31 Desember 2012	
		Unit	Nilai	Unit	Nilai	Unit	Nilai rupiah	Unit	Nilai	Unit	Nilai
1	B.JDA, verifikasi 2109)	75	419.376,318,000.00	(39)	(198,782,424,000.00)	114	618,158,742,000.00			114	618,158,742,000.00
2	Settlement Verifikasi 200E)	1	15,756,569,000.00	(22)	(45,545,378,000.00)	23	61,301,947,000.00			23	61,301,947,000.00
3	B.JDA, Verifikasi 2311)	271	278,227,861,539.00	(43)	(568,633,778,268.00)	314	846,861,639,807.00			314	846,861,639,807.00
4	Impran BPK	356	759,976,631,500.00	(637)	(98,648,088,000.00)	893	858,624,719,500.00	(24)	(85,176,908,700)	917	943,801,628,200.00
5	Griya Polowa	2	295,000,000.00	(130)	(23,472,000,000.00)	132	23,767,000,000.00			132	23,767,000,000.00
6	Apartemen Paladian	0	0.00	(143)	(34,069,110,000.00)	143	34,069,110,000.00			143	34,069,110,000.00
7	Sinar Bonana	42	139,208,400,000.00	0	0.00	42	139,208,400,000.00			42	139,208,400,000.00
	Total	747	1,612,840,780,039.00	(914)	(969,150,778,268.00)	1,661	2,581,891,598,307.00	(24)	(85,176,908,700.00)	1,685	2,667,168,467,007.00

Rincian Mutasi Tahun 2013

No.	Uraian	Unit	Nilai
1	Lelang	262	631,621,078,268.00
2	Kesalahan data	3	
3	Koreksi PKPS 2012	85	329,504,710,700.00
4	PKPS 2013	588	93,201,898,000.00
	Total	938	1,054,327,686,968.00

ASET SAHAM EKS BPPN

a. Aset Saham Pada Kustodi Citibank

No.	Nama Emiten	Jumlah Lembar	Nominal	Nilai Pasar Per 31 Desember 2013	Tanggal Nilai Pasar	Nilai Per 30 Juni 2013	Nilai per 31 Desember 2012	Bidang Usaha	Keterangan
1	Apac Citra Center	32,137,300	83.00	2,667,395,900.00	28 Februari 2007	2,667,935,900.00	2,667,935,900.00	-	Tidak beroperasi
2	Apac Citra Centerx	37,459,700	83.00	3,109,155,100.00	28 Februari 2007	3,109,155,100.00	3,109,155,100.00	-	Tidak beroperasi
3	Aster Dharma Ind.	40,000	850.00	34,000,000.00	30 Desember 2013	760,000.00	760,000.00	-	Aktif
4	Bank Dagang Nasional Indonesia Tbk	46,250	75.00	3,468,750.00	28 Februari 2007	3,468,750.00	3,468,750.00	-	Tidak beroperasi
5	Bank Dagang Nasional Indonesia Tbk	363	75.00	27,225.00	28 Februari 2007	27,225.00	27,225.00	-	Tidak beroperasi
6	Bank Ficorinvest	400	50.00	20,000.00	28 Februari 2007	20,000.00	20,000.00	-	Tidak beroperasi
7	Bank PDICI	250	350.00	87,500.00	28 April 2006	87,500.00	87,500.00	-	Tidak beroperasi
8	Bank Surya	800	300.00	240,000.00	29 September 2006	240,000.00	240,000.00	-	Tidak beroperasi
9	Citatah Industri M	11,304,425	64.00	723,483,200.00	30 Desember 2013	836,572,450.00	836,572,450.00	-	Aktif
10	Citatah Industri M	41,421,439	64.00	2,650,972,096.00	30 Desember 2013	3,065,186,486.00	3,065,186,486.00	-	Aktif
11	Gajah Tunggal	200	540.00	108,000.00	28 Februari 2007	108,000.00	108,000.00	-	Tidak beroperasi
12	Holsim Indonesia Tbk, Pt	13,898,500	1,750.00	24,322,375,000.00	28 Desember 2007	24,322,375,000.00	24,322,375,000.00	-	Tidak beroperasi
13	Langgeng Makmur	57,901,002	215.00	12,448,715,430.00	30 Desember 2013	17,659,805,610.00	17,659,805,610.00	-	Aktif
14	Lippo E-Net	100	140.00	14,000.00	28 Februari 2007	14,000.00	14,000.00	-	Tidak beroperasi
15	Merck, Tbk.	100	40,000.00	4,000,000.00	30 Nopember 2006	4,000,000.00	4,000,000.00	-	Tidak beroperasi
16	Mulia Industrindo	50,000,000	185.00	9,250,000,000.00	29 September 2006	9,250,000,000.00	9,250,000,000.00	-	Tidak beroperasi
17	Multi Sarana R. Agung	94,600	675.00	63,855,000.00	30 Nopember 2006	63,855,000.00	63,855,000.00	-	Tidak beroperasi
18	Perdana Inti Investama	49,251,500	50.00	2,462,575,000.00	28 Februari 2007	2,462,575,000.00	2,462,575,000.00	-	Tidak beroperasi
19	Prima Alloy Steel	2,500	75.00	187,500.00	30 Nopember 2006	187,500.00	187,500.00	-	Tidak beroperasi
20	PT Sierad Produce	19,188,650	50.00	959,432,500.00	30 Desember 2013	1,535,092,000.00	1,535,092,000.00	-	Aktif

DAFTAR 29.B

LAPORAN KEUANGAN PEMERINTAH PUSAT TAHUN 2013 (AUDITED)

21	Sucaco	700	1,450,000	1,015,000.00	28 Desember 2007	1,015,000.00	1,015,000.00	1,015,000.00	Tidak beroperasi				
22	Sucaco	348,000	5,700,000	1,531,200,000.00	30 Desember 2013	783,000,000.00	783,000,000.00	783,000,000.00	Aktif				
23	Trias Sentosa	100	174,000	17,400,000	28 Desember 2007	17,400,000	17,400,000	17,400,000	Tidak beroperasi				
24	Unit Link Reksadana Perdana	80,000,000	280,000	22,400,000,000.00	28 Februari 2007	22,404,107,500.00	22,404,107,500.00	22,404,107,500.00	Tidak beroperasi				
	Total			82,632,344,601.00		88,169,605,421.00	88,169,605,421.00	88,169,605,421.00					

b. Aset Saham Yang Dikelola Langsung Oleh DJKN

No.	Nama Emiten	Persentase Kepemilikan	Jumlah Lembar	Modal Saham Disetor Per 31 Desember 2013	Nilai per 31 Desember 2012	Nilai Per 30 Juni 2013	Bidang Usaha
1	PT Karabha Dingdaya	100.00%	10,000	418,734,567,643.00	418,734,567,643.00	418,734,567,643.00	Real Estate dan Pengelolaan Lapangan Golf
2	PT Aqua Golden Misisipi	0.0024%	312	312,000.00	312,000.00	312,000.00	Makanan dan Minuman
3	PT Sukapraja Estetika Padang Golf	13.87%	57	1,425,000,000	1,425,000,000.00	1,425,000,000.00	Real Estate dan Pengelolaan Lapangan Golf
4	PT Kabelindo Murni	.	1	20,389,779,189.00	20,389,779,189.00	20,389,779,189.00	Manufaktur Kabel dan Kawat
	Total			440,549,658,832.00	440,549,658,832.00	440,549,658,832.00	
	Total (a+b)			523,182,003,433.00	528,719,264,253.00	528,719,264,253.00	

DAFTAR 30
Aset Lain-lain
per 31 Desember 2013

**ASET LAIN-LAIN
PER 31 DESEMBER 2013 DAN 31 DESEMBER 2012**

(dalam Rp)

No.	BA	Kementerian Negara/Lembaga	31 Desember 2013 (Audited)	31 Desember 2013 (Audited)
			BRUTO	BRUTO
1	001	MAJELIS PERMUSYAWARATAN RAKYAT	2,209,200	36,844,200
2	002	DEWAN PERWAKILAN RAKYAT	15,228,714,853	26,772,590,656
3	004	BADAN PEMERIKSA KEUANGAN	15,338,874,674	20,742,811,168
4	005	MAHKAMAH AGUNG	41,126,463,784	39,304,602,239
5	006	KEJAKSAAN AGUNG	19,551,118,151	15,752,248,289
6	007	SEKRETARIAT NEGARA	241,317,195,616	1,966,644,881,972
7	007	BLU SEKRETARIAT NEGARA	72,723,315,760	
8	010	KEMENTERIAN DALAM NEGERI	441,332,676,618	98,118,807,399
9	011	KEMENTERIAN LUAR NEGERI	97,135,505,015	139,199,578,914
10	012	KEMENTERIAN PERTAHANAN	2,820,584,318,295	3,723,067,557,798
11	013	KEMENTERIAN HUKUM DAN HAK ASASI MANUSIA	84,276,630,562	64,318,557,468
12	015	KEMENTERIAN KEUANGAN	467,500,264,865	379,512,337,729
13	015	BLU KEMENTERIAN KEUANGAN	2,559,644,240	38,742,000
14	018	KEMENTERIAN PERTANIAN	180,626,064,463	290,804,071,696
15	018	BLU KEMENTERIAN PERTANIAN	562,587,647	47,481,765
16	019	KEMENTERIAN PERINDUSTRIAN	5,589,449,504	13,929,819,697
17	019	BLU KEMENTERIAN PERINDUSTRIAN	759,873,853	197,304,192
18	020	KEMENTERIAN ENERGI DAN SUMBER DAYA MINERAL	1,340,159,086,004	1,345,105,299,094
19	022	KEMENTERIAN PERHUBUNGAN	2,000,823,341,710	2,142,196,518,442
20	022	BLU KEMENTERIAN PERHUBUNGAN	3,143,062,801	1,009,825,900
21	023	KEMENTERIAN PENDIDIKAN DAN KEBUDAYAAN	14,003,335,863,051	14,137,027,496,322
22	023	BLU KEMENTERIAN PENDIDIKAN DAN KEBUDAYAAN	100,607,671,120	46,404,100,710
23	024	KEMENTERIAN KESEHATAN	2,514,979,295,795	9,072,903,497,017
24	024	BLU KEMENTERIAN KESEHATAN	77,814,274,970	66,109,501,512
25	025	KEMENTERIAN AGAMA	64,367,249,603	66,651,129,597
26	025	BLU KEMENTERIAN AGAMA	15,564,290,323	10,704,019,400
27	026	KEMENTERIAN TENAGA KERJA DAN TRANSMIGRASI	295,651,222,071	3,057,318,419,569
28	026	BLU KEMENTERIAN TENAGA KERJA DAN TRANSMIGRASI		139,136,000
29	027	KEMENTERIAN SOSIAL	15,199,260,895	23,593,457,063
30	029	KEMENTERIAN KEHUTANAN	63,355,151,573	52,646,176,261
31	032	KEMENTERIAN KELAUTAN DAN PERIKANAN	123,876,306,353	98,751,209,153
32	033	KEMENTERIAN PEKERJAAN UMUM	901,194,840,686	590,641,764,292
33	034	KEMENTERIAN KOORDINATOR BIDANG POLITIK, HUKUM, DAN KEAMANAN	2,230,755,000	2,335,627,675
34	035	KEMENTERIAN KOORDINATOR BIDANG PEREKONOMIAN	1,345,801,570	
35	036	KEMENTERIAN KOORDINATOR BIDANG KESEJAHTERAAN RAKYAT	193,627,750	1,411,426,095
36	040	KEMENTERIAN PARIWISATA DAN EKONOMI KREATIF	43,617,576,757	8,794,108,241
37	041	KEMENTERIAN NEGARA BADAN USAHA MILIK NEGARA	1,842,411,785	5,451,789,510
38	042	KEMENTERIAN NEGARA RISET DAN TEKNOLOGI	33,881,210,070	34,313,194,790
39	043	KEMENTERIAN NEGARA LINGKUNGAN HIDUP	12,876,731,996	5,174,866,915
40	044	KEMENTERIAN NEGARA KOPERASI DAN UKM	55,486,434,048	59,008,181,711
41	044	BLU KEMENTERIAN NEGARA KOPERASI DAN UKM	25,909,000	25,909,000

A

DAFTAR NFRACA 455

REPUBLIK INDONESIA

LAPORAN KEUANGAN PEMERINTAH PUSAT TAHUN 2013 (AUDITED)

DAFTAR 30

No.	BA	Kementerian Negara/Lembaga	31 Desember 2013 (Audited)	31 Desember 2013 (Audited)
			BRUTO	BRUTO
42	047	KEMENTERIAN NEGARA PEMBERDAYAAN PEREMPUAN	1,382,915,737	1,018,447,308
43	048	KEMENTERIAN NEGARA PENDAYAGUNAAN APARATUR NEGARA	903,738,680	373,688,861
44	050	BADAN INTELIJEN NEGARA	5,338,264,326	482,212,000
45	051	LEMBAGA SANDI NEGARA	78,627,892,000	113,458,224,100

LAPORAN KEUANGAN PEMERINTAH PUSAT TAHUN 2013 (AUDITED)

DAFTAR 30

No.	BA	Kementerian Negara/Lembaga	31 Desember 2013 (Audited)	31 Desember 2013 (Audited)
			BRUTO	BRUTO
46	054	BADAN PUSAT STATISTIK	26.689,214,280	33.486,652,486
47	055	KEMENTERIAN NEGARA PPN/BAPPENAS	61.697,684,029	61.828,874,529
48	056	BADAN PERTANAHAN NASIONAL	52,357,384,787	41,457,371,204
49	057	PERPUSTAKAAN NASIONAL REPUBLIK INDONESIA	117,697,969,796	709,713,110
50	059	KEMENTERIAN KOMUNIKASI DAN INFORMATIKA	293,145,769,129	284,410,074,101
51	059	BLU KEMENTERIAN KOMUNIKASI DAN INFORMATIKA	12,937,849,000	12,937,849,000
52	060	KEPOLISIAN NEGARA REPUBLIK INDONESIA	327,778,053,293	252,189,434,163
53	060	BLU KEPOLISIAN NEGARA REPUBLIK INDONESIA	6,984,033,215	
54	063	BADAN PENGAWAS OBAT DAN MAKANAN	11,936,346,714	6,947,984,321
55	064	LEMBAGA KETAHANAN NASIONAL	941,030,000	1,538,519,680
56	065	BADAN KOORDINASI PENANAMAN MODAL	76,615,089	76,615,072
57	066	BADAN NARKOTIKA NASIONAL	44,330,461,139	58,860,698,533
58	067	KEMENTERIAN NEGARA PEMBANGUNAN DAERAH TERTINGGAL	18,575,893,216	17,907,541,150
59	068	BADAN KEPENDUDUKAN DAN KELUARGA BERENCANA NASIONAL	6,354,214,272	7,747,216,065
60	074	KOMISI NASIONAL HAK ASASI MANUSIA	128,280,250	
61	075	BADAN METEOROLOGI, KLIMATOLOGI, DAN GEOFISIKA	32,140,615,493	18,975,675,618
62	076	KOMISI PEMILIHAN UMUM	30,257,621,624	23,724,944,099
63	077	MAHKAMAH KONSTITUSI	2,157,558,867	3,565,519,467
64	078	PUSAT PELAPORAN DAN ANALISIS TRANSAKSI KEUANGAN	127,142,620	831,293,429
65	079	LEMBAGA ILMU PENGETAHUAN INDONESIA	4,826,133,058	11,512,513,177
66	080	BADAN TENAGA NUKLIR NASIONAL	3,607,820,106	11,354,168,104
67	081	BADAN PENGKAJIAN DAN PENERAPAN TEKNOLOGI	84,349,141,368	9,335,606,268
68	081	BLU BADAN PENGKAJIAN DAN PENERAPAN TEKNOLOGI	7,259,368,324	4,448,910,924
69	082	LEMBAGA PENERBANGAN DAN ANTARIKSA NASIONAL	15,692,402,961	7,939,828,321
70	083	BADAN INFORMASI GEOSPASIAL		681,042,662
71	084	BADAN STANDARISASI NASIONAL	337,502,399	253,498,257
72	085	BADAN PENGAWAS TENAGA NUKLIR	472,749,438	371,030,000
73	086	LEMBAGA ADMINISTRASI NEGARA	2,926,534,965	1,667,951,716
74	087	ARSIP NASIONAL REPUBLIK INDONESIA	287,444,199	287,444,199
75	088	BADAN KEPEGAWAIAN NEGARA	3,069,116,780	3,402,454,643
76	089	BADAN PENGAWASAN KEUANGAN DAN PEMBANGUNAN	2,741,610,085	2,941,957,890
77	090	KEMENTERIAN PERDAGANGAN	100,240,988,745	232,827,451,844
78	091	KEMENTERIAN NEGARA PERUMAHAN RAKYAT	100,208,050,965	539,318,215,316
79	092	KEMENTERIAN NEGARA PEMUDA DAN OLAH RAGA	155,779,804,699	163,326,368,442
80	093	KOMISI PEMBERANTASAN KORUPSI	604,024,396	1,161,224,396
81	094	BADAN REHABILITASI DAN REKONSTRUKSI NAD NIAS		516,936,124,188
82	095	DEWAN PERWAKILAN DAERAH	24,903,450	97,378,500
83	100	KOMISI YUDISIAL		302,408,735
84	103	BADAN NASIONAL PENANGGULANGAN BENCANA	1,155,407,470,502	511,741,762,685
85	104	BADAN NASIONAL PENEMPATAN DAN PERLINDUNGAN TKI	5,094,913,930	392,815,650
86	105	BADAN PENANGGULANGAN LUMPUR SIDOARJO	722,070,884	410,354,480
87	106	LEMBAGA KEBIJAKAN PENGADAAN BARANG/JASA PEMERINTAH		66,473,000
88	107	BADAN SAR NASIONAL	79,916,956,540	62,062,835,853
89	108	KOMISI PERSAINGAN PEGAWASAN USAHA		324,193,843
90	110	OMBUDSMAN REPUBLIK INDONESIA	579,829,504	

REPUBLIK INDONESIA
LAPORAN KEUANGAN PEMERINTAH PUSAT TAHUN 2013 (AUDITED)

DAFTAR 30

No.	BA	Kementerian Negara/Lembaga	31 Desember 2013 (Audited)	31 Desember 2013 (Audited)
			BRUTO	BRUTO
91	116	LEMBAGA PENYIARAN PUBLIK RRI	45,392,139,987	51,380,154,112
92	117	LEMBAGA PENYIARAN PUBLIK TVRI	107,112,144,102	12,422,072,015
93	118	BADAN PENGUSAHAAN KAWASAN PERDAGANGAN BEBAS DAN PELABUHAN BEBAS SABANG	1,110,076,293	2,877,832,400
94	999.03	INVESTASI PEMERINTAH	13,234,602,981	42,346,855,319
95	999.04	PENERUSAN PINJAMAN	21,720,308,915,133	19,719,281,153,339
96	999.99	TRANSAKSI KHUSUS	47,686,685,456,304	43,080,717,197,935
TOTAL			98,608,345,001,685	103,540,902,717,961

UNDANG-UNDANG TENTANG PERUSAHAAN

DAFTAR 31
Aset PT PPA
per 31 Desember 2013

ASET SAHAM YANG DISERAHKELOLAKAN KEPADA PT PPA

No	Emiten	Persentase Kepemilikan	Nilai Per 31 Desember 2013 (unaudited)	Harga Realisasi Penjualan	Nilai Per 30 Juni 2013		Nilai Per 31 Desember 2012 (audited)		31-Dec-11		Keterangan
					Jml	Nilai	Jml lembar saham	Nilai	Jml	Nilai	
1	PT Bank Panin	0.0054%	-	343,478,819	-	-	396,528	287,482,800	1	490,505,136.00	Telah Dijual
2	PT Bank Permata	0.22%	-	31,470,711,177	-	-	19,994,027	24,672,629,000	1	35,949,260,546.00	Telah Dijual
3	PT Sejahtera Eka Graha	96.53%	22,470,000,000	-	1	22,470,000,000	278,000	22,470,000,000	1	22,470,000,000.00	Aktif
4	PT Tugu Reasuransi Indonesia	25.04%	-	52,000,000,000	-	-	19,994,027	34,680,531,082	1	28,415,673,000.00	Telah Dijual
5	PT Asia Natural Resources	0.97%	1,210,357,500	-	1	1,210,357,500	22,006,500	1,210,357,500	1	1,210,357,500.00	Aktif
6	PT Jemblo Cable Company	0.43%	431,315,500	-	1	431,315,500	654,500	431,315,500	1	406,746,000.00	Aktif
7	PT Bina Prima Perdana	100.00%	-	-	1	-	-	8,750,000	-	-	Aktif
8	PT Tuban Petrochemical Industries	100.00%	8,750,000	-	1	8,750,000	-	8,750,000	-	-	Aktif
	Jumlah		24,120,423,000	83,814,189,996	5	24,120,423,000.00		83,761,065,882	4	52,502,776,500.00	

LAPORAN KEUANGAN PEMERINTAH PUSAT TAHUN 2013 (AUDITED)

DAFTAR 31.B

SURAT BERHARGA EKS KELOLAAN PT PPA

No.	Nama Aset	Jenis Surat Berharga	Nilai Aset Per 31 Desember 2013	Nilai Aset Per 31 Desember 2012
1.	Dharmala Intiatama	Obligasi	2,793,450,000.00	2,793,450,000.00
2.	Ometraco Multi Artha	Obligasi	6,499,457,694.00	6,499,457,694.00
3.	Ongko Intl Fin	Obligasi	4,317,150,000.00	4,317,150,000.00
4.	Ongko Intl Fin CO BV	Obligasi	215,857,500.00	215,857,500.00
5.	Pacific Intl CP	Obligasi	507,900,000.00	507,900,000.00
6.	Pacific Intl CP	Obligasi	507,900,000.00	507,900,000.00
7.	Indonesia Bermuda	Reksadana	1,805,657,589.00	1,805,657,589.00
8.	Mulia Keramik I/97 – Mulia Ind Wrt SRA-SL	Warrants	4,934,713.00	4,934,713.00
9.	Mulia Keramik I/97 – Mulia Ind Wrt SRA-SL	Warrants	4,934,713.00	4,934,713.00
Total			16,657,242,209.00	16,657,242,209.00

SAHAM (NON BANK) EKS KELOLAAN PT PPA

No.	Nama Emiten	Persentase Kepemilikan	Nilai Per 31 Desember 2013 (unaudited)	Nilai per 31 Desember 2012 (Audited)	Keterangan
1	PT Asuransi Jiwa Intan Life	n/a	223,500.00	223,500.00	N/A
2	PT Bunas Multifinance	15.00%	75,000,000.00	75,000,000.00	Dicabut ijin usahanya tahun 2006
3	PT Danaloka Pratama	14.29%	141,550,000.00	141,550,000.00	N/A
4	PT Pama Indonesia Ltd	15.00%	28,310,000.00	28,310,000.00	N/A
5	PT Pama Ventura Indonesia	20.00%	234,871.00	234,871.00	N/A
6	PT Servitia Finance	99.00%	1,500,000,000.00	1,500,000,000.00	Dicabut ijin usahanya Tahun 2006
7	PT Aplikanusa Lintasarta	n/a	125,015,692.00	125,015,692.00	N/A
8	PT Bhakti Sarana Ventura	5.43%	385,154,000.00	385,154,000.00	N/A
9	PT Dbs Securities Indonesia	-	-	-	Likuidasi Tahun 2012
10	PT Sarana Jambi Ventura	2.28%	124,823,000.00	124,823,000.00	Aktif
11	PT Sarana Kalbar Ventura	3.67%	498,260,000.00	193,544,000.00	Aktif
12	PT Sarana Kalsel Ventura	1.04%	357,365,166.00	77,950,000.00	Aktif
13	PT Sarana Maluku Ventura	1.41%	31,286,000.00	31,286,000.00	Aktif
14	PT Sarana Bersama Pengembangan Indonesia	21.07%	30,162,644,152.00	8,819,163,000.00	Aktif
15	PT Asuransi Jiwa Tugu Mandiri	1.23%	1.00	1.00	Aktif
16	PT Asuransi Putra Mandiri	25.71%	335,020,000.00	335,020,000.00	N/A
17	BDNI Reksadana (PT Reksadana Perdana)	13.30%	6,000,000,000.00	6,000,000,000.00	N/A
18	PT Sarana Sulut Ventura	1.44%	61,000,000.00	61,000,000.00	Aktif
19	PT Sarana Sumbar Ventura	3.84%	861,465,000.00	275,625,000.00	Aktif
20	PT Sarana Irian Ventura	1.41%	66,150,000.00	66,150,000.00	Aktif
21	PT SMBC Indonesia Finance	15.00%	3,750,000,000.00	3,750,000,000.00	Dicabut ijin usahanya tahun 2010
Total			44,503,501,382.00	21,990,049,064.00	

DAFTAR 32

**Utang Kepada Pihak Ketiga dan
Pendapatan Diterima Di Muka**

per 31 Desember 2013

LAPORAN KEUANGAN PEMERINTAH PUSAT TAHUN 2013 (AUDITED)

DAFTAR 32

UTANG KEPADA PIHAK KETIGA DAN PENDAPATAN DITERIMA DI MUKA PER 31 DESEMBER 2013 DAN 31 DESEMBER 2012

No.	BA	KEMENTERIAN NEGARA/LEMBAGA	UTANG KEPADA PIHAK KETIGA		PENDAPATAN DITERIMA DI MUKA	
			31 Desember 2013	31 Desember 2012	31 Desember 2013	31 Desember 2012
			Audited	Audited	Audited	Audited
1	001	MAJELIS PERMUSYAWARATAN RAKYAT	105,070,150	126,831,868	25,515,000	86,751,000
2	002	DEWAN PERWAKILAN RAKYAT	36,271,895,529	1,122,258,712	930,999,168	773,655,004
3	004	BADAN PEMERIKSA KEUANGAN	38,221,722,471	35,331,449,393	290,270,212	169,368,266
4	005	MAHKAMAH AGUNG	12,988,801,114	269,099,975,148	468,382,966	309,260,111
5	006	KEJAKSAAN AGUNG	52,252,185,216	11,986,441,141	103,246,394	214,061,690
6	007	SEKRETARIAT NEGARA	78,374,884,895	93,904,514,134	1,113,315,648	50,627,476
7	010	KEMENTERIAN DALAM NEGERI	33,716,859,581	49,497,775,823	953,225,856	1,419,063,688
8	011	KEMENTERIAN LUAR NEGERI	28,588,414,737	6,873,378,890		134,087,731
9	012	KEMENTERIAN PERTAHANAN	10,877,779,430,111	5,546,502,560,030		
10	013	KEMENTERIAN HUKUM DAN HAK ASASI MANUSIA	53,078,687,737	53,795,140,417	63,865,505,500	
11	015	KEMENTERIAN KEUANGAN	72,908,198,523	39,060,216,445	31,151,192,876	4,367,814,771
12	018	KEMENTERIAN PERTANIAN	17,508,121,641	171,647,290,347	239,816,722	659,366,245
13	019	KEMENTERIAN PERINDUSTRIAN	5,616,798,897	963,336,597	2,301,751,756	6,040,207,934
14	020	KEMENTERIAN ENERGI DAN SUMBER DAYA MINERAL	1,389,263,340	2,427,083,259	350,259,116	99,884,602
15	022	KEMENTERIAN PERHUBUNGAN	427,063,813,222	103,357,423,491	22,241,989,715	19,802,839,526
16	023	KEMENTERIAN PENDIDIKAN DAN KEBUDAYAAN	1,884,315,468,239	955,716,455,141	636,112,629,193	434,691,143,607
17	024	KEMENTERIAN KESEHATAN	4,451,060,960,415	1,004,941,446,608	56,280,204,888	24,893,173,943
18	025	KEMENTERIAN AGAMA	3,610,743,507,023	1,891,674,557,774	10,859,197,990	9,214,660,077
19	026	KEMENTERIAN TENAGA KERJA DAN TRANSMIGRASI	1,227,305,437	687,757,769	487,387,135	246,512,196
20	027	KEMENTERIAN SOSIAL	9,215,171,063	757,165,652		
21	029	KEMENTERIAN KEHUTANAN	87,559,297,906	7,378,565,495		
22	032	KEMENTERIAN KELAUTAN DAN PERIKANAN	81,959,123,499	41,862,991,794	319,144,315	281,560,000
23	033	KEMENTERIAN PEKERJAAN UMUM	356,692,821,371	10,189,555,693	410,733,917	186,931,450
24	034	KEMENTERIAN KOORDINATOR BIDANG POLITIK, HUKUM, DAN KEAMANAN	61,013,918	141,022,199	70,833,333	90,833,333
25	035	KEMENTERIAN KOORDINATOR BIDANG PEREKONOMIAN	123,895,338	42,169,490		
26	036	KEMENTERIAN KOORDINATOR BIDANG KESEJAHTERAAN RAKYAT	8,857,849,339	70,869,061		
27	040	KEMENTERIAN PARIWISATA DAN EKONOMI KREATIF	12,673,706,153	12,924,138,691	443,250,000	138,000,000
28	041	KEMENTERIAN NEGARA BADAN USAHA MILIK NEGARA	171,451,800		2,138,458,893	311,838,667
29	042	KEMENTERIAN NEGARA RISET DAN TEKNOLOGI	2,029,302,948	5,116,828,459	262,878,585	205,645,344
30	043	KEMENTERIAN NEGARA LINGKUNGAN HIDUP	21,026,734,835	879,908,257	6,000,000	76,600,000
31	044	KEMENTERIAN NEGARA KOPERASI DAN UKM	2,693,252,298	3,095,961,959	9,258,873,219	10,474,672,148
32	047	KEMENTERIAN NEGARA PEMBERDAYAAN PEREMPUAN	1,240,900,878	2,850,090,666		
33	048	KEMENTERIAN NEGARA PENDAYAGUNAAN APARATUR NEGARA	91,186,848	154,497,108		
34	050	BADAN INTELIJEN NEGARA		2,003,361,402		
35	051	LEMBAGA SANDI NEGARA		516,892,448		
36	054	BADAN PUSAT STATISTIK	4,681,671,962	3,721,781,542	43,733,333	
37	055	KEMENTERIAN NEGARA PPN/BAPPENAS	7,394,960,781	35,485,301		
38	056	BADAN PERTANAHAN NASIONAL	2,857,861,735	11,423,683,792	4,088,741,150	29,432,450,447
39	057	PERPUSTAKAAN NASIONAL REPUBLIK INDONESIA	42,775,800		25,500,000	
40	059	KEMENTERIAN KOMUNIKASI DAN INFORMATIKA	62,258,200,224	4,447,078,101	7,429,642,965,800	6,168,415,488,349
41	060	KEPOLISIAN NEGARA REPUBLIK INDONESIA	166,861,043,184	268,652,578,034	128,270,765,624	4,702,701,056
42	063	BADAN PENGAWAS OBAT DAN MAKANAN	8,581,122,450	69,588,806,730	38,101,690,000	14,666,560
43	064	LEMBAGA KETAHANAN NASIONAL		2,684,794,099		
44	065	BADAN KOORDINASI PENANAMAN MODAL	374,898,593	307,258,671	232,311,688	610,863,660
45	066	BADAN NARKOTIKA NASIONAL	538,065,660	56,109,259,090		
46	067	KEMENTERIAN NEGARA PEMBANGUNAN DAERAH TERTINGGAL	3,165,155,360	14,057,177,400		
47	068	BADAN KEPENDUDUKAN DAN KELUARGA BERENCANA NASIONAL	738,923,724	144,198,073	423,040,333	
48	074	KOMISI NASIONAL HAK ASASI MANUSIA	441,299,617	134,900,972		
49	075	BADAN METEOROLOGI, KLIMATOLOGI, DAN GEOFISIKA	67,289,194,425	2,004,752,106		
50	076	KOMISI PEMILIHAN UMUM	702,985,554	557,722,122		
51	077	MAHKAMAH KONSTITUSI	435,243,587	377,155,405		
52	078	PUSAT PELAPORAN DAN ANALISIS TRANSAKSI KEUANGAN		14,983,078	3,118,862	10,604,141
53	079	LEMBAGA UMLI PENGETAHUAN INDONESIA	13,616,747,877	10,431,755,870	54,283,937	6,914,271
54	080	BADAN PENGAWAS PASOKAN DAN PERDAGANGAN	2,841,302,030	1,871,190,990	15,238,395	20,201,260
55	081	BADAN PENGAWAS DAN PENGENDALIAN PERDAGANGAN	4,579,611,448	8,111,191,111		18,566,395
56	082	PERUSAHAAN PENERBITAN DAN PERIKLANAN NASIONAL	792,211,566	320,688,167	1,067,190	1,607,190
57	083	LEMBAGA ASASIS PASOKAN	1,830,515,858	11,387,335	57,500,719	78,767,190
58	085	SADANG PENCERAIAN PERUSAHAAN	740,767,170	412,224,200		
59	086	PERUSAHAAN KEMENTERIAN NEGARA	2,624,422,100	1,367,303,767	610,140,000	224,565,000
60	087	ASASIS NASIONAL REPUBLIK INDONESIA	2,023,912,100	7,070,711,345		
61	088	DIREKSI PERENCANAAN DAN KEBANGSAHAN	1,083,175,294	54,432,605	2,139,190	8,401,100
62	089	BADAN PENGAWAS DAN PENGENDALIAN PERDAGANGAN	2,102,261,173	1,077,905,694	74,400,000	106,773,305

**UTANG KEPADA PIHAK KETIGA DAN PENDAPATAN DITERIMA DI MUKA
PER 31 DESEMBER 2013 DAN 31 DESEMBER 2012**

No.	BA	KEMENTERIAN NEGARA/LEMBAGA	UTANG KEPADA PIHAK KETIGA		PENDAPATAN DITERIMA DI MUKA	
			31 Desember 2013 <i>Audited</i>	31 Desember 2012 <i>Audited</i>	31 Desember 2013 <i>Audited</i>	31 Desember 2012 <i>Audited</i>
64	090	KEMENTERIAN PERDAGANGAN	25,847,671,544	173,988,345	207,709,951	355,750,739
65	091	KEMENTERIAN NEGARA PERUMAHAN RAKYAT		977,776,254,227		
66	092	KEMENTERIAN NEGARA PEMUDA DAN OLAH RAGA	1,051,845,000	540,792,328	35,200,000	142,450,000
67	093	KOMISI PEMBERANTASAN KORUPSI	5,535,057,237	3,171,908,147		
68	095	DEWAN PERWAKILAN DAERAH	414,088,383	337,347,888		
69	100	KOMISI YUDISIAL	16,161,480	11,203,459	72,900,667	
70	103	BADAN NASIONAL PENANGGULANGAN BENCANA	1,638,806,099	1,476,602,706		
71	104	BADAN NASIONAL PENEMPATAN DAN PERLINDUNGAN TKI	414,078,288	543,924,482	203,816,495	411,837,430
72	105	BADAN PENANGGULANGAN LUMPUR SIDOARJO	31,723,728	39,357,679		
73	106	LEMBAGA KEBIJAKAN PENGADAAN BARANG/JASA PEMERINTAH	396,000,000	130,961,136		
74	107	BADAN SAR NASIONAL	502,119,504	2,458,823,721	261,319,667	247,553,000
75	108	KOMISI PERSAINGAN PEGAWASAN USAHA	23,121,289	233,049,151		
76	109	BADAN PENGEMBANGAN WILAYAH SURABAYA MADURA		105,900,646		
77	110	OMBUDSMAN REPUBLIK INDONESIA	121,100,000	28,545,197		
78	112	BADAN PENGUSAHAAN KAWASAN PERDAGANGAN BEBAS DAN PELABUHAN BEBAS BATAM	487,231,350,813	497,250,059,265		
79	113	BADAN NASIONAL PENANGGULANGAN TERORISME		25,465,390		
80	114	SEKRETARIAT KABINET	3,266,883,940	664,661,283		
81	115	BADAN PENGAWAS PEMILU	66,799,851,017	48,765,000		
82	116	LEMBAGA PENYIARAN PUBLIK RRI	110,642,930	7,549,030,897		
83	117	LEMBAGA PENYIARAN PUBLIK TVRI	66,463,957,603	101,271,821,106	10,939,344,577	
84	118	BADAN PENGUSAHAAN KAWASAN PERDAGANGAN BEBAS DAN PELABUHAN BEBAS SABANG	11,122,157,614			
85	999.05	TRANSFER KE DAERAH	24,619,657,177,709	16,039,742,327,165		
86	999.08	BELANJA LAIN-LAIN	49,746,677,557	186,675,433,374		
87	999.99	TRANSAKSI KHUSUS	6,290,662,724,766			
88	999.992	DIREKTORAT PKN (SAKUNI)	1,120,325,736,883	1,119,941,138,161		
		TOTAL	55,380,161,243,832	29,738,138,976,562	8,454,306,600,881	6,721,668,089,201

DAFTAR 33
Utang Bunga-SBN
per 31 Desember 2013

Utang Bunga/Imbalan (Accrued Interest/Return) - Surat Berharga Negara
Per 31 Desember 2013

(Dalam Rupiah)

No.	Seri	Maturity Date	Principle	Rate (%)	Accrued Interest
FIXED RATE BOND			707,391,203,000,000		15,418,502,075,720
1	FR0026	10/15/2014	13,029,479,000,000	11.00000%	307,117,849,509
2	FR0027	6/15/2015	19,154,000,000,000	9.50000%	84,986,298,000
3	FR0028	7/15/2017	13,963,744,000,000	10.00000%	645,069,117,824
4	FR0030	5/15/2016	10,431,000,000,000	10.75000%	145,585,467,000
5	FR0031	11/15/2020	17,890,000,000,000	11.00000%	255,504,980,000
6	FR0032	7/15/2018	978,492,000,000	15.00000%	67,802,646,156
7	FR0034	6/15/2021	16,286,400,000,000	12.80000%	97,360,099,200
8	FR0035	6/15/2022	11,023,750,000,000	12.90000%	66,418,093,750
9	FR0036	9/15/2019	10,735,500,000,000	11.50000%	368,324,269,500
10	FR0037	9/15/2026	2,450,000,000,000	12.00000%	87,712,450,000
11	FR0038	8/15/2018	2,704,862,000,000	11.60000%	118,513,528,530
12	FR0039	8/15/2023	4,175,000,000,000	11.75000%	185,294,850,000
13	FR0040	9/15/2025	26,002,090,000,000	11.00000%	853,336,589,820
14	FR0042	7/15/2027	14,774,100,000,000	10.25000%	699,568,409,100
15	FR0043	7/15/2022	14,417,000,000,000	10.25000%	682,659,367,000
16	FR0044	9/15/2024	18,014,000,000,000	10.00000%	537,429,676,000
17	FR0045	5/15/2037	6,400,000,000,000	9.75000%	81,017,600,000
18	FR0046	7/15/2023	16,855,000,000,000	9.50000%	739,698,530,000
19	FR0047	2/15/2028	20,840,000,000,000	10.00000%	787,168,480,000
20	FR0048	9/15/2018	5,468,570,000,000	9.00000%	146,836,573,070
21	FR0050	7/15/2038	15,661,000,000,000	10.50000%	759,636,805,000
22	FR0051	5/15/2014	2,279,123,000,000	11.25000%	33,288,870,538
23	FR0052	8/15/2030	23,500,000,000,000	10.50000%	932,010,000,000
24	FR0053	7/15/2021	19,083,793,000,000	8.25000%	727,302,435,023
25	FR0054	7/15/2031	27,096,000,000,000	9.50000%	1,189,135,056,000
26	FR0055	9/15/2016	14,229,300,000,000	7.37500%	313,087,287,900
27	FR0056	9/15/2026	17,164,000,000,000	8.37500%	428,859,704,000
28	FR0057	5/15/2041	13,550,000,000,000	9.50000%	167,125,700,000
29	FR0058	6/15/2032	42,798,000,000,000	8.25000%	164,900,694,000
30	FR0059	5/15/2027	26,630,000,000,000	7.00000%	242,013,440,000
31	FR0060	4/15/2017	11,255,000,000,000	6.25000%	150,738,215,000
32	FR0061	5/15/2022	29,700,000,000,000	7.00000%	269,913,600,000
33	FR0062	4/15/2042	12,000,000,000,000	6.37500%	163,932,000,000
34	FR0063	5/15/2023	33,516,000,000,000	5.62500%	244,767,348,000
35	FR0064	5/15/2028	29,895,000,000,000	6.12500%	237,725,040,000
36	FR0065	5/15/2033	47,850,000,000,000	6.62500%	411,605,700,000
37	FR0066	5/15/2018	19,041,000,000,000	5.25000%	129,783,456,000
38	FR0067	2/15/2044	3,750,000,000,000	8.75000%	123,937,500,000
39	FR0068	3/15/2034	16,300,000,000,000	8.37500%	407,271,800,000
40	FR0069	4/15/2019	10,450,000,000,000	7.87500%	176,343,750,000

**Utang Bunga/Imbalan (Accrued Interest/Return) - Surat Berharga Negara
Per 31 Desember 2013**

(Dalam Rupiah)

No.	Seri	Maturity Date	Principle	Rate (%)	Accrued Interest
41	FR0070	3/15/2024	26,150,000,000,000	8.37500%	653,383,900,000
42	FR0071	3/15/2029	19,900,000,000,000	9.00000%	534,334,900,000
	ORI		43,882,000,000,000		151,377,994,140
1	ORI008	15/10/2014	11,000,000,000,000	7.30000%	36,696,000,000
2	ORI009	15/10/2015	12,676,745,000,000	6.25000%	36,204,783,720
3	ORI010	15/10/2016	20,205,255,000,000	8.50000%	78,477,210,420
	VARIABLE RATE BOND		122,754,933,000,000		765,632,174,544
1	VR0019	25/12/2014	9,411,226,000,000	5.54250%	10,145,301,628
2	VR0020	25/04/2015	9,164,007,000,000	5.15750%	87,332,986,710
3	VR0021	25/11/2015	7,436,328,000,000	5.87542%	43,926,389,496
4	VR0022	25/03/2016	9,016,749,000,000	5.54250%	9,720,055,422
5	VR0023	25/10/2016	8,652,056,000,000	5.15750%	82,454,093,680
6	VR0024	25/02/2017	9,909,300,000,000	5.87542%	58,534,235,100
7	VR0025	25/09/2017	3,209,300,000,000	5.54250%	3,459,625,400
8	VR0026	25/01/2018	5,442,142,000,000	5.15750%	51,863,613,260
9	VR0027	25/07/2018	5,442,142,000,000	5.15750%	51,863,613,260
10	VR0028	25/08/2018	7,033,994,000,000	5.87542%	41,549,802,558
11	VR0029	25/08/2019	12,212,320,000,000	5.87542%	72,138,174,240
12	VR0030	25/12/2019	10,503,015,000,000	5.54250%	11,322,250,170
13	VR0031	25/07/2020	25,322,354,000,000	5.15750%	241,322,033,620
	SU DAN SRBI		234,869,538,205,703		79,692,411,446
1	SU002	01/04/2025	17,301,016,878,917	0.10000%	4,360,804,254
2	SU004	01/12/2025	46,959,389,978,801	0.10000%	4,245,643,478
3	SU007	01/08/2025	44,879,533,762,779	0.10000%	18,812,516,892
4	SRBI01	01/08/2043	125,729,597,585,206	0.10000%	52,273,446,822
	SBSN		110,073,790,000,000		1,304,713,380,110
1	IFR001	15/08/2015	2,714,700,000,000	11.80000%	120,996,893,700
2	IFR002	15/08/2018	1,985,000,000,000	11.95000%	89,596,945,000
3	IFR003	15/09/2015	2,632,000,000,000	9.25000%	72,635,304,000
4	IFR005	15/01/2017	1,171,000,000,000	9.00000%	48,685,496,000
5	IFR006	15/03/2030	2,175,000,000,000	10.25000%	66,511,500,000
6	IFR007	15/01/2025	1,547,000,000,000	10.25000%	73,251,997,000
7	IFR008	15/03/2020	252,000,000,000	8.80000%	6,616,008,000
8	IFR010	15/02/2036	4,110,000,000,000	10.00000%	155,242,920,000
9	SDHI2014A	09/08/2014	2,855,000,000,000	7.36000%	12,993,105,000
10	SDHI2014B	25/08/2014	336,000,000,000	7.30000%	461,664,000
11	SDHI2014C	07/10/2014	2,000,000,000,000	7.13000%	9,584,000,000

^

**Utang Bunga/Imbalan (Accrued Interest/Return) - Surat Berharga Negara
Per 31 Desember 2013**

(Dalam Rupiah)

No.	Seri	Maturity Date	Principle	Rate (%)	Accrued Interest
12	SDHI2014D	11/02/2014	6,000,000,000,000	7.85000%	26,586,000,000
13	SDHI2015A	28/06/2015	1,000,000,000,000	5.21000%	560,000,000
14	SDHI2016A	27/04/2016	1,000,000,000,000	5.03000%	676,000,000
15	SDHI2017A	21/03/2017	2,000,000,000,000	5.16000%	3,052,000,000
16	SDHI2018A	30/05/2018	2,500,000,000,000	6.06000%	815,000,000
17	SDHI2019A	21/03/2019	3,000,000,000,000	5.46000%	4,845,000,000
18	SDHI2020A	27/04/2020	1,500,000,000,000	5.79000%	1,167,000,000
19	SDHI2020B	28/06/2020	1,000,000,000,000	6.20000%	667,000,000
20	SDHI2021A	11/04/2021	2,000,000,000,000	8.00000%	9,032,000,000
21	SDHI2021B	17/10/2021	3,000,000,000,000	7.16000%	8,661,000,000
22	SDHI2022A	21/03/2022	3,342,000,000,000	5.91000%	5,841,816,000
23	SR-003	23/02/2014	7,341,410,000,000	8.15000%	14,477,260,520
24	SR-004	21/09/2015	13,613,805,000,000	6.25000%	25,158,311,640
25	SR-005	27/02/2016	14,968,875,000,000	6.00000%	12,064,913,250
26	PBS001	15/02/2018	6,725,000,000,000	4.45000%	113,033,800,000
27	PBS002	15/01/2022	1,218,000,000,000	5.45000%	30,665,586,000
28	PBS003	15/01/2027	2,932,000,000,000	6.00000%	81,266,244,000
29	PBS004	15/02/2037	10,149,000,000,000	6.10000%	233,843,109,000
30	PBS005	15/04/2043	4,679,000,000,000	6.75000%	67,677,056,000
31	PBS006	15/09/2020	327,000,000,000	8.25000%	8,048,451,000
INTERNATIONAL BOND			399,400,160,000,000		7,235,193,242,237
1	RI0014	10/03/2014	15,845,700,000,000	6.75000%	329,788,631,250
2	RI0015	20/04/2015	12,189,000,000,000	7.25000%	174,285,770,820
3	RI0016	15/01/2016	10,970,100,000,000	7.50000%	379,382,625,000
4	RI0017	09/03/2017	12,189,000,000,000	6.87500%	260,709,166,680
5	RI0018	17/01/2018	23,159,100,000,000	6.87500%	725,330,145,779
6	RI0035	12/10/2035	19,502,400,000,000	8.50000%	363,773,933,402
7	RI0037	17/02/2037	18,283,500,000,000	6.62500%	450,866,031,209
8	RI0038	17/01/2038	24,378,000,000,000	7.75000%	860,678,833,442
9	RI00140504	04/05/2014	12,189,000,000,000	10.37500%	200,229,718,709
10	RI00190304	04/03/2019	24,378,000,000,000	11.62500%	921,031,312,500
11	RI0320	13/03/2010	24,378,000,000,000	5.87500%	429,662,250,000
12	RI0521	05/05/2021	30,472,500,000,000	4.87500%	231,083,124,959
13	RI0142	17/01/2042	27,425,250,000,000	5.25000%	655,920,562,500
14	RI0422	25/04/2022	24,378,000,000,000	3.75000%	167,598,750,000
15	RI0423	15/04/2023	18,283,500,000,000	3.37500%	130,269,937,500
16	RI0443	15/04/2043	18,283,500,000,000	4.62500%	178,518,062,459
17	RI1023	17/10/2023	12,189,000,000,000	5.37500%	134,671,520,820
18	USDFR	15/05/2017	2,315,910,000,000	3.50000%	10,514,231,400
19	SNI14	23/04/2014	7,922,850,000,000	8.80000%	131,695,373,279
20	SNI-18	21/11/2018	12,189,000,000,000	4.00000%	54,173,333,279

**Utang Bunga/Imbalan (*Accrued Interest/Return*) - Surat Berharga Negara
Per 31 Desember 2013**

(Dalam Rupiah)

No.	Seri	Maturity Date	Principle	Rate (%)	Accrued Interest
21	SNI22	21/11/2022	12,189,000,000,000	3.3000%	44,693,000,041
22	SNI19	15/03/2019	18,283,500,000,000	6.1250%	329,737,843,709
23	RIJPY0719	29/07/2019	4,065,950,000,000	2.7300%	46,866,850,295
24	RIJPY1120	12/11/2020	6,970,200,000,000	1.6000%	15,179,546,705
25	RIJPY1122	22/11/2022	6,970,200,000,000	1.1300%	8,532,686,500
TOTAL			1,618,371,624,205,700		24,955,111,278,197

* Kurs Tengah BI JPY pada tanggal pelaporan (31 Desember 2013) adalah Rp116.17

* Kurs Tengah BI USD pada tanggal pelaporan (31 Desember 2013) adalah Rp12.189

DAFTAR 34
Bagian Lancar Utang Jangka Panjang - SBN
per 31 Desember 2013

LAPORAN KEUANGAN PEMERINTAH PUSAT TAHUN 2013 (AUDITED)

DAFTAR 34.A

BAGIAN LANCAR UTANG OBLIGASI DALAM NEGERI
Per 31 Desember 2013

(Dalam Rupiah)

No.	Seri	Maturity	Principle	Rate	Unamortized	BookValue
		Date	Outstanding	(%)	Prem(+)/Disc(-)	
A. BAGIAN LANCAR SUN JANGKA PANJANG						
FIXED RATE BOND			15,308,602,000,000		(49,526,863,000)	15,259,075,137,000
1	FR0051	15-May-14	2,279,123,000,000	11.25000%	(6,124,192,000)	2,272,998,808,000
2	FR0026	15-Oct-14	13,029,479,000,000	11.00000%	(43,402,671,000)	12,986,076,329,000
ORI			11,000,000,000,000		-	11,000,000,000,000
1	ORI008	15-Oct-14	11,000,000,000,000	7.30000%	-	11,000,000,000,000
SURAT UTANG PEMERINTAH			5,815,606,883,492		-	5,815,606,883,492
1	SU002	1-Apr-14	417,591,563,444	0.10000%	-	417,591,563,444
2	SU002	1-Oct-14	438,471,141,617	0.10000%	-	438,471,141,617
3	SU004	30-May-14	1,055,219,791,620	0.10000%	-	1,055,219,791,620
4	SU004	1-Dec-14	1,107,980,781,201	0.10000%	-	1,107,980,781,201
5	SU007	30-Jan-14	1,008,483,549,010	0.10000%	-	1,008,483,549,010
6	SU007	25-Jul-14	1,058,907,726,461	0.10000%	-	1,058,907,726,461
7	SRBI-01	1-Feb-14	355,586,502,507	0.10000%	-	355,586,502,507
8	SRBI-01	1-Aug-14	373,365,827,632	0.10000%	-	373,365,827,632
VARIABLE RATE BOND			9,411,226,000,000		-	9,411,226,000,000
1	VR0019	25-Dec-14	9,411,226,000,000	14.11000%	-	9,411,226,000,000
JUMLAH BAGIAN LANCAR SUN JANGKA PANJANG			41,535,434,883,492		(49,526,863,000)	41,485,908,020,492
B. SUN JANGKA PENDEK						
SPN			34,050,000,000,000		(899,286,491,000)	33,150,713,509,000
1	SPN03140109	9-Jan-14	1,000,000,000,000	-	(1,281,768,000)	998,718,232,000
2	SPN12140116	16-Jan-14	2,000,000,000,000	-	(3,640,027,000)	1,996,359,973,000
3	SPN03140207	7-Feb-14	1,000,000,000,000	-	(5,504,592,000)	994,495,408,000
4	SPN12140217	17-Feb-14	2,000,000,000,000	-	(10,564,228,000)	1,989,435,772,000
5	SPN12140314	14-Mar-14	2,000,000,000,000	-	(15,737,968,000)	1,984,262,032,000
6	SPN12140410	10-Apr-14	2,000,000,000,000	-	(21,801,561,000)	1,978,198,439,000
7	SPN12140507	7-May-14	2,350,000,000,000	-	(32,550,001,000)	2,317,449,999,000
8	SPN12140604	4-Jun-14	650,000,000,000	-	(13,341,451,000)	636,658,549,000
9	SPN12140703	3-Jul-14	9,350,000,000,000	-	(300,396,977,000)	9,049,603,023,000
10	SPN-12140731	31-Jul-14	4,550,000,000,000	-	(171,193,229,000)	4,378,806,771,000
11	SPN12140911	11-Sep-14	4,000,000,000,000	-	(176,491,187,000)	3,823,508,813,000
12	SPN12141009	9-Oct-14	2,000,000,000,000	-	(87,524,235,000)	1,912,475,765,000
13	SPN12141107	7-Nov-14	1,150,000,000,000	-	(59,259,267,000)	1,090,740,733,000
JUMLAH SUN JANGKA PENDEK (b)			34,050,000,000,000		(899,286,491,000)	33,150,713,509,000
C. BAGIAN LANCAR SURAT BERTAGANG SYARIAH						
SBSN			7,341,410,000,000		-	7,341,410,000,000
1	SR003	23-Feb-14	7,341,410,000,000	8.1500%	-	7,341,410,000,000
SDHI			11,191,000,000,000		-	11,191,000,000,000
1	SDHI 2014D	11-Feb-14	6,000,000,000,000	7.8500%	-	6,000,000,000,000
2	SDHI 2014A	9-Aug-14	2,855,000,000,000	7.3600%	-	2,855,000,000,000

BAGIAN LANCAR UTANG OBLIGASI DALAM NEGERI
Per 31 Desember 2013

(Dalam Rupiah)						
3	SDHI 2014B	25-Aug-14	336,000,000,000	7.3000%	-	336,000,000,000
4	SDHI 2014C	7-Oct-14	2,000,000,000,000	7.1300%	-	2,000,000,000,000
JUMLAH BAGIAN LANCAR SBSN (c)			18,532,410,000,000		-	18,532,410,000,000
D. SURAT BERHARGA SYARIAH NEGARA JANGKA PENDEK						
SURAT PERBENDAHARAAN NEGARA SYARIAH			8,633,000,000,000		(61,527,553,000)	8,571,472,447,000
1	SPN-S 10012014	10-Jan-14	395,000,000,000	-	(704,425,000)	394,295,575,000
2	SPN-S 24012014	24-Jan-14	5,235,000,000,000	-	(22,454,632,000)	5,212,545,368,000
3	SPN-S 21022014	21-Feb-14	900,000,000,000	-	(8,371,574,000)	891,628,426,000
4	SPN-S 04032014	4-Mar-14	700,000,000,000	-	(7,854,455,000)	692,145,545,000
5	SPN-S 18032014	18-Mar-14	748,000,000,000	-	(9,580,354,000)	738,419,646,000
6	SPN-S 02042014	2-Apr-14	400,000,000,000	-	(6,082,255,000)	393,917,745,000
7	SPN-S 27052014	7-May-14	255,000,000,000	-	(6,479,858,000)	248,520,142,000
JUMLAH SBSN JANGKA PENDEK (d)			8,633,000,000,000		(69,899,127,000)	8,571,472,447,000
TOTAL SBN JANGKA PENDEK			102,750,844,883,492		(1,018,712,481,000)	101,740,503,976,492

BAGIAN LANCAR SURAT BERHARGA NEGARA DALAM VALAS
Per 31 Desember 2013

No.	Seri	Maturity Date	Issued Principle Outstanding	Rate (%)	Accrued Indexation	Indexed Principle Outstanding	Unamortized Prem(+)/Disc(-)	(Dalam Rupiah)	
								Book Value	
SUM VALAS (USD)									
1	RI0014	10-Mar-14	Rp23.355,165,221,750		(Rp4.679,534,778,250)	Rp28.034,700,000,000	-Rp5,278,018,000	Rp28,029,421,982,000	
			Rp11,330,165,221,750	6.75000%	-Rp4,515,534,778,250	Rp15,845,700,000,000	(971,449,000)	15,844,728,551,000	
2	HI 14D5D4	4-May-14	Rp12,025,000,000,000	10.37500%	-Rp164,000,000,000	Rp12,189,000,000,000	(4,306,569,000)	12,184,693,431,000	
SBSN VALAS (USD)									
3	SN114	23-Apr-14	Rp7,031,748,227,903		-Rp891,101,772,097	Rp7,922,850,000,000	Rp0	Rp7,922,850,000,000	
			Rp7,031,748,227,903	8.80000%	-Rp891,101,772,097	Rp7,922,850,000,000	-	7,922,850,000,000	
TOTAL									
			Rp30,386,913,449,653		-Rp5,570,636,550,347	Rp35,957,550,000,000	-Rp5,278,018,000	Rp35,952,271,982,000	

* Kurs Tengah BI JPY pada tanggal pelaporan (31 Desember 2013) adalah

Rp116,17

* Kurs Tengah BI USD pada tanggal pelaporan (31 Desember 2013) adalah

Rp12,189

DAFTAR 35
SBN Jangka Pendek
per 31 Desember 2013

REPUBLIK INDONESIA

LAPORAN KEUANGAN PEMERINTAH PUSAT TAHUN 2013 (AUDITED)

DAFTAR 35

Surat Berharga Negara Jangka Pendek
Per 31 Desember 2013

(Dalam Rupiah)

No.	Seri	Maturity	Principle	Rate	Unamortized	BookValue
		Date	Outstanding	(%)	Prem(+)/Disc(-)	
SPN			34,050,000,000,000		(899,286,491,000)	33,150,713,509,000
1	SPN03140109	9-Jan-14	1,000,000,000,000	-	(1,281,768,000)	998,718,232,000
2	SPN12140116	16-Jan-14	2,000,000,000,000	-	(3,640,027,000)	1,996,359,973,000
3	SPN03140207	7-Feb-14	1,000,000,000,000	-	(5,504,592,000)	994,495,408,000
4	SPN12140217	17-Feb-14	2,000,000,000,000	-	(10,564,228,000)	1,989,435,772,000
5	SPN12140314	14-Mar-14	2,000,000,000,000	-	(15,737,968,000)	1,984,262,032,000
6	SPN12140410	10-Apr-14	2,000,000,000,000	-	(21,801,561,000)	1,978,198,439,000
7	SPN12140507	7-May-14	2,350,000,000,000	-	(32,550,001,000)	2,317,449,999,000
8	SPN12140604	4-Jun-14	650,000,000,000	-	(13,341,451,000)	636,658,549,000
9	SPN12140703	3-Jul-14	9,350,000,000,000	-	(300,396,977,000)	9,049,603,023,000
10	SPN-12140731	31-Jul-14	4,550,000,000,000	-	(171,193,229,000)	4,378,806,771,000
11	SPN12140911	11-Sep-14	4,000,000,000,000	-	(176,491,187,000)	3,823,508,813,000
12	SPN12141009	9-Oct-14	2,000,000,000,000	-	(87,524,235,000)	1,912,475,765,000
13	SPN12141107	7-Nov-14	1,150,000,000,000	-	(59,259,267,000)	1,090,740,733,000
JUMLAH SUN JANGKA PENDEK			34,050,000,000,000		(899,286,491,000)	33,150,713,509,000
SURAT BERTAHAGA SYARIAH NEGARA JANGKA PENDEK						
SURAT PERBENDAHARAAN NEGARA SYARIAH			8,633,000,000,000		(61,527,553,000)	8,571,472,447,000
1	SPN-S 10012014	10-Jan-14	395,000,000,000	-	(704,425,000)	394,295,575,000
2	SPN-S 24012014	24-Jan-14	5,235,000,000,000	-	(22,454,632,000)	5,212,545,368,000
3	SPN-S 21022014	21-Feb-14	900,000,000,000	-	(8,371,574,000)	891,628,426,000
4	SPN-S 04032014	4-Mar-14	700,000,000,000	-	(7,854,455,000)	692,145,545,000
5	SPN-S 18032014	18-Mar-14	748,000,000,000	-	(9,580,354,000)	738,419,646,000
6	SPN-S 02042014	2-Apr-14	400,000,000,000	-	(6,082,255,000)	393,917,745,000
7	SPN-S 27052014	7-May-14	255,000,000,000	-	(6,479,858,000)	248,520,142,000
JUMLAH SBSN JANGKA PENDEK (d)			8,633,000,000,000		(69,899,127,000)	8,571,472,447,000
						41,722,185,956,000

REPUBLIC OF INDONESIA

DAFTAR 36
SBN Jangka Panjang
Per 31 Desember 2013

LAPORAN KEUANGAN PEMERINTAH PUSAT TAHUN 2013 (AUDITED)

DAFTAR 36.A

SURAT BERHARGA NEGARA JANGKA PANJANG RUPIAH
Per 31 Desember 2013

(Dalam Rupiah)

No.	Seri	Maturity Date	Principle Outstanding	Rate (%)	Unamortized Prem(+)/Disc(-)	Book Value
A. SUN JANGKA PANJANG						
FIXED RATE BOND			692,082,601,000,000		3,908,833,189,000	695,991,434,189,000
1	FR0027	6/15/2015	19,154,000,000,000	9.50000%	30,550,043,000	19,184,550,043,000
2	FR0028	7/15/2017	13,963,744,000,000	10.00000%	174,896,165,000	14,138,640,165,000
3	FR0030	5/15/2016	10,431,000,000,000	10.75000%	(89,893,735,000)	10,341,106,265,000
4	FR0031	11/15/2020	17,890,000,000,000	11.00000%	(298,153,971,000)	17,591,846,029,000
5	FR0032	7/15/2018	978,492,000,000	15.00000%	(18,043,006,000)	960,448,994,000
6	FR0034	6/15/2021	16,286,400,000,000	12.80000%	156,448,864,000	16,442,848,864,000
7	FR0035	6/15/2022	11,023,750,000,000	12.90000%	(18,006,721,000)	11,005,743,279,000
8	FR0036	9/15/2019	10,735,500,000,000	11.50000%	(2,930,157,000)	10,732,569,843,000
9	FR0037	9/15/2026	2,450,000,000,000	12.00000%	(100,154,533,000)	2,349,845,467,000
10	FR0038	8/15/2018	2,704,862,000,000	11.60000%	(11,169,245,000)	2,693,692,755,000
11	FR0039	8/15/2023	4,175,000,000,000	11.75000%	(34,254,822,000)	4,140,745,178,000
12	FR0040	9/15/2025	26,002,090,000,000	11.00000%	1,043,043,618,000	27,045,133,618,000
13	FR0042	7/15/2027	14,774,100,000,000	10.25000%	(94,142,922,000)	14,679,957,078,000
14	FR0043	7/15/2022	14,417,000,000,000	10.25000%	(82,712,898,000)	14,334,287,302,000
15	FR0044	9/15/2024	18,014,000,000,000	10.00000%	(1,136,651,342,000)	16,877,348,658,000
16	FR0045	5/15/2037	6,400,000,000,000	9.75000%	(22,410,470,000)	6,377,589,530,000
17	FR0046	7/15/2023	16,855,000,000,000	9.50000%	(1,676,966,130,000)	15,178,033,870,000
18	FR0047	2/15/2028	20,840,000,000,000	10.00000%	(1,278,050,766,000)	19,561,949,234,000
19	FR0048	9/15/2018	5,468,570,000,000	9.00000%	(183,523,749,000)	5,285,046,251,000
20	FR0050	7/15/2038	15,661,000,000,000	10.50000%	(411,422,461,000)	15,249,577,539,000
21	FR0052	8/15/2030	23,500,000,000,000	10.50000%	(265,672,003,000)	23,234,327,997,000
22	FR0053	7/15/2021	19,083,793,000,000	8.25000%	531,400,481,000	19,615,193,481,000
23	FR0054	7/15/2031	27,096,000,000,000	9.50000%	15,342,022,000	27,111,342,022,000
24	FR0055	9/15/2016	14,229,300,000,000	7.37500%	(17,593,290,000)	14,211,706,710,000
25	FR0056	9/15/2026	17,164,000,000,000	8.37500%	(318,731,023,000)	16,845,268,977,000
26	FR0057	5/15/2041	13,550,000,000,000	9.50000%	566,440,935,000	14,116,440,935,000
27	FR0058	6/15/2032	42,798,000,000,000	8.25000%	5,368,181,700,000	48,166,181,700,000
28	FR0059	5/15/2027	26,630,000,000,000	7.00000%	935,808,481,000	27,565,808,481,000
29	FR0060	4/15/2017	11,255,000,000,000	6.25000%	236,746,723,000	11,491,746,723,000
30	FR0061	5/15/2022	29,700,000,000,000	7.00000%	1,588,758,894,000	31,288,758,894,000
31	FR0062	4/15/2042	12,000,000,000,000	6.37500%	(21,025,940,000)	11,978,974,060,000
32	FR0063	5/15/2023	33,516,000,000,000	5.62500%	(923,643,694,000)	32,592,356,306,000
33	FR0064	5/15/2028	29,895,000,000,000	6.12500%	(437,954,893,000)	29,457,045,107,000
34	FR0065	5/15/2033	47,850,000,000,000	6.62500%	162,577,697,000	48,012,577,697,000
35	FR0066	5/15/2018	19,041,000,000,000	5.25000%	70,888,940,000	19,111,888,940,000
36	FR0067	2/15/2044	3,750,000,000,000	8.75000%	2,712,654,000	3,752,712,654,000
37	FR0068	3/15/2034	16,300,000,000,000	8.37500%	(753,659,202,000)	15,546,340,798,000
38	FR0069	4/15/2019	10,450,000,000,000	7.87500%	174,183,554,000	10,624,183,554,000
39	FR0070	3/15/2024	26,150,000,000,000	8.37500%	160,657,810,000	26,310,657,810,000
40	FR0071	3/15/2029	19,900,000,000,000	9.00000%	602,971,739,000	20,502,971,739,000

LAPORAN KEUANGAN PEMERINTAH PUSAT TAHUN 2013 (AUDITED)

DAFTAR 36.A

SURAT BERTAHAGA NEGARA JANGKA PANJANG RUPIAH
Per 31 Desember 2013

(Dalam Rupiah)

No.	Seri	Maturity Date	Principle Outstanding	Rate (%)	Unamortized Prem(+)/(Disc-)	Book Value
ORI			32,882,000,000,000		-	32,882,000,000,000
1	ORI009	15/10/2015	12,676,745,000,000	6.25000%	-	12,676,745,000,000
2	ORI010	15/10/2016	20,205,255,000,000	8.50000%	-	20,205,255,000,000
VARIABLE RATE BOND			113,343,707,000,000		-	113,343,707,000,000
1	VR0020	25/04/2015	9,164,007,000,000	5.15750%	-	9,164,007,000,000
2	VR0021	25/11/2015	7,436,328,000,000	5.87542%	-	7,436,328,000,000
3	VR0022	25/03/2016	9,016,749,000,000	5.54250%	-	9,016,749,000,000
4	VR0023	25/10/2016	8,652,056,000,000	5.15750%	-	8,652,056,000,000
5	VR0024	25/02/2017	9,909,300,000,000	5.87542%	-	9,909,300,000,000
6	VR0025	25/09/2017	3,209,300,000,000	5.54250%	-	3,209,300,000,000
7	VR0026	25/01/2018	5,442,142,000,000	5.15750%	-	5,442,142,000,000
8	VR0027	25/07/2018	5,442,142,000,000	5.15750%	-	5,442,142,000,000
9	VR0028	25/08/2018	7,033,994,000,000	5.87542%	-	7,033,994,000,000
10	VR0029	25/08/2019	12,212,320,000,000	5.87542%	-	12,212,320,000,000
11	VR0030	25/12/2019	10,503,015,000,000	5.54250%	-	10,503,015,000,000
12	VR0031	25/07/2020	25,322,354,000,000	5.15750%	-	25,322,354,000,000
SURAT UTANG PEMERINTAH			229,053,931,322,211		-	229,053,931,322,211
1	SU002	01/04/2025	16,444,954,173,856	0.10000%	-	16,444,954,173,856
2	SU004	01/12/2025	44,796,189,405,980	0.10000%	-	44,796,189,405,980
3	SU007	01/08/2025	42,812,142,487,308	0.10000%	-	42,812,142,487,308
4	SRBI01	01/08/2043	125,000,645,255,067	0.10000%	-	125,000,645,255,067
Total SUN Jangka Panjang (a)			1,067,362,239,322,210		3,908,833,189,000	1,071,271,072,511,210
B. SBSN JANGKA PANJANG						
SBSN			91,541,380,000,000		(1,217,940,133,000)	90,323,439,867,000
1	IFR001	15/08/2015	2,714,700,000,000	11.80000%	-	2,714,700,000,000
2	IFR002	15/08/2018	1,985,000,000,000	11.95000%	-	1,985,000,000,000
3	IFR003	15/09/2015	2,632,000,000,000	9.25000%	19,805,384,000	2,651,805,384,000
4	IFR005	15/01/2017	1,171,000,000,000	9.00000%	22,747,399,000	1,193,747,399,000
5	IFR006	15/03/2030	2,175,000,000,000	10.25000%	13,324,842,000	2,188,324,842,000
6	IFR007	15/01/2025	1,547,000,000,000	10.25000%	3,712,306,000	1,550,712,306,000
7	IFR008	15/03/2020	252,000,000,000	8.80000%	(203,105,000)	251,796,895,000
8	IFR010	15/02/2036	4,110,000,000,000	10.00000%	325,051,558,000	4,435,051,558,000
9	SDHI2015A	28/06/2015	1,000,000,000,000	5.21000%	-	1,000,000,000,000
10	SDHI2016A	27/04/2016	1,000,000,000,000	5.03000%	-	1,000,000,000,000
11	SDHI2017A	21/03/2017	2,000,000,000,000	5.16000%	-	2,000,000,000,000
12	SDHI2018A	30/05/2018	2,500,000,000,000	6.06000%	-	2,500,000,000,000

SURAT BERTAGIA NEGARA JANGKA PANJANG RUPIAH
Per 31 Desember 2013

(Dalam Rupiah)

No.	Seri	Maturity Date	Principle Outstanding	Rate (%)	Unamortized Prem(+)/Disc(-)	Book Value
13	SDHI2019A	21/03/2019	3.000.000.000,000	5.46000%	-	3.000.000.000,000
14	SDHI2020A	27/04/2020	1.500.000.000,000	5.79000%	-	1.500.000.000,000
15	SDHI2020B	28/06/2020	1.000.000.000,000	6.20000%	-	1.000.000.000,000
16	SDHI2021A	11/04/2021	2.000.000.000,000	8.00000%	-	2.000.000.000,000
17	SDHI2021B	17/10/2021	3.000.000.000,000	7.16000%	-	3.000.000.000,000
18	SDHI2022A	21/03/2022	3.342.000.000,000	5.91000%	-	3.342.000.000,000
19	SR-004	21/09/2015	13.613.805.000,000	6.25000%	-	13.613.805.000,000
20	SR-005	27/02/2016	14.968.875.000,000	6.00000%	-	14.968.875.000,000
21	PBS001	15/02/2018	6.725.000.000,000	4.45000%	(269.661.909,000)	6.455.338.091,000
22	PBS002	15/01/2022	1.218.000.000,000	5.45000%	(33.790.760,000)	1.184.209.240,000
23	PBS003	15/01/2027	2.932.000.000,000	6.00000%	(104.993.268,000)	2.827.006.712,000
24	PBS004	15/02/2037	10.149.000.000,000	6.10000%	(589.624.904,000)	9.559.375.096,000
25	PBS005	15/04/2043	4.679.000.000,000	6.75000%	(503.063.432,000)	4.075.936.568,000
26	PBS006	15/03/2029	327.000.000,000	3.25000%	(1.247.224,000)	325.752.776,000
Total SBSN Jangka Panjang (a-b)			91.541.360.000,000		(1.217.940.133,000)	90.323.419.867,000
TOTAL SBSN Jangka Panjang (a-b)			1.156.903.619.322,210		2.690.893.056,000	1.161.594.512.376,210

SURAT BERHARGA NEGARA JANGKA PANJANG VALAS
Per 31 Desember 2013

No.	Seri	Maturity Date	Issued Principle Outstanding	Rate (%)	Accrued Indexation	Indexed Principle Outstanding	Unamortized Prem(+)/Disc(-)	Book Value
SUN VALAS (USD)								
1	HUU1E	20-Apr-15	Rp238,170,024,866,745		-Rp64,604,735,133,255	Rp302,774,760,000,000	(Rp1,002,257,954,000)	Rp301,772,502,046,000
			Rp9,613,000,000,000	7.25000%	-Rp2,576,000,000,000	Rp12,189,000,000,000	(10,146,493,000)	12,178,853,507,000
2	HUU1F	15-Jan-16	Rp9,099,000,000,000	7.50000%	-Rp1,871,100,000,000	Rp10,970,100,000,000	(13,844,602,000)	10,956,255,398,000
3	HUU1G	9-Mar-17	Rp9,370,000,000,000	6.87500%	-Rp2,819,000,000,000	Rp12,189,000,000,000	(23,866,945,000)	12,165,133,055,000
4	HUU1H	17-Jan-18	Rp17,804,549,364,750	6.87500%	-Rp5,354,550,635,250	Rp23,159,100,000,000	(116,931,292,000)	23,042,168,708,000
5	HUU1I	12-Oct-35	Rp15,436,000,000,000	8.50000%	-Rp4,066,400,000,000	Rp19,502,400,000,000	828,390,864,000	20,330,790,864,000
6	HUU1J	17-Feb-37	Rp13,575,648,587,500	6.62500%	-Rp4,707,851,412,500	Rp18,283,500,000,000	(167,885,430,000)	18,115,614,570,000
7	HUU1K	17-Jan-38	Rp18,729,115,845,000	7.75000%	-Rp5,648,884,155,000	Rp24,378,000,000,000	(337,188,634,000)	24,040,811,366,000
8	HUU1L	13-Mar-20	Rp18,650,000,000,000	5.87500%	-Rp5,828,000,000,000	Rp24,378,000,000,000	(108,336,004,000)	24,269,663,996,000
9	HUU1M	4-Mar-19	Rp24,050,000,000,000	11.62500%	-Rp28,000,000,000,000	Rp24,378,000,000,000	(90,064,748,000)	24,287,935,252,000
10	HUU1N	5-May-21	Rp21,441,986,560,150	4.87500%	-Rp9,030,513,439,850	Rp30,472,500,000,000	(274,518,375,000)	30,197,981,625,000
11	HUU1O	17-Jan-42	Rp20,626,661,099,520	5.25000%	-Rp6,798,588,900,480	Rp27,425,250,000,000	(77,994,411,000)	27,347,295,589,000
12	HUU1P	25-Apr-22	Rp18,380,000,000,000	3.75000%	-Rp5,998,000,000,000	Rp24,378,000,000,000	(126,001,504,000)	24,251,998,496,000
13	HUU1Q	15-Apr-23	Rp14,584,181,704,913	3.37500%	-Rp3,699,318,295,088	Rp18,283,500,000,000	(141,638,802,000)	18,141,861,198,000
14	HUU1R	15-Apr-43	Rp14,584,181,704,913	4.62500%	-Rp3,699,318,295,088	Rp18,283,500,000,000	(282,681,380,000)	18,000,818,620,000
15	HUU1S	17-Oct-23	Rp10,059,000,000,000	5.37500%	-Rp2,130,000,000,000	Rp12,189,000,000,000	(68,416,308,000)	12,130,583,692,000
16	HUU1T	15-May-17	Rp2,266,700,000,000	3.50000%	-Rp49,210,000,000	Rp2,315,910,000,000	(1,173,890,000)	2,314,736,110,000
SUN VALAS (USD)								
1	SUN19	21-Nov-18	Rp35,911,979,162,000		-Rp6,749,520,838,000	Rp42,661,500,000,000	Rp0	Rp42,661,500,000,000
			Rp9,035,050,295,000	4.00000%	-Rp3,153,949,705,000	Rp12,189,000,000,000	-	12,189,000,000,000

DAFTAR 36.B

LAPORAN KEUANGAN PEMERINTAH PUSAT TAHUN 2013 (AUDITED)

2	SNI19	15-Mar-19	Rp9,639,006,152,000	6.12500%	-Rp2,549,593,848,000	Rp12,189,000,000,000	12,189,000,000,000
3	SNI22	21-Nov-22	Rp17,237,922,715,000	3.30000%	-Rp1,045,577,285,000	Rp18,283,500,000,000	18,283,500,000,000
SUN VALAS (JPY)			17,198,408,000,000		-Rp807,942,000,000	18,006,350,000,000	18,006,350,000,000
17	RIJPY0719	29-Jul-19	3,695,300,000,000	2.73000%	-Rp370,650,000,000	Rp4,065,950,000,000	4,065,950,000,000
18	RIJPY1120	12-Nov-20	6,490,800,000,000	1.60000%	-Rp479,400,000,000	Rp6,970,200,000,000	6,970,200,000,000
19	RIJPY1122	22-Nov-22	7,012,308,000,000	1.13000%	Rp42,108,000,000	Rp6,970,200,000,000	6,970,200,000,000
Jumlah SBSN Valas			35,911,979,162,000		(6,749,520,838,000)	42,661,500,000,000	42,661,500,000,000
Jumlah SUN Valas			255,368,432,866,745		(65,412,677,133,255)	Rp320,781,110,000,000	Rp319,778,852,046,000
TOTAL			291,280,412,028,745		(72,162,197,971,255)	363,442,610,000,000	362,440,352,046,000

* Kurs Tengah BI JPY pada tanggal pelaporan (31 Desember 2013) adalah

Rp116.17

* Kurs Tengah BI USD pada tanggal pelaporan (31 Desember 2013) adalah

Rp12,189

REPUBLIC OF INDONESIA

DAFTAR 37
Ikhtisar Laporan Hasil Penertiban BMN
Pada K/L
Per 31 Desember 2013

DAFTAR 38
Penyesuaian Perhitungan Penyusutan

PENYESUAIAN PERHITUNGAN PENYUSUTAN MENURUT PMK 90/PKK.06/2014 DAN KMK 145/KM.6/2014

Kode	Eksplanasi	Nilai per 1 Januari 2013		MUTASI		Nilai per 31 Desember 2013	Penyesuaian Pertama KMK 90/2014 dan KMK 145/2014	Penyesuaian	Penyesuaian Pertama KMK 01/2013 dan KMK 94/2013	Penyesuaian	Penyesuaian Transaksional	Penyesuaian Reguler	Nilai per 1 Januari 2013 Setelah dilakukan Penyesuaian
		Saldo	Normalisasi	TAMBAH	KURANG								
001	Mobilisasi	478.202.989.446	-	18.329.173.132	10.810.823.046	486.521.519.532	135.945.949.162	64.435.797.475	91.510.151.687	369.497.052	15.801.219.995	377.940.950.897	
002	Perbaikan	1.855.078.783.533	(147.000.000)	395.453.511.902	6.196.075.265	2.074.187.200.170	705.786.804.151	(274.086.381.545)	481.738.822.606	(1.499.093.725)	102.880.922.599	1.491.086.946.290	
003	Saldo Awal	4.653.133.947.297	(7.939.187.280)	4.645.194.760.017	775.497.219.676	5.073.316.085.460	2.363.474.441.731	(182.165.341.571)	774.149.923.547	(28.699.975.061)	279.616.608.655	4.048.248.528.319	
004	Saldo Akhir	11.260.754.853.949	(165.974.055.907)	2.352.636.444.863	1.362.008.553.847	12.085.407.689.858	1.765.084.863.025	(485.377.755.964)	1.854.792.862.109	59.184.356.873	386.687.762.672	9.984.452.005.204	
005	Saldo Awal	7.956.687.555.466	(145.195.576.843)	7.944.147.975.553	1.209.262.626.059	745.810.708.884	8.407.959.895.728	(324.702.676.608)	2.421.635.244.589	42.341.068.026	324.068.859.234	91.829.018.570.702	
006	Saldo Akhir	94.882.251.113.961	(1.866.415.601.455)	8.037.612.119.997	17.171.426.920.519	17.171.426.920.519	15.741.205.052.114	(179.213.120.364)	1.394.931.931.750	(12.168.395.217)	520.546.785.421	7.019.756.214.627	
007	Saldo Awal	17.236.569.208.996	(15.710.230.449)	17.171.426.920.519	408.732.894.499	8.923.039.627.581	4.591.931.877.042	(2.265.407.225.825)	2.325.524.351.417	10.903.807.628	415.009.924.091	14.663.486.235.331	
008	Saldo Akhir	380.331.871.180.183	(24.977.351.841)	86.191.255.903.878	33.781.998.477.118	417.161.317.255.102	56.182.522.509.033	(984.343.352.355)	57.207.903.156.678	8.415.422.489.351	6.788.733.600.326	339.304.251.988.747	
009	Saldo Awal	20.735.340.994.658	(51.621.066.947)	4.319.889.973.530	2.322.895.739.370	22.680.908.162.871	3.292.922.868.194	(819.813.023.862)	2.449.099.844.332	214.074.078.323	555.889.450.318	19.482.841.840.000	
010	Saldo Akhir	39.677.823.604.048	(50.912.824.263)	7.439.526.653.415	5.071.259.700.135	41.995.276.733.065	8.418.381.337.348	(1.683.368.498.851)	7.735.022.838.487	(99.140.090.250)	1.334.392.445.410	32.965.011.539.408	
011	Saldo Awal	16.981.196.033.024	(54.689.005.559)	16.926.508.027.471	4.236.634.134.174	16.011.571.833.405	3.319.110.118.359	(460.916.078.067)	2.836.164.039.292	(34.324.798.585)	561.536.195.654	16.696.597.081.659	
012	Saldo Akhir	5.632.170.334.529	(23.104.049.973)	1.946.746.733.004	828.974.668.375	6.128.788.549.181	1.526.152.776.016	(225.142.658.725)	1.301.050.117.291	(46.606.110.516)	350.798.577.257	4.523.547.065.149	
013	Saldo Awal	26.482.846.848.203	(3.462.235.610)	16.864.399.185.309	19.672.993.723.888	25.252.090.054.014	2.803.258.565.175	(314.887.786.117)	2.488.460.777.058	(8.096.475.089)	517.953.866.526	20.523.581.855.521	
014	Saldo Akhir	157.229.149.305.301	3.537.855.958.817	160.767.005.264.218	71.355.768.684.108	42.873.522.248.766	40.810.875.165.686	(2.184.168.287.509)	38.646.708.878.157	(11.529.864.263.532)	5.367.740.855.391	146.814.787.229.542	
015	Saldo Awal	102.879.908.050.152	(136.905.773.665)	20.998.921.148.650	11.292.268.171.061	111.750.638.254.176	15.707.481.959.615	(6.575.153.270.641)	12.132.328.888.974	586.148.690.510	3.022.506.755.112	96.027.652.119.580	
016	Saldo Akhir	50.482.510.338.076	(115.149.861.341)	17.789.509.026.698	8.848.266.766.680	59.287.827.735.171	15.644.538.852.967	(1.279.741.241.395)	14.364.795.911.572	807.567.081.609	3.781.400.347.444	40.333.818.694.646	
017	Saldo Awal	32.105.077.277.039	(5.209.557.721)	5.314.946.016.487	2.922.927.376.287	34.924.891.359.518	6.208.164.819.872	(2.135.231.549.334)	4.073.333.666.538	13.881.632.753	1.058.410.743.890	29.778.985.716.337	
018	Saldo Akhir	7.368.616.788.221	(40.218.253.424)	2.744.050.938.442	1.247.806.170.039	8.324.843.313.500	1.516.985.015.878	(172.897.404.956)	1.344.067.810.922	25.740.899.868	395.687.087.873	6.558.137.053.837	
019	Saldo Awal	5.221.235.948.668	(1.262.534.355)	348.003.245.775	162.224.898.984	5.585.751.764.124	873.980.457.564	(145.883.264.106)	726.377.193.458	(10.279.592.929)	132.583.070.304	4.535.091.082.885	
020	Saldo Akhir	5.807.146.206.652	(18.716.972.520)	1.139.033.205.236	479.051.218.342	6.447.411.221.076	1.497.848.406.624	(234.517.754.665)	1.263.327.951.959	230.748.161	313.556.319.548	4.870.296.000.999	
021	Saldo Awal	10.126.262.078.481	(13.398.348.810)	2.695.880.578.739	1.732.749.746.558	11.077.983.560.852	2.825.886.772.892	(85.942.516.174)	2.539.866.554.178	(36.545.585.341)	557.591.414.791	8.017.051.477.224	
022	Saldo Akhir	729.858.881.242.713	(6.144.286.232.356)	233.884.540.682.857	147.578.017.027.202	809.819.216.665.072	111.788.228.870.306	(20.670.866.417.612)	91.119.342.252.684	1.440.091.479.911	24.424.286.846.908	692.836.494.086.559	

PENYESUAIAN PERHITUNGAN PENYUSUTAN MENURUT PMK 90/PKK.06/2014 DAN KMK 145/KM.6/2014

Kode	Rekening Eselon	Uraian	Nilai per 1 Januari 2013		MITASI	Nilai per 31 Desember 2013		Penyesuaian	Penyesuaian Pertama KMK 90/2014 dan KMK 145/2014	Penyesuaian Transaksional	Penyesuaian Reguler	Nilai per 1 Januari 2013 Setelah dikurangkan Penyesuaian
			Sebelum dikurangkan Normalisasi	Normalisasi		Nilai per 31 Desember 2013	Normalisasi					
C34	P. K.	Saldo dan Monev	680.625.706.263	286.351.080.915	142.886.918.775	804.389.889.003	236.889.711.906	48.523.287	236.719.235.193	(7.862.249.530)	61.139.048.343	(14 - 30) (11) (13) (13)
C35	C. C. C.	Saldo dan Monev	70.099.892.677	7.721.161.957	4.157.347.844	73.574.406.790	34.848.919.689	(75)	34.648.919.624	(1.402.840.871)	6.725.789.631	33.801.659.406
C36	C. C. C.	Saldo dan Monev	193.145.099.102	247.070.579.108	207.140.529.584	234.091.746.086	25.332.756.319	(3.857.683)	25.328.888.626	(1.309.554.857)	7.866.700.929	202.085.701.398
C40	C. C. C.	Saldo dan Monev	4.205.803.273.724	278.959.606.030	1.732.223.931.611	2.693.643.947.127	483.475.446.427	89.235.617.485	384.189.828.942	(138.038.172.031)	69.144.782.010	2.376.348.508.206
C41	C. C. C.	Saldo dan Monev	555.286.986.350	16.442.463.789	12.952.629.436	558.771.793.703	101.822.666.122	(16.070.478)	101.766.615.374	(7.130.017.411)	12.614.722.868	461.520.472.872
C42	C. C. C.	Saldo dan Monev	2.715.852.982.782	357.978.123.578	92.116.180.638	2.980.710.823.722	441.516.303.237	87.331.362.061	354.124.941.176	6.880.128.866	53.842.357.848	2.565.863.995.832
C43	C. C. C.	Saldo dan Monev	397.484.246.934	53.555.281.862	33.950.835.025	408.528.778.871	207.973.635.788	(10.194.380.289)	197.779.445.529	(2.085.601.110)	27.247.954.063	183.587.181.389
C44	C. C. C.	Saldo dan Monev	2.078.057.438.439	434.707.631.892	266.001.333.702	2.246.746.408.329	265.315.915.609	(49.528.938.238)	215.786.976.371	(4.425.261.436)	65.794.891.348	1.968.590.910.046
C45	C. C. C.	Saldo dan Monev	32.044.888.200	60.283.607.445	2.459.903.101	89.868.592.544	26.539.545.912	(117.740.290)	26.426.005.622	(911.217.308)	2.167.493.889	62.195.544.361
C46	C. C. C.	Saldo dan Monev	80.312.021.182	23.498.370.707	4.864.645.643	88.845.705.246	42.208.889.842	(1.834.692.481)	40.375.397.361	447.731.243	5.513.860.425	55.509.616.217
C51	C. C. C.	Saldo dan Monev	3.619.215.044.136	1.134.662.187.076	738.704.619.376	4.015.152.343.286	1.575.841.620.844	63.135.179.543	1.512.415.901.401	(475.984.000)	231.497.580.888	2.271.78.844.897
C52	C. C. C.	Saldo dan Monev	6.032.695.919.309	2.542.276.926.107	1.207.434.839.417	7.387.388.034.786	3.741.089.175.560	(20.789.470.533)	3.720.299.704.967	(34.652.720.533)	751.721.893.004	2.930.019.156.958
C53	C. C. C.	Saldo dan Monev	19.387.111.414	2.409.021.950	14.083.770.955	21.796.792.784	14.083.770.955	(71)	14.083.770.955	...	1.988.275.183	5.724.888.786
C54	C. C. C.	Saldo dan Monev	2.778.912.308.540	1.047.041.872.020	638.010.891.472	3.186.608.610.281	830.777.584.330	(188.107.894.849)	644.668.689.481	(43.886.733.837)	217.880.373.536	2.468.245.081.101
C55	C. C. C.	Saldo dan Monev	602.019.403.130	541.708.244.676	238.700.700.041	495.802.223.281	120.471.857.904	(30.702.417.378)	89.769.440.576	(8.004.868.306)	19.190.830.845	394.846.820.166
C56	C. C. C.	Saldo dan Monev	4.542.409.212.117	1.927.994.678.646	655.038.551.457	5.087.762.978.956	1.024.540.343.930	(177.323.897.644)	847.216.446.286	(18.872.252.312)	213.027.609.051	4.045.981.175.931
C57	C. C. C.	Saldo dan Monev	905.538.658.376	1.710.242.989.183	152.945.961.030	926.395.001.005	198.210.591.148	(41.402.770.188)	154.807.820.860	(324.592.228)	24.154.008.581	747.725.763.672
C58	C. C. C.	Saldo dan Monev	3.258.916.714.658	1.120.681.981.259	979.438.281.984	3.451.559.540.488	943.648.122.874	(68.135.243.811)	895.522.879.613	132.352.770.895	179.461.679.442	2.244.222.261.148
C59	C. C. C.	Saldo dan Monev	74.857.302.285.028	20.703.325.272.914	10.100.451.141.075	88.149.287.404.735	18.179.589.315.934	(2.495.481.918.922)	15.634.127.886.902	46.875.707.242	3.729.099.678.973	68.739.081.471.618
C60	C. C. C.	Saldo dan Monev	2.160.901.912.232	1.013.159.888.638	745.945.904.593	2.425.811.540.073	550.095.321.814	(23.586.073.571)	526.509.248.297	27.729.260.871	161.774.083.803	1.708.798.847.102
C61	C. C. C.	Saldo dan Monev	352.978.638.585	181.260.234.156	122.538.131.504	411.101.211.247	83.901.922.792	(1.130.357.248)	82.371.565.484	(1.265.784.971)	18.525.769.653	311.470.661.037
C62	C. C. C.	Saldo dan Monev	745.100.839.500	161.513.026.172	120.491.764.588	786.134.403.578	177.406.263.517	(34.627.588.903)	142.778.674.614	(2.826.456.964)	28.446.308.702	616.735.976.226

PENYESUAIAN PERHITUNGAN PENYUSUTAN MENURUT PMK 90/PPKK.06/2014 DAN KMK 145/KM.0/2014

Kode	Bahan Akun Standar Uraian	Nilai per 1 Januari 2013		Normalisasi	Nilai		KURANG	Nilai per 31 Desember 2013	Penyesuaian Pertama KMK 90/2014 dan KMK 94/2013	Penyesuaian	Penyesuaian Pertama KMK 90/2014 dan KMK 94/2014	Penyesuaian Transaksional	Penyesuaian Reguler	Nilai per 1 Januari 2013 Setelah dilakukan Penyesuaian
		(01 - 03 - 10)	(02 - 03 - 10)		(06 - 09 - 08 - 10)	(08 - 09 - 08 - 10)								
066	Badan Narkotika Nasional	1.302.354.415,667	1.286.511,579,899	465.641,682,192	2.133,622,868,870	213,622,868,870	1.559,140,375,271	313,396,605,944	229,957,109	98,284	10,833,672,798	892,256,850	2.066,094,333	1.445,180,397,009
067	Kementerian Pembangunan Daerah Tertinggal	65.693,136,057	85.722,286,057	56.771,197,298	35.888,138,072	35,888,138,072	86,507,344,561	33,070,897,917	3.615,514,781	(8,307,346,988)	316,796,530,612	(6,889,200)	3.595,102,466	45,931,728,597
068	Badan Kependidikan dan Keluarga Berencana Nasional	953.905,102,201	952.520,593,992	104.055,689,243	33.554,071,159	33,554,071,159	1.023,122,206,176	334,412,247,516	242,897,453,367	(9,414,789,148)	242,897,453,367	(11,846,868,704)	46,888,514,191	735,082,107,322
074	Komis Nasional Hak Asasi Manusia	32.837,178,870	32.720,892,370	8.795,106,100	289,032,750	289,032,750	41,216,955,720	10,833,672,798	98,284	10,833,672,798	271,478,870	271,478,870	2,066,094,333	28,045,719,669
075	Badan Meteorologi, Klimatologi dan Geofisika	4.011,972,015,406	4.009,559,877,686	1,165,628,351,981	646,529,209,894	646,529,209,894	4,528,850,019,593	1,207,220,476,525	91,057,485,447	1,116,162,991,078	(7,606,694,162)	(7,606,694,162)	319,517,179,998	3,100,787,543,069
076	Komis Pemilihan Umum	979,731,057,556	978,766,424,816	264,453,691,650	105,525,001,991	105,525,001,991	1,137,795,114,515	323,089,271,110	(8,307,346,988)	316,796,530,612	84,254,156,757	(2,785,108,650)	24,234,306,667	740,744,878,389
077	Mahkamah Konstitusi	554,095,340,921	554,653,997,821	70,602,035,083	42,924,448,713	42,924,448,713	581,731,584,191	184,161,515,016	145,587,261	(55)	42,537,428,199	(86,754,631)	8,986,078,280	153,965,002,022
078	Pusat Pelaporan dan Analisis Transaksi Keuangan	199,370,985,186	198,511,380,886	11,631,746,982	4,750,572,898	4,750,572,898	205,402,555,870	42,537,428,199	172,416,902,776	892,647,491,621	99,382,258,040	(86,754,631)	24,234,306,667	375,975,884,903
079	Lembaga Ilmu Pengetahuan Indonesia	7.944,235,932,241	7.944,235,201,241	45,717,691,027	253,54,529,794	253,54,529,794	8,143,197,562,474	795,084,394,397	72,416,902,776	892,647,491,621	12,841,559,518	99,382,258,040	8,986,078,280	7,964,009,372,332
080	Badan Tenaga Nuklir Nasional	2.925,430,303,997	2.925,430,303,997	804,686,824	16,385,891,502	16,385,891,502	2,839,287,387,875	488,875,480,526	(169,899,872,393)	320,275,618,133	(9,255,867,284)	(9,255,867,284)	72,095,999,169	2,516,171,027,787
081	Badan Pengkajian dan Penerapan Teknologi	3.064,483,384,616	3.063,961,415,425	574,772,012,866	119,235,417,890	119,235,417,890	3,519,398,010,501	978,880,119,660	806,994,245,742	(3,697,072,090)	201,127,206,628	(3,697,072,090)	201,127,206,628	2,514,963,830,221
082	Lembaga Penelitian dan Antarktika Nasional	1.081,714,873,802	1.081,714,873,802	338,073,195,668	162,522,764,909	162,522,764,909	1,256,878,750,878	338,301,872,872	282,166,936,213	3,830,607,593	83,629,951,559	3,830,607,593	83,629,951,559	887,252,950,513
083	Badan Informasi Geospasial	386,139,811,956	386,139,811,956	80,240,854,978	16,385,891,502	16,385,891,502	450,049,728,947	246,339,604,708	(25,616,066,174)	219,669,538,534	4,914,816,807	4,914,816,807	30,739,395,028	194,711,989,578
084	Badan Standarisasi Nasional	27.230,343,273	27.230,343,273	54,953,615	1,130,095,566	1,130,095,566	30,616,369,273	16,158,157,657	(314)	16,158,157,657	(109,747,000)	(109,747,000)	2,652,396,972	11,935,995,959
085	Badan Pengkajian Tenaga Nukle	86,797,586,743	86,797,586,743	66,552,248,613	30,591,019,145	30,591,019,145	132,759,816,211	42,188,641,153	(932,863,228)	41,294,877,925	(4,438,902,029)	(4,438,902,029)	8,866,496,108	87,044,344,207
086	Lembaga Administrasi Negara	1,057,135,148,442	1,057,135,148,442	42,940,147,108	15,024,648,100	15,024,648,100	1,085,047,485,398	171,259,819,838	(36,517,476,595)	134,722,443,253	156,386,738	156,386,738	22,831,150,151	927,337,505,246
087	Atas Nasional Republik Indonesia	570,277,533,995	570,277,533,995	50,067,047,931	20,214,739,788	20,214,739,788	600,079,842,178	182,240,399,338	(43,096,529,165)	139,143,870,173	1,407,718,686	1,407,718,686	20,057,020,729	439,471,232,840
088	Badan Korpri	1,199,703,889,131	1,195,711,674,698	319,671,907,156	243,907,206,431	243,907,206,431	1,329,976,375,423	319,731,113,572	(60,360,254,372)	239,370,859,200	97,033,473	97,033,473	53,111,452,562	1,037,296,990,188
089	Badan Pengawasan Keuangan dan Pembangunan	1,975,315,103,325	1,975,315,103,325	133,232,791,741	94,303,578,248	94,303,578,248	2,024,347,318,188	405,598,527,132	(131,868,872,959)	273,901,654,173	(5,167,640,237)	(5,167,640,237)	108,031,261,778	1,705,502,043,104
090	Kementerian Perhubungan	4.119,511,090,888	4.120,525,706,997	1,956,917,147,731	1,390,918,421,210	1,390,918,421,210	4,698,574,433,508	643,984,259,487	(39,519,854,815)	604,444,644,672	154,295,649	154,295,649	138,286,782,738	3,953,666,710,449
091	Kementerian Perencanaan Rakyat	4.200,838,980,594	4.200,838,980,594	559,288,824	3,303,551,782,104	3,303,551,782,104	4,472,117,629,825	389,095,572,086	(157)	389,095,572,086	(281,411,316,379)	(281,411,316,379)	131,674,061,038	4,212,793,111,237
092	Kementerian Pemuda dan Olahraga	1,354,743,514,975	1,353,930,895,075	402,971,602,061	56,928,321,874	56,928,321,874	1,701,976,132,282	257,632,668,871	(239,602,035)	257,632,668,871	(14,703,528,092)	(14,703,528,092)	81,874,783,874	1,377,471,989,634
093	Komis Pemberantasan Korupsi	435,199,466,400	435,199,466,400	86,359,046,748	678,519,605	678,519,605	520,978,993,553	158,213,324,040	(188,437,902)	158,044,888,138	(5,364,27,390)	(5,364,27,390)	23,357,214,643	339,014,320,152

PENYESUAIAN PERHITUNGAN PENYUSUTAN MENURUT PMK 90/PKK.06/2014 DAN KMK 145/KM.6/2014

Kode	Nama	Mula per 1 Januari 2013		MUTASI		Nilai		Penyesuaian		Penyesuaian		Penyesuaian		Mula per 1 Januari 2013
		Sebelum dikalikan Normalisasi	Normalisasi	TAMBAH	KURANG	per 31 Desember 2013	Penyesuaian Pertama KMK 90/2013 dan KMK 94/2013	Penyesuaian	Penyesuaian Pertama KMK 145/2014 dan KMK 145/2013	Transaksional	Reguler	Setelah dikalikan Penyesuaian		
		(5)	(6)	(7)	(8)	(9)	(10)	(11)	(12)	(13)	(14)	(15)	(16)	
100	Bantuan Sosial	140.858.096,033	-	6.498.853,089	385.438,950	146.991.512,152	61.690.159,045	7.424,675	61.697.583,720	(146.398.697)	13.254.723,881	(14) - (6) - (11) - (13) - (15)	72.185.523,448	
100	Bantuan Sosial	153.605.764,119	-	4.707.610,783	303.660,932	158.009.713,970	29.000.716,607	(184)	29.000.716,423	(300.248.255)	7.305.538,278		122.003,073,524	
100	Bantuan Sosial	864.372.558,317	(76.786,827)	1.864.498.025,238	917.257.512,038	1.811.476.084,590	227.945.183,427	1.211	227.945.184,639	89.422.019,717	232.447.911,133		1.281.690.869,102	
100	Bantuan Sosial	162.968.855,550	(5.100,000)	60.468.842,388	27.082.029,058	201.238.568,800	46.673.752,152	(389)	46.673.363,413	(685.607,103)	20.483.726,302		134.750.697,878	
100	Bantuan Sosial	2.916.145.839,524	341.495,000	2.193.461.258,440	53.654.754,760	4.576.233.639,204	80.479.833,832	(37)	80.479.833,795	478.898,736	78.344.619,170		4.416.989.268,503	
100	Bantuan Sosial	162.486.696,635	-	44.875.977,532	1.794.853,000	205.659.815,267	23.197.298,617	(145)	23.197.298,472	(253.723,808)	7.312.816,361		175.313.424,242	
100	Bantuan Sosial	2.624.506.151,305	135.730,678	4.010.458.288,838	2.766.296,010,294	3.888.845.160,527	684.850.158,459	(18.643.026,997)	666.207.132,462	(11.761.651,629)	398.306.555,883		2.816.093.123,811	
100	Bantuan Sosial	25.513.827,489	-	7.969.686,895	7.362.475,274	26.121.039,500	16.879.278,291	(11.588,148)	16.877.689,143	(2.371.340,889)	2.569.979,318		9.044.710,822	
100	Bantuan Sosial	64.718.830,857	-	47.486,774,084	21.374.908,812	90.630.696,139	4.634.511,024	-	4.634.511,024	804.340,975	5.550.485,402		79.841.358,738	
110	Bantuan Sosial	12.878.417,810	-	11.256.995,083	284.883,104	23.840.739,699	2.137.129,682	-	2.137.129,682	3.675.255,145	3.455.959,991		14.572.384,951	
111	Bantuan Sosial	196.710.368,635	-	138.011.183,689	87.324.261,278	245.927.270,996	22.297.538,533	-	22.297.538,533	(11.674.710,390)	21.248.431,256		203.326.013,595	
112	Bantuan Sosial	14.774.686.488,106	(75.790.591,865)	6.110.023,621,041	244.824.956,014	15.085.104.541,188	4.665.066.340,929	-	4.665.066.340,929	6.362.677,929	180.110.529,326		10.213.564.992,334	
113	Bantuan Sosial	6.264.347,412	-	486.548.427,873	315.419.335,982	177.393.439,323	285.394,885	-	285.394,885	5.006.354,556	6.896.174,889		165.105.115,183	
113	Bantuan Sosial	3.783.051,544	-	46.556.097,586	50.349,139,140	462.037,647	462.037,647	-	462.037,647	25.670.221,302	4.407.299,469		19.809.580,892	
115	Bantuan Sosial	22.243.853,368	-	70.634.398,723	5.847.387,219	87.030.884,370	2.908.630,876	-	2.908.630,876	3.864.600,105	9.106.478,262		71.351.175,127	
116	Bantuan Sosial	4.502.330.538,096	499.917,435	437.773.816,953	276.152.433,403	4.654.451.839,081	1.022.158.175,379	-	1.022.158.175,379	(953.751,979)	102.185.862,825		3.541.001.012,856	
117	Bantuan Sosial	4.764.548.317,459	(161.371.649,827)	492.879.090,715	384.159.824,420	4.731.445.923,427	1.154.706.660,923	-	1.154.706.660,923	(10.970,584)	60.207.274,484		3.517.042.268,574	
118	Bantuan Sosial	2.050.440.803,822	-	342.859.461,023	122.237,051,867	2.270.863,312,988	58.634.454,084	-	58.634.454,084	31.927,000	25.622.633,430		2.186.574.298,414	
189	Bantuan Sosial	447.433,201	-	447.433,201	-	447.433,201	329,180,011	-	329,180,011	-	2.212,469		116.040,721	
999	Bantuan Sosial	771.997.606,479	-	942.735.625,336	372.842,592,380	1.391.860.639,435	688.404,791	-	688.404,791	-	21.400.590,252		1.397.735.322,836	
TOTAL		1.917.900.419.363,620	(2.833.021.491,377)	521.215.224.178,991	316.190.985.752,735	2.120.924.647.789,760	335.470.872.398,700	(64.020.086.835,603)	291.450.785.583,097	10.553.580.842,636	60.274.089.514,810		1.758.646.191.789,230	

DAFTAR 39
Ikhtisar Laporan Keuangan BLU
Per 31 Desember 2013 dan 2012

LAPORAN KEUANGAN PEMERINTAH PUSAT TAHUN 2013 (AUDITED)

No	Jenis Uraian	Uraian (Kategori)	Saldo	Pergerakan	Pergerakan	Jumlah Pengeluaran	Saldo	Pergerakan	Pergerakan	Saldo	Pergerakan	Saldo	Pergerakan	Saldo	Pergerakan	Saldo	Pergerakan	Saldo	Pergerakan	
1	Saldo Awal	Saldo Awal	1.000.000,00	1.000.000,00	1.000.000,00	1.000.000,00	1.000.000,00	1.000.000,00	1.000.000,00	1.000.000,00	1.000.000,00	1.000.000,00	1.000.000,00	1.000.000,00	1.000.000,00	1.000.000,00	1.000.000,00	1.000.000,00	1.000.000,00	1.000.000,00
2	Saldo Akhir	Saldo Akhir	1.000.000,00	1.000.000,00	1.000.000,00	1.000.000,00	1.000.000,00	1.000.000,00	1.000.000,00	1.000.000,00	1.000.000,00	1.000.000,00	1.000.000,00	1.000.000,00	1.000.000,00	1.000.000,00	1.000.000,00	1.000.000,00	1.000.000,00	1.000.000,00
3	Saldo Awal	Saldo Awal	1.000.000,00	1.000.000,00	1.000.000,00	1.000.000,00	1.000.000,00	1.000.000,00	1.000.000,00	1.000.000,00	1.000.000,00	1.000.000,00	1.000.000,00	1.000.000,00	1.000.000,00	1.000.000,00	1.000.000,00	1.000.000,00	1.000.000,00	1.000.000,00
4	Saldo Akhir	Saldo Akhir	1.000.000,00	1.000.000,00	1.000.000,00	1.000.000,00	1.000.000,00	1.000.000,00	1.000.000,00	1.000.000,00	1.000.000,00	1.000.000,00	1.000.000,00	1.000.000,00	1.000.000,00	1.000.000,00	1.000.000,00	1.000.000,00	1.000.000,00	1.000.000,00

DAFTAR 40

**Ikhtisar Laporan Lembaga Non
Struktural dan Yayasan**

Per 31 Desember 2013

DAFTAR 40.A

LAPORAN KEUANGAN PEMERINTAH PUSAT TAHUN 2013 (AUDITED)

No.	NAMA LEMBAGA	APBN	REALISASI				JUMLAH REALISASI	SISA	TOTAL LASET BERSIH	NON APBN	KETERANGAN	Keterangan	BA
			1	2	3	4							
23	Badan Pengelola KAPET. Seram - Pembinaan Manajemen Pengelolaan	2.058.220	-	1.936.700	-	1.936.700	121.520	-	-	-	TA 2013	Bagian salter	033
24	Badan Perindugan Konsumsi Nasional RI (BPKN)	10.793.155	2.639.000	6.196.508	472.384	9.297.892	1.525.263	1.109.586	-	-	TA 2013	Salter	090
25	Badan Pertimbangan Kepegawaian (BAPKEK)	1.977.116	226.840	712.995	220.755	1.933.039	44.077	-	-	-	TA 2013	Bagian salter	088
26	Badan Pertimbangan Kesehatan Nasional (BPKN)	-	-	-	-	-	-	-	-	-	-	Tidak Aktif	024
27	Badan Pertimbangan Kesejahteraan Nasional (BP2N)	-	-	-	-	-	-	-	-	-	-	Tidak aktif	040
28	Badan Pertimbangan Tabungan Perumahan - PNS (BAPERTARUM-PNS)	3.000.000	1.694.662	1.295.238	10.100	3.000.000	-	4.839.837,024	491.589,232	34.969	TA 2013	Bukan Salter	091
29	Devan Wakaf Indonesia (DW)	74.403.252	5.004.985	56.792.239	4.670.571	66.467.794	7.935.458	127.337	-	-	TA 2013	Bukan Salter	025
30	Devan Energi Nasional (DEN)	1.364.800	-	1.192.519	-	1.192.519	182.281	9.217.381	-	-	TA 2013	Salter	023
31	Devan Kawasan Perdagangan Bebas dan Pelabuhan Bebas Batam, Bintan dan Karimun	51.154.743	-	-	-	43.826.545	7.328.198	38.639.042	-	-	TA 2013	Salter	018
32	Devan Kawasan Perdagangan Bebas dan Pelabuhan Bebas Bintan	-	-	-	-	-	-	-	-	-	TA 2013	Salter	999
33	Devan Kawasan Perdagangan Bebas dan Pelabuhan Bebas Karimun	-	-	-	-	-	-	-	-	-	Smt 1 2013	Bagian salter	999
34	Devan Kelautan Indonesia (DEKIN)	20.246.238	19.534.869	400.470	-	19.935.339	310.899	692.793	-	-	TA 2013	Salter	032
35	Devan Kelautan Pangan (DKP)	5.026.624	4.652.238	-	-	4.652.238	374.386	164.304	-	-	TA 2013	Bagian salter	018
36	Devan Koperasi Indonesia (DEKOPIN)	85.000.000	32.776.179	-	-	32.776.179	52.223.821	-	-	-	TA 2013	Bagian salter	044
37	Devan Nasional Kawasan Ekonomi Khusus (DN KEK)	14.000.000	326.718	11.198.913	377.373	11.903.003	2.096.997	1.311.159	-	-	TA 2013	Salter	035
38	Devan Nasional Penubuhan Ilmu (DNPI)	34.983.227	28.890.953	5.005.331	-	33.886.284	1.086.943	11.918.101	14.279.219	-	TA 2013	Salter	043
39	Devan Peningkatan Kawasan Timur Indonesia (DPKTI)	459.805	-	420.657	-	420.657	39.148	-	-	-	TA 2013	Bagian salter	082
40	Devan Pengembangan Kawasan (DEPENAS)	1.961.466	1.703.682	1.722.385	-	1.722.385	239.101	-	-	-	TA 2013	Belum Aktif	026
41	Devan Pesisir	18.388.956	13.010.549	1.294.970	-	16.009.201	2.369.755	2.814.865	-	-	TA 2013	Bagian salter	059
42	Devan Pengembangan Otonomi Daerah (DPOD)	2.288.550	1.694.571	-	-	1.694.571	613.979	-	-	-	TA 2013	Salter	010
43	Devan Pertimbangan Presiden (Wantimpres)	44.489.801	3.403.581	34.583.449	1.913.334	39.900.363	4.589.438	4.676.993	-	-	TA 2013	Salter	007
44	Devan Riset Nasional (DRN)	4.354.841	3.975.210	-	-	3.975.210	359.631	-	-	-	TA 2013	Salter	007
45	Devan Sumber Daya Air Nasional (DSDAN)	8.448.841	147.895	7.328.220	346.375	7.822.591	626.250	713.706	-	-	TA 2013	Bagian salter	033
46	Devan Teknologi Informasi Komunikasi Nasional (DETIKNAS)	2.598.000	-	2.498.632	-	2.498.632	99.368	269.575	-	-	TA 2013	Bagian salter	059
47	Komisi Bando Merek	419.620	-	283.429	-	283.429	136.391	-	-	-	TA 2013	Bagian salter	013
48	Komisi Bando Paten	114.858	-	113.843	-	113.843	1.015	-	-	-	TA 2013	Bagian salter	013
49	Komisi Hukum Nasional (KHN)	13.598.403	829.500	10.107.291	811.042	11.747.833	1.850.570	1.629.019	-	-	TA 2013	Salter	007
50	Komisi Informasi Pusat (KIP)	13.981.823	3.024.302	8.835.372	489.735	12.358.909	1.622.714	3.949.987	-	-	TA 2013	Salter	059
51	Komisi Kasnaran Hayati Produk Rekrayata Genetik (KHH PRG)	1.619.964	101.100	1.468.264	50.000	1.619.364	-	50.000.000	-	-	TA 2013	Bagian salter	043
52	Komisi Kebijakan Republik Indonesia	12.000.000	1.934.725	4.825.136	563.861	7.323.422	4.676.576	712.972	-	-	TA 2013	Bagian salter	034
53	Komisi Kepolisian Nasional (Kompolnas)	21.100.000	1.537.171	9.833.209	5.097.627	16.468.006	4.631.994	5.097.627	-	-	TA 2013	Bagian salter	034

DAFTAR 40.A

LAPORAN KEUANGAN PEMERINTAH PUSAT TAHUN 2013 (AUDITED)

No.	NAMA LEMBAGA	APBN	REALISASI			JUMLAH REALISASI	SISA	TOTAL ASSET BERSIH	NON APBN	KETERANGAN	Keterangan	BA	
			BELANJA BARANG	BELANJA MODAL	BELANJA LAIN-LAIN								
		3	4	5	6	7	8	9	10	11	12	13	14
1	Komisi Nasional Pengawasan Terhadap Perempuan (KOMNAS PEREMPUAN)	10.561.286	3.242.400	802.528	-	6.625.526	1.935.760	10.599.631	-	TA 2013	Bagian satker	074	
2	Komisi Nasional Pengawasan Terhadap Perempuan (KOMNAS PEREMPUAN)	3.873.595	843.000	-	-	3.634.285	239.310	-	-	TA 2013	Bagian satker	027	
3	Komisi Nasional Pengawasan Terhadap Perempuan (KOMNAS PEREMPUAN)	25.000.000	-	21.985.000	-	21.985.000	3.015.000	71.890.381	-	TA 2013	Bagian satker	026	
4	Komisi Nasional Pengawasan Terhadap Perempuan (KOMNAS PEREMPUAN)	-	-	-	-	-	-	-	-	-	Belum Aktif	025	
5	Komisi Nasional Pengawasan Terhadap Perempuan (KOMNAS PEREMPUAN)	41.187.704	4.611.247	29.005.638	5.912.478	39.529.363	1.658.341	6.190.638	-	TA 2013	Satker	059	
6	Komisi Nasional Pengawasan Terhadap Perempuan (KOMNAS PEREMPUAN)	10.000.000	1.426.500	6.922.898	951.576	9.300.774	699.228	1.523.579	-	TA 2013	Satker	047	
7	Komisi Nasional Pengawasan Terhadap Perempuan (KOMNAS PEREMPUAN)	7.480.717	-	7.488.030	-	7.488.030	22.887	-	-	TA 2013	Bagian satker	084	
8	Komisi Nasional Pengawasan Terhadap Perempuan (KOMNAS PEREMPUAN)	-	-	-	-	-	-	-	-	-	Tidak aktif	026	
9	Komisi Nasional Pengawasan Terhadap Perempuan (KOMNAS PEREMPUAN)	7.000.000	-	4.286.283	-	4.286.283	2.793.717	-	-	TA 2013	Bagian satker	035	
10	Komisi Nasional Pengawasan Terhadap Perempuan (KOMNAS PEREMPUAN)	5.547.742	-	5.221.555	85.800	5.307.355	240.387	-	-	TA 2013	Bagian satker	042	
11	Komisi Nasional Pengawasan Terhadap Perempuan (KOMNAS PEREMPUAN)	5.844.926	-	5.844.926	-	5.844.926	-	-	-	TA 2013	Bagian satker	012	
12	Komisi Nasional Pengawasan Terhadap Perempuan (KOMNAS PEREMPUAN)	-	-	-	-	-	-	-	-	TA 2013	Bagian satker	035	
13	Komisi Nasional Pengawasan Terhadap Perempuan (KOMNAS PEREMPUAN)	38.696.715	-	26.353.976	6.756.663	33.110.639	5.586.076	29.185.816	-	TA 2013	Satker	022	
14	Komisi Nasional Pengawasan Terhadap Perempuan (KOMNAS PEREMPUAN)	143.917.070	-	143.917.070	-	143.917.070	894.000	-	-	TA 2013	Bagian satker	092	
15	Komisi Nasional Pengawasan Terhadap Perempuan (KOMNAS PEREMPUAN)	1.080.000	-	186.000	-	186.000	-	-	-	TA 2013	Bagian satker	048	
16	Komisi Nasional Pengawasan Terhadap Perempuan (KOMNAS PEREMPUAN)	3.439.588	-	3.245.308	-	3.245.308	311.400	-	-	TA 2013	Bagian satker	041	
17	Komisi Nasional Pengawasan Terhadap Perempuan (KOMNAS PEREMPUAN)	411.715	-	306.699	-	306.699	105.016	-	-	TA 2013	Satker	015	
18	Komisi Nasional Pengawasan Terhadap Perempuan (KOMNAS PEREMPUAN)	38.757.041	-	26.330.975	4.214.400	30.545.275	8.211.766	67.537.420	-	TA 2013	Bagian satker	084	
19	Komisi Nasional Pengawasan Terhadap Perempuan (KOMNAS PEREMPUAN)	1.411.483	-	1.233.031	-	1.233.031	178.462	-	-	TA 2013	Bagian satker	024	
20	Komisi Nasional Pengawasan Terhadap Perempuan (KOMNAS PEREMPUAN)	1.607.391	-	1.175.415	-	1.175.415	437.976	-	-	TA 2013	Bagian satker	088	
21	Komisi Nasional Pengawasan Terhadap Perempuan (KOMNAS PEREMPUAN)	148.306.011	1.612.200	48.525.807	54.752.982	104.890.989	43.417.022	60.094.835	-	TA 2013	Bagian satker	026	
22	Komisi Nasional Pengawasan Terhadap Perempuan (KOMNAS PEREMPUAN)	328.387	-	328.294	-	328.294	1.093	-	-	TA 2013	Satker	007	
23	Komisi Nasional Pengawasan Terhadap Perempuan (KOMNAS PEREMPUAN)	36.809.180	4.997.103	13.389.215	9.392.805	27.779.123	9.030.037	23.043.461	-	TA 2013	Satker	023	
24	Komisi Nasional Pengawasan Terhadap Perempuan (KOMNAS PEREMPUAN)	-	-	-	-	-	-	-	-	-	Tidak Aktif	024	
25	Komisi Nasional Pengawasan Terhadap Perempuan (KOMNAS PEREMPUAN)	1.743.989	-	1.177.919	-	1.177.919	566.080	183.478.772	-	TA 2013	APBN/Non APBN	019	
26	Komisi Nasional Pengawasan Terhadap Perempuan (KOMNAS PEREMPUAN)	45.820.990	24.317.620	12.774.937	6.158.556	43.251.112	2.569.878	9.804.284	-	TA 2013	Satker	015	
27	Komisi Nasional Pengawasan Terhadap Perempuan (KOMNAS PEREMPUAN)	34.092.444	-	28.265.949	-	28.265.949	5.827.095	-	-	TA 2013	Bagian satker	114	
28	Komisi Nasional Pengawasan Terhadap Perempuan (KOMNAS PEREMPUAN)	76.940.515	16.669.826	39.877.154	10.913.934	67.460.913	9.479.602	21.987.058	-	TA 2013	Satker	007	
29	Komisi Nasional Pengawasan Terhadap Perempuan (KOMNAS PEREMPUAN)	-	-	-	-	-	-	-	-	-	Tidak aktif	029	
30	Komisi Nasional Pengawasan Terhadap Perempuan (KOMNAS PEREMPUAN)	150.000	-	147.724	-	147.724	2.876	-	-	TA 2013	Bagian satker	018	
31	Komisi Nasional Pengawasan Terhadap Perempuan (KOMNAS PEREMPUAN)	99.543.608	28.661.649	42.047.629	2.635.106	73.344.384	26.199.224	3.320.838	-	TA 2013	Satker	007	

DINFTAR ADA

LAPORAN KEUANGAN PEMERINTAH PUSAT TAHUN 2013 MAQUATED I

No.	NAMA LEMBAGA	APBN	BEKAS BELANJA BUDGET	REKUISISI BELANJA MODAL	BEKAS BELANJA LAIN-LAIN	JUMLAH REALISASI	SBP	TOTAL ASSET PERSH	MUJABEN	REKUISISI	Kategori	Rd
1	2	3	4	5	6	7	8	9	10	11	12	13
83	Badan Pelaksana Pengembangan Kesehatan Masyarakat dan Keluarga Berencana	-	-	-	-	-	-	-	-	-	-	-
84	Komite Koordinasi Nasional Pencegahan dan Pemberantasan Penyakit Menular	20.411	4.162	-	-	4.468	50.937	-	-	12.2013	Instrumen	033
85	Badan Promosi Pariwisata Indonesia	9.854.594	7.932.194	-	-	17.599.184	1.107.070	-	-	12.2013	Fasilitas	070
86	Komite Percepatan dan Perluasan Pendidikan	32.530.002	18.202.103	149.484	-	18.404.601	14.265.394	-	-	12.2013	Ekspansi	034
87	Komisi Nasional Pengendalian Zoonosis	1.170.000	6.722.335	12.350	-	8.238.683	759.847	-	-	12.2013	Personel	035
88	Devana Jaminan Sosial Nasional	25.120.000	31.533.990	88.120	-	20.621.810	4.278.130	656.192	-	12.2013	Personel	037
89	SKK MIGAS	-	-	-	-	-	-	333.792.802	1.826.265.050	12.2013	Personel	037
	JUMLAH	2.166.185.921	1.122.074.425	317.202.921	69.808.964	1.697.361.030	497.746.527	323.011.331	2.700.548.076	12.2013		

**IKHTISAR LAPORAN KEUANGAN YAYASAN MILIK NEGARA
PENDAPATAN, BEBAN, DAN SURPLUS/DEFISIT BERSIH
PER 31 DESEMBER 2013**

(dalam ribuan Rupiah)

No.	Badan Hukum Milik Negara	Pendapatan Operasional	Pendapatan Non Operasional	Total Pendapatan	Beban Operasional	Beban Non Operasional	Total Beban	Surplus (Defisit)
(1)	(2)	(3)	(4)	(5)=(3)+(4)	(6)	(7)	(8)=(6)+(7)	(9)=(5)-(8)
1	Yayasan Harapan Kita/ Badan Pengelola dan Pengembangan TMI	87,903,217	1,039,585	88,942,802	77,277,750	9,620,853	86,898,603	2,044,199
2	Yayasan Gedung Veteran RI "Graha Purma Yudha"	4,640,286	679,723	5,320,009	3,993,728	752,500	4,746,229	573,780
	TOTAL	92,543,503	1,719,308	94,262,811	81,271,478	10,373,353	91,644,832	2,617,979

**IKHTISAR LAPORAN KEUANGAN YAYASAN
AKTIVA, KEWAJIBAN, DAN EKUITAS
PER 31 DESEMBER 2013**

No.	NAMA YAYASAN	Kementerian/Lembaga	Aset Lancar	Aset Tetap	Aset Lainnya	Investasi	TOTAL Aset 7=(3+4+5+6)	Kewajiban JK Pendek	Kewajiban JK Panjang	TOTAL Ekuitas Dana	(Dalam Ribuan Rupiah)	
											10=(11+9)	Total Kewajiban & KET
1	Yayasan Harapan Kilar Bakar "Angels dan Pengembangan TMI"	2a Sekretariat Negara	3 34.279,096	4 61.730,231	5 556,485	6 -	96.565,812	8 3.323,144	9 8.296,645	11 78.926,023	12=(10+11)	14 TA. 2013
2	Yayasan Gedung Veteran RI "Griha Purno Yudha"	Sekretariat Negara	10.991,930	799,961	-	-	11.791,891	3.465	-	11.786,424	11.791,891	TA. 2013
	TOTAL		45.271,026	62.530,192	556,485	-	108.357,702	8.348,610	8.296,645	90.712,447	108.357,702	

DAFTAR 41
Rekapitulasi Hasil Penilaian Aset Bekas
Milik Asing/Cina
s.d 31 Desember 2013

**REKAPITULASI HASIL PENILAIAN ASET BEKAS MILIK ASING/CINA
TAHUN 2013**

Tim Asistensi Daerah	Barang Milik Negara	Barang Milik Daerah	Barang Milik Negara Sebagian*	Barang Milik Daerah Sebagian**	BMN dan BMD Sebagian***	Dilepaskan Kepada Pihak Ketiga	Jumlah
I	0	1	0	0	0	0	1
II	2	5	1	0	0	0	8
III	4	2	0	1	0	0	7
IV	0	1	0	0	0	1	2
V	1	0	0	0	0	0	1
VI	0	0	0	1	0	0	1
VII	1	0	0	1	0	0	2
VIII	0	6	0	0	0	0	6
IX	1	2	0	0	1	1	5
X	0	4	0	1	0	0	5
XI	0	11	0	0	0	0	11
XII	2	0	0	0	0	0	2
XIII	0	1	0	0	0	0	1
XIV	1	1	0	0	0	0	2
XV	0	8	0	0	0	0	8
XVI	0	0	0	0	0	0	0
XVII	1	0	0	0	0	0	1
Σ	13	42	1	4	1	2	63

Keterangan:

* dan **: Barang Milik Negara Sebagian dan/atau Barang Milik Daerah Sebagian adalah pemantapan status hukum ABMA/C menjadi BMN dan/atau BMD secara sebagian, dimana penyelesaiannya hanya sebagian dari luas tanah yang tercantum pada Lampiran PMK 188/PMK.06/2008 dan untuk sisanya akan diselesaikan kemudian setelah diusuln penyelesaian kembali oleh Tim Asistensi Daerah. Sehingga pada akhirnya untuk 1 ABMA/C dapat diterbitkan 2 atau lebih Keputusan Menteri Keuangan.

***: BMN dan BMD Sebagian adalah pemantapan status hukum ABMA/C dengan cara dimantapkan status hukumnya menjadi BMN Sebagian dan BMD dan/atau BMN dan BMD Sebagian. Sehingga pada akhirnya untuk 1 ABMA/C dapat diterbitkan 2 Keputusan Menteri Keuangan.

REPUBLIK INDONESIA

LAPORAN KEUANGAN PEMERINTAH PUSAT TAHUN 2013 (AUDITED)

DAFTAR 41.B

REKAPITULASI HASIL PENILAIAN ASET BEKAS MILIK ASING/CINA
SAMPAI DENGAN TAHUN 2013

Tim Asis-tensi Daerah (TAD)	Barang Milik Negara	Barang Milik Daerah	Barang Milik Negara Sebagian	Barang Milik Daerah Sebagian	BMN dan BMD Sebagian	Dilepaskan Kepada Pihak Ketiga	Dikeluarkan dari Lampiran PMK 188/PMK.61	Jumlah	Temuan Baru ABMA/C
I	0	3	0	0	1	0	0	4	0
II	9	20	1	0	0	0	0	30	0
III	4	7	0	2	0	0	0	13	0
IV	1	7	0	0	0	2	0	10	0
V	4	3	0	0	0	0	0	7	0
VI	0	1	0	1	0	0	0	2	0
VII	3	4	0	1	0	0	0	8	3
VIII	5	24	0	0	0	0	0	29	0
IX	3	17	0	0	2	1	0	23	1
X	10	28	0	2	1	1	0	42	0
XI	0	21	0	5	0	0	0	26	0
XII	5	2	0	0	0	0	0	7	0
XIII	0	3	0	0	0	0	2	5	0
XIV	6	4	0	0	0	0	0	10	0
XV	0	13	0	1	0	0	0	14	0
XVI	1	5	0	0	0	0	0	6	0
XVII	2	2	0	0	0	0	0	4	0
Σ	53	164	1	12	4	4	2	240	4

DAFTAR 42

**Tindak Lanjut Pemerintah Terhadap
Temuan Pemeriksaan BPK atas**

LKPP Tahun 2012

**MONITORING RENCANA TINDAK LANJUT PEMERINTAH TERHADAP TEMUAN PEMERIKSAAN BPK
ATAS LAPORAN KEUANGAN PEMERINTAH PUSAT (LKPP) TAHUN 2012**

No	TEMUAN	PENJELASAN TEMUAN	KLASIFIKASI *)			RENCANA TINDAK	PROGRESS REPORT	JADWAL PENYELESAIAN
			1	2	3			
I	TEMUAN SISTEM PENGENDALIAN INTEM							
1	Pendapatan dan Hibah							
1.1	Pengelolaan PPh Migas Tidak Optimal Sehingga Hak Pemerintah Sebesar Rp1,38 Triliun Belum Dapat Direalisasikan dan Penggunaan Tarif Pajak dalam Perhitungan PPh dan Bagi Hasil Migas Tidak Konsisten Sehingga Pemerintah Kehilangan Penerimaan Negara Minimal Sebesar Rp1,30 Triliun	a. Pemerintah belum menetapkan <i>Standard Operating Procedure</i> (SOP) koordinasi antara DJP, DUA, dan SKK Migas dalam rekonsiliasi perhitungan PPh Migas terutang dari KKKK.	X			1. Pemerintah yang akan dikoordinasikan oleh DJP akan segera menyusun SOP terkait koordinasi antara DJP, DUA, dan SKK Migas, dalam rekonsiliasi perhitungan PPh Migas terutang dari KKKK sesuai amanat pasal 16 PMK Nomor 79/PMK.02/2012. 2. Selain itu, Pemerintah juga akan melakukan proses reposisi tugas dan fungsi administrasi PPh Migas dari DUA ke DJP agar pengeloaan PPh migas dapat dilakukan secara lebih fokus dan optimal oleh DJP yang lebih memiliki kekuatan hukum sesuai ketentuan perpajakan	DJP telah melakukan rapat koordinasi pendahuluan pada tanggal 25 Juli 2013 yang menghasilkan kesimpulan rapat akan diundang pihak DUA dan SKK Migas untuk melakukan paparan terkait tugas dan fungsi yang selama ini dilaksanakan. Telah diadakan rapat yang terakhir dilaksanakan pada tanggal 11 September 2013, yang antara lain dihadiri perwakilan dari Dit. PKP, Dit. PP I, Dit. PP II, Dit. TPB, Dit. Pemeriksaan dan Penagihan, dan Dit. PMBP DUA. Adapun hasil rapat dimaksud antara lain: a. Proses revisi PMK Nomor	Triwulan III 2013

No	TEMUAN	PENJELASAN TEMUAN	KLASIFIKASI *)			RENCANA TINDAK	PROGRESS REPORT	JADWAL PENYELESAIAN
			1	2	3			
						<p>yang berlaku. Selanjutnya jika proses reposisi tugas dan fungsi administrasi PPh Migas dari DJA ke DJP telah ditetapkan, maka SOP terkait koordinasi antara DJP, DJA, dan SKK Migas tidak diperlukan lagi.</p>	<p>79/IPMK.02/2012 sudah berada di Biro Hukum Kemendagri dan sudah dikembalikan ke DJA.</p> <p>b. Reposisi PPh Migas dapat dijalankan tanpa menunggu revisi PMK nomor 184/IPMK.01/2012</p> <p>c. Revisi PMK nomor 184/IPMK.01/2012 belum dilaksanakan karena masih menunggu masukan dari unit lain. Diharapkan pada bulan oktober Bagian Organisasi dan Dit. TPB telah menyelesaikan revisi tersebut.</p> <p>d. Tidak perlu ada perubahan tupoksi sehubungan dengan reposisi PPh Migas.</p> <p>e. Mendorong untuk segera dibukanya bank persepsi valas selain BNI.</p>	Triwulan III 2013
		b. KPP Migas belum mengenakan sanksi atas keterlambatan pembayaran PPh	X			<p>Pemerintah telah melakukan penelitian dan menerbitkan STP atas pembayaran PPh Migas yang terlambat dilakukan penyerahan, selanjutnya Pemerintah akan melakukan penelitian lebih lanjut dan identifikasi atas pembayaran yang tidak jelas</p>	<p>Untuk transaksi yang telah teridentifikasi, DJP dan KPP Migas telah melakukan penelitian dan menerbitkan STP atas pembayaran PPh Migas yang terlambat dilakukan penyerahan</p> <p>DJP dan KPP Migas dan Gas Bumi telah</p>	

No	TEMUAN	PENJELASAN TEMUAN	KLASIFIKASI *)			RENCANA TINDAK	PROGRESS REPORT	JADWAL PENYELESAIAN
			1	2	3			
		Migas senilai Rp.33.026.495,863,89.				Wajib Pajak dan masa pajak yang dibayarkan.	<p>meneliti 8 transaksi yang ditindaklanjuti dan melakukan konfirmasi ke:</p> <p>a. Direktur PNB, DJA S-4071/WPJ.07/KP.10/2013 tgl 19-07-13 dan dijawab dengan Surat Nomor S-134/AG.6/2013 tanggal 29 Agustus 2013 yang menyatakan:</p> <ul style="list-style-type: none"> - Bahwa informasi dalam temuan BPK kurang tepat dan kurang lengkap karena tidak menyebutkan identitas WP dan menyebutkan PT PLN sebagai penyetor pajak, dimana PT PLN sebenarnya bukan merupakan KKKS yang menjadi WP PPh Migas. - Informasi setoran PPh Migas oleh KKKS ke rekening migas yang sudah dipindahbukukan ke rekening KUN pada tahun 2012, telah disampaikan dalam laporan PPh Migas bulan Januari-Desember secara bulanan ke DJP. - Untuk memastikan temuan BPK tersebut, KPP Migas telah melakukan 	

DAFTAR 42

Laporan Keuangan Pemerintah Pusat Tahun 2013 (Audit)

No	TEMUAN	PENJELASAN TEMUAN	KLASIFIKASI *			RENCANA TINDAK	PROGRESS REPORT	JADWAL PENYELESAIAN
			1	2	3			
							<p>penelitian kembali laporan dari DJA terkait pemindahbukuan pembayaran PPh Migas bulan Juni 2012. Berdasarkan laporan tersebut, transaksi sebesar USD230.000.00 yang menyebutkan bahwa PT PLN sebagai penyetor pajak, diketahui bahwa sebenarnya pembayaran tersebut merupakan pembayaran PPh Migas Masa Pajak Juni 2012 atas nama PT Sarana Pembangunan Riau yang disetorkan pada tanggal 20 Juli 2012. Atas keterlambatan pembayaran PPh Migas tersebut, telah diterbitkan STP Nomor 00088106/12/081/13 tanggal 1 Oktober 2013. Selanjutnya, atas dua transaksi lainnya yaitu sebesar USD46.000.00 dan USD45.000.00 yang tidak menyebutkan identitas WP, tidak dapat difindaklanjuti karena tidak teridentifikasi dalam laporan DJA terkait pemindahbukuan PPh Migas Tahun 2012 ke rekening KUN.</p>	

DAFTAR 42

Laporan Keuangan Pemerintah Pusat Tahun 2013 (Unaudited)

No	TEMUAN	PENJELASAN TEMUAN	KLASIFIKASI *)			RENCANA TINDAK	PROGRESS REPORT	JADWAL PENYELESAIAN
			1	2	3			
							<p>b. Satu transaksi atas nama Modec Production (Inggris) Pte Ltd, KPP Pratama Jakarta Kebayoran Baru Tiga telah menerbitkan Surat Tagihan Pajak Nomor 00138/106/12/064/13 sebesar Rp.39.154.662,00 sesuai dengan perhitungan data keterlambatan pembayaran PPh Migas hasil pemeriksaan BPK RI.</p> <p>c. Atas empat transaksi pembayaran yang telah dilakukan konfirmasi ke wajib pajak dapat disampaikan sebagai berikut:</p> <ul style="list-style-type: none"> Atas transaksi sebesar USD3.000.000,00 yang disetorkan oleh Energi Mega Persada Int'l, berdasarkan data laporan pemindahtibukan PPh Migas dari DJA diketahui merupakan pembayaran PPh Migas yang dilakukan oleh CND00 DNWJ (diij EMP DNWJ). Atas keterlambatan pembayaran PPh Migas tersebut telah diterbitkan STP nomor 000191106/11.081/13 tanggal 	

DAFTAR 42

Laporan Keuangan Pemerintah Pusat Tahun 2013 (Lanjutan)

No	TEMUAN	PENJELASAN TEMUAN	KLASIFIKASI *)			RENCANA TINDAK	PROGRESS REPORT	JADWAL PENYELESAIAN
			1	2	3			
							<p>16 Mei 2013.</p> <p>- Atas transaksi sebesar USD92,282,472.39 atas nama PT Pertamina Hulu Energi, berdasarkan data laporan pemindahbukuan PPh Migas dari DUA, diketahui merupakan Pembayaran PPh Migas atas nama PT Pertamina EP masa pajak mei 2012 yang disetorkan tanggal 15 Juni 2012, sehingga tidak terdapat keterlambatan pembayaran.</p> <p>- Atas transaksi sebesar USD655.22 telah dilakukan konfirmasi ke PT Medco E7P Tarakan, dan telah diperoleh jawaban bahwa PT Medco E7P tarakan tidak mengakui penyeteroran PPh sebesar USD655.22 atau Rp6.318.286,46.</p> <p>- Atas transaksi sebesar USD3,472,663.00 yang telah dikonfirmasi ke PT Pertamina Hulu Energi, masih dalam proses penelitian, namun berdasarkan tanggal valuta</p>	

DAFTAR 42

Laporan Keuangan Pemerintah Pusat Tahun 2013 (Audit)

No	TEMUAN	PENJELASAN TEMUAN	KLASIFIKASI *)			RENCANA TINDAK	PROGRESS REPORT	JADWAL PENYELESAIAN
			1	2	3			
		a. DJP belum menindaklanjuti rekomendasi dalam Laporan Hasil Audit (LHA) BPKP Nomor LHA-1084.0504/1/2012 tanggal 27 Desember 2012 tentang Hasil Audit Tujuan Tertentu Atas Kewajiban PT Pertamina (Persero) dan PT Pertamina EP kepada Pemerintah.				<p>Pemerintah akan menerapkan mekanisme pembayaran kekurangan PPh Migas oleh PT Pertamina (Persero) dan PT Pertamina EP melalui Rekening Departemen Keuangan Hasil Minyak Perjanjian Karya Production Sharing Nomor 600.000411 pada Bank Indonesia/rekening 600).</p> <p>Pemerintah akan terus berkoordinasi dengan PT Pertamina (Persero) dan PT Pertamina EP terkait mekanisme pembayaran tersebut.</p>	<p>diketahui bahwa penyeteroran dilakukan tanggal 14 Desember 2013 sehingga tidak terdapat keterlambatan pembayaran.</p> <p>a. Direktur Jenderal Pajak telah menerbitkan instruksi untuk melakukan pemeriksaan ulang terhadap PT Pertamina (persero) untuk tahun pajak 2003 melalui surat nomor S-215/PJ/2013 tanggal 23 September 2013.</p> <p>b. DJP telah mengadakan rapat koordinasi pada tanggal 24 Juni 2013 di Ruang Rapat Direktorat Pemeriksaan dan Penagihan untuk membahas tindak lanjut temuan BPK RI terkait kekurangan PPh Migas oleh PT Pertamina (Persero) dan PT Pertamina EP. Adapun kesimpulan rapat adalah sebagai berikut:</p> <p>1) Mekanisme pembayaran kekurangan PPh Migas oleh PT Pertamina (Persero) dan PT Pertamina EP adalah menggunakan pembayaran</p>	Triwulan III 2013

No	TEMUAN	PENJELASAN TEMUAN	KLASIFIKASI *)			RENCANA TINDAK	PROGRESS REPORT	JADWAL PENYELESAIAN
			1	2	3			
							<p>melalui Rekening Menteri Keuangan (rekening 600).</p> <p>2) DJP dhi. KPP Wajib Pajak Besar Tiga akan mengkomunikasikan hasil rapat ini kepada PT Pertamina (Persero) dan PT Pertamina EP.</p> <p>3) Apabila diperlukan, DJP dapat mengundang PT Pertamina (Persero) dan PT Pertamina EP untuk menjelaskan mekanisme pembayaran di atas.</p> <p>c. Sebagai tindak lanjut rapat dimaksud, DJP dhi. Direktur Pemeriksaan dan Penagihan telah menyampaikan surat kepada Direktur Penerimaan Negara Bukan Pajak – DJA surat nomor S-874/PJ.04/2013 tanggal 28 Juni 2013, tentang Penyampaian Laporan Hasil Rapat (LHR) Pembahasan Tindak Lanjut Penyelesaian Temuan BPK RI terkait PT Pertamina (Persero) dan PT Pertamina EP.</p> <p>d. DJP dhi. KPP Wajib Pajak Besar Tiga telah</p>	

DAFTAR 42

Laporan Keunggulan Pemercintah Pusat Tahun 2013 (Amfitef)

No	TEMUAN	PENJELASAN TEMUAN	KLASIFIKASI *)			RENCANA TINDAK	PROGRESS REPORT	JADWAL PENYELESAIAN
			1	2	3			
							<p>memindaklanjuti LHA BPKP Nomor LHA-1084/D504/1/2012 tanggal 27 Desember 2012 dan Surat Direktur pemiksaan dan Penagihan nomor S-874/JPJ.04/2013 tanggal 28 Juni 2013 hal Laporan Hasil Rapat Pembahasan Tindak lanjut Penyelesaian Temuan BPK RI terkait PT. Pertamina (Persero) dan PT Pertamina EP ke Wajib pajak dengan nomor:</p> <p>1) S-10009/WPJ.19/KP.03/2013 tanggal 18 Juli 2013 hal Himbauan Pembayaran PBDR terkait LHA BPKP.</p> <p>2) S-10438/WPJ.19/KP.03/2013 tanggal 30 Juli 2013 hal Pembayaran PBDR terkait LHA BPKP surat tersebut telah direspon oleh Pertamina EP Nomor EP4200/2013-84 tanggal Juni 2013 yang menyatakan bahwa pembayaran PBDR merupakan tanggung jawab Pertamina (Persero) karena pada</p>	

Laporan Keuangan Pemerintah Pusat Tahun 2013 (Lanjutan)

DAFTAR 42

No	TEMUAN	PENJELASAN TEMUAN	KLASIFIKASI *)			RENCANA TINDAK	PROGRESS REPORT	JADWAL PENYELESAIAN
			1	2	3			
							<p>tahun tersebut Pertamina EP belum terbentuk.</p> <p>PT Pertamina (Persero) telah menyetujui akan melakukan pembayaran secara angsuran yang akan dilunasi pada bulan Desember 2013.</p>	
		<p>e. Penggunaan tarif pajak dalam perhitungan PPh Migas dan perhitungan bagi hasil migas tidak konsisten sehingga Pemerintah kehilangan penerimaan negara minimal sebesar Rp1.304.458,06 4.841,30.</p>			X	<p>Pemerintah akan meningkatkan koordinasi antara Kementerian Keuangan, Kementerian ESDM, dan BPMIGAS untuk melakukan amandemen kontrak bagi hasil migas dengan menambahkan klausul bahwa KKKS tidak boleh memanfaatkan <i>tax treaty</i> atau apabila memanfaatkan <i>tax treaty</i>, maka bagian pemerintah harus disesuaikan sehingga penerimaan pemerintah tetap.</p>	<p>- Sebagai tindak lanjut atas konsep surat Menteri Keuangan kepada Menteri Energi dan Sumber Daya Mineral (ESDM), Direktur Jenderal Pajak telah menyampaikan nota dinas rahasia kepada Menteri Keuangan nomor MDR-254/PJ/2013 tanggal 12 Juni 2013.</p> <p>- Konsep surat dimaksud saat ini sedang dilakukan pembahasan di Biro Hukum Kementerian Keuangan.</p> <p>- Telah dilakukan beberapa kali pertemuan untuk membahas permasalahan tarif pajak, yaitu:</p> <p>1) Tanggal 4 April 2013: DJP</p>	<p>Menunggu kesepakatan dengan negara asal KKKS.</p>

No	TEMUAN	PENJELASAN TEMUAN	KLASIFIKASI *)			RENCANA TINDAK	PROGRESS REPORT	JADWAL PENYELESAIAN
			1	2	3			
							<p>mengundang Kementerian ESDM, SKK Migas, BKE, Ditjen Anggaran, BPKP untuk membahas berkurangnya besaran penerimaan negara dalam PSC akibat penetapan BPT sesuai P3B. Salah satu hasil rapat menyepakati usulan renegotiasi PSC.</p> <p>2) Tanggal 25 April 2013, DJP mengundang Ms. Jennifer Anderson dan Ms. Deborah Clarke sebagai perwakilan dari Kedutaan Besar Inggris untuk menjelaskan maksud, tujuan dan sistem PSC dan usulan renegotiasi PSC.</p> <p>3) Tanggal 21 Mei 2013, DJP sebagai delegasi RI pada <i>interim annual trade talks</i> RI-UK di Jakarta yang dikordinir oleh Kementerian Perdagangan RI menyampaikan kembali posisi dan proposal Indonesia terkait penyelesaian permasalahan PSC Inggris melalui proses renegotiasi Kontrak PSC. Dalam rapat terakhir ini,</p>	

No	TEMUAN	PEMJELASAN TEMUAN	KLASIFIKASI *)			RENCANA TINDAK	PROGRESS REPORT	JADWAL PENYELESAIAN
			1	2	3			
							<p>pihak Inggris (<i>United Kingdom Trade and Investment</i>) akan meneruskan proposal tersebut kepada pihak yang terkait di Inggris.</p> <ul style="list-style-type: none"> - DJP telah menyampaikan kembali usulan amandemen PSC kepada Menteri Keuangan dengan nota dinas nomor ND-74/PJ/2013 tanggal 20 Agustus 2013. - Terkait dengan konsep surat Menteri Keuangan kepada Menteri ESDM, telah dilakukan pembahasan sbb: <ul style="list-style-type: none"> - pada tanggal 24 September 2013 telah diadakan pembahasan di Biro Hukum Kementerian Keuangan yang dihadiri perwakilan dari Biro Hukum Kementerian Keuangan, BKF, dan DJP. Dalam rapat dimaksud disampaikan bahwa akan dilakukan pembahasan lanjutan oleh Biro Hukum untuk menyusun konsep surat Menteri Keuangan kepada Menteri 	

DAFTAR 42

Laporan Keuangan Pemerintah Pusat Tahun 2013 (Modifikasi)

No	TEMUAN	PENJELASAN TEMUAN	KLASIFIKASI (*)			RENCANA TINDAK	PROGRESS REPORT	JADWAL PENYELESAIAN
			1	2	3			
2	Belanja							
2.1	Pemerintah Belum Menetapkan Kebijakan dan Kriteria yang Jelas Untuk Memastikan Ketepatan Sasaran Realisasi Belanja Subsidi Energi Tahun 2012	<p>a. Pemerintah belum menetapkan kriteria dan indikator yang jelas mengenai ketepatan sasaran atas belanja subsidi energi khususnya BBM;</p> <p>b. Pemerintah</p>	X		<p>1. Pemerintah sedang membahas pengembangan sistem pengawasan distribusi dan pengendalian penyaluran BBM bersubsidi di SPBU.</p> <p>2. Pemerintah dalam hal ini Kementerian ESDM telah menetapkan peraturan mengenai harga jual eceran dan konsumen pengguna Jenis BBM Tertentu melalui Permen ESDM Nomor 18 Tahun 2013.</p> <p>3. Pemerintah sedang memproses peraturan</p>	<p>ESDM atas permasalahan dimaksud. Pembahasan lanjut tanggal 4 Oktober 2013, hasil pembahasan mewacanakan untuk melibatkan Manko Perekonomian.</p>	dalam proses	
						Selesai	Selesai	
						Pemerintah (dalam hal ini Kem. Energi dan SDM) telah menetapkan komposisi bahan pembentuk	Desember	

DAFTAR 42

Laporan Keuangan Pemerintah Pusat Tahun 2013 (Audited)

No	TEMUAN	PENJELASAN TEMUAN	KLASIFIKASI *)			RENCANA TINDAK	PROGRESS REPORT	JADWAL PENYELESAIAN
			1	2	3			
		belum menyelaraskan aturan mengenai konsumsi pengguna solar dan menetapkan harga patokan LPG sesuai komposisi pembentuknya; dan	X			mengenai harga patokan LPG sesuai komposisi pembentuknya.	LPG dengan komposisi Propana 45% dan Butana 52% melalui surat Menteri ESDM No. 7219/12/MEM.MI/2013, sedangkan mengenai harga patokan, Pemerintah sedang memproses peraturan mengenai harga patokan LPG sesuai komposisi pembentuknya.	2013
		c. Pemerintah dalam menetapkan golongan tarif dasar listrik yang disubsidi tidak mengacu kepada tujuan pemberian subsidi.	X			4. Pemerintah telah melaksanakan penyesuaian Tarif Tenaga Listrik (TTL) untuk konsumen listrik, kecuali golongan R1 450 VA dan 900 VA, sebagai dasar dalam perhitungan subsidi listrik yang telah ditetapkan dalam UU Nomor 13 Tahun 2012 tentang APBN TA 2013. Pemerintah akan mengupayakan melalui DPR penerapan tarif adjustment, penghapusan subsidi listrik dan kenaikan TTL di luar golongan R1 450 VA dan 900 VA.	Selesai	Desember 2013

0

No	TEMUAN	PENJELASAN TEMUAN	KLASIFIKASI *)			RENCANA TINDAK	PROGRESS REPORT	JADWAL PENYELESAIAN
			1	2	3			
2.2	Sistem Pengendalian Belanja Akhir Tahun Minimal Senilai Rp1,31 Triliun Tidak Dapat Berjalan Secara Efektif	<p>a. Nilai penerbitan DIPA dan realisasi tahun 2012 tertinggi masih terjadi pada Agustus 2012, telah diterbitkan surat Menteri Keuangan Nomor S-596/MK.05/2012 tanggal 14 Agustus 2012 mengenai Upaya Mengantisipasi Penumpukan Penyerahan SPM ke KPPN Menjelang Akhir Tahun Anggaran 2012.</p> <p>b. Penganggaran kembali atas belanja akhir tahun yang akan dilanjutkan pada tahun anggaran berikutnya melalui Peraturan Direktur Jenderal Perbendaharaan Nomor Per-12/PB/2013 tentang Petunjuk teknis revisi anggaran.</p> <p>c. Kebijakan akan menetapkan kebijakan akuntansi atas klasifikasi dan penilaian aset tetap terkait belanja akhir tahun.</p>	X			<p>1. Terkait dengan penerbitan DIPA dan realisasi belanja tahun 2012 tertinggi masih terjadi pada akhir tahun, telah diterbitkan surat Menteri Keuangan Nomor S-596/MK.05/2012 tanggal 14 Agustus 2012 mengenai Upaya Mengantisipasi Penumpukan Penyerahan SPM ke KPPN Menjelang Akhir Tahun Anggaran 2012.</p> <p>2. Pemerintah telah menetapkan peraturan penganggaran kembali atas belanja akhir tahun yang akan dilanjutkan pada tahun anggaran berikutnya melalui Peraturan Direktur Jenderal Perbendaharaan Nomor Per-12/PB/2013 tentang Petunjuk teknis revisi anggaran.</p> <p>3. Pemerintah akan menetapkan kebijakan akuntansi atas klasifikasi dan penilaian aset tetap terkait belanja akhir tahun.</p>	Selesai	Telah selesai (14 agustus 2012)
			X			<p>1. Terkait dengan penerbitan DIPA dan realisasi belanja tahun 2012 tertinggi masih terjadi pada akhir tahun, telah diterbitkan surat Menteri Keuangan Nomor S-596/MK.05/2012 tanggal 14 Agustus 2012 mengenai Upaya Mengantisipasi Penumpukan Penyerahan SPM ke KPPN Menjelang Akhir Tahun Anggaran 2012.</p> <p>2. Pemerintah telah menetapkan peraturan penganggaran kembali atas belanja akhir tahun yang akan dilanjutkan pada tahun anggaran berikutnya melalui Peraturan Direktur Jenderal Perbendaharaan Nomor Per-12/PB/2013 tentang Petunjuk teknis revisi anggaran.</p> <p>3. Pemerintah akan menetapkan kebijakan akuntansi atas klasifikasi dan penilaian aset tetap terkait belanja akhir tahun.</p>	Selesai	Telah Selesai (8 April 2013)
			X			<p>1. Terkait dengan penerbitan DIPA dan realisasi belanja tahun 2012 tertinggi masih terjadi pada akhir tahun, telah diterbitkan surat Menteri Keuangan Nomor S-596/MK.05/2012 tanggal 14 Agustus 2012 mengenai Upaya Mengantisipasi Penumpukan Penyerahan SPM ke KPPN Menjelang Akhir Tahun Anggaran 2012.</p> <p>2. Pemerintah telah menetapkan peraturan penganggaran kembali atas belanja akhir tahun yang akan dilanjutkan pada tahun anggaran berikutnya melalui Peraturan Direktur Jenderal Perbendaharaan Nomor Per-12/PB/2013 tentang Petunjuk teknis revisi anggaran.</p> <p>3. Pemerintah akan menetapkan kebijakan akuntansi atas klasifikasi dan penilaian aset tetap terkait belanja akhir tahun.</p>	Kebijakan perlakuan akuntansi terkait transaksi-transaksi realisasi belanja akhir tahun sedang dalam penyusunan dan akan disampaikan kepada KIL dalam rangka penyusunan LK 2013.	November 2013

DAFTAR 42

Laporan Keuangan Pemerintah Pusat Tahun 2013 (Audited)

No	TEMUAN	PENJELASAN TEMUAN	KLASIFIKASI *)			RENCANA TINDAK	PROGRESS REPORT	JADWAL PENYELESAIAN
			1	2	3			
		penilaian aset tetap terkait belanja akhir tahun belum diterapkan	X			4. Pemerintah akan mengatur pelaporan pertanggungjawaban pengelolaan Bank Garansi atas belanja pekerjaan akhir tahun dalam Peraturan Direktur Jenderal Perbendaharaan tentang langkah-langkah akhir Tahun Anggaran.	Akan diterbitkan Surat Direktur APK kepada seluruh KIL terkait mengatur pelaporan pertanggungjawaban pengelolaan Bank Garansi atas belanja pekerjaan akhir tahun.	November 2013
		d. BUN belum melaporkan pertanggungjawaban pengelolaan Bank Garansi atas belanja pekerjaan akhir tahun.	X		5. Menteri Keuangan akan menyampaikan surat kepada seluruh PAIKPA untuk mematuhi ketentuan-ketentuan terkait belanja akhir tahun.	Akan diterbitkan surat kepada seluruh PAIKPA untuk mematuhi ketentuan-ketentuan terkait belanja akhir tahun, setelah diterbitkannya Perdirjen tentang langkah-langkah akhir tahun.	September 2013	
2.3	Pengendalian atas DIPA Revisi yang Tidak Memadai Sehingga Terjadi Pagu Minus atas Belanja Non pegawai Minimal Sebesar Rp11,37 Triliun	Hasil pemeriksaan menunjukkan terdapat kelemahan dalam revisi DIPA yang mengakibatkan nilai pagu lebih kecil dibandingkan dengan realisasi belanjanya (pagu minus).	X		1. Pemerintah telah memperbaiki aplikasi SP2D sehingga KPPN dapat menolak revisi DIPA yang menyebabkan pagu minus.	Saat ini dengan aplikasi di KPPN (SP2D) tidak dimungkinkan lagi adanya pagu minus, karena aplikasi dapat langsung menolak apabila penarikan dana berakibat pagu minus, kecuali terhadap Belanja Gaji.	Telah Selesai	
					2. Telah diterbitkan Surat Dirjen Perbendaharaan	- Penyelesaian pagu minus atas belanja non		

A

No	TEMUAN	PENJELASAN TEMUAN	KLASIFIKASI *)			RENCANA TINDAK	PROGRESS REPORT	JADWAL PENYELESAIAN
			1	2	3			
		Kelengahan tersebut berupa keterlambatan upload revisi DIPA yang dapat mengubah transaksi DIPA sebelumnya sehingga terdapat risiko realisasi belanja yang melebihi pagu DIPAnya. Selain itu, adanya Revisi DIPA yang memperhatikan belanja yang telah terrealisasi mengakibatkan realisasinya melampaui DIPA.	X			<p>nomor S-2087/PB/2013 tanggal 18 Maret 2013 tentang Pemberitahuan Untuk mengatasi pagu minus pada DIPA TA 2013, Dirjen Perbendaharaan telah menerbitkan surat nomor S-4218/PB/2013 tanggal 18 Juni 2013 tentang Revisi DIPA Petikan yang mengakibatkan pagu minus, sehingga tahun 2013 tidak terdapat lagi pagu minus.</p> <p>3. Kondisi ini merupakan dampak dari pemotongan anggaran dimana pemotongan dilakukan oleh Pusat (K/L) tanpa koordinasi intensif dengan satker sehingga muncul pagu minus. Rencana tindak lanjutnya difasilitasi melalui revisi anggaran sesuai ketentuan yang diatur dalam PMK No. 32/PMK.02/2013 tentang Tata Cara Revisi Anggaran Tahun Anggaran 2013.</p>	<p>pegawai dilaksanakan melalui revisi DIPA Petikan.</p> <p>Berdasarkan PMK Nomor 32/PMK.02/2013 tentang Tata Cara Revisi Anggaran Tahun Anggaran 2013, batas akhir penerimaan usul revisi anggaran ditetapkan tanggal 11 Oktober 2013 untuk revisi anggaran pada DUA, dan tanggal 18 Oktober 2013 untuk revisi anggaran pada Kanwil DJPBN.</p> <p>Dikarenakan saat ini masih terdapat laporan adanya pagu minus, maka perlu adanya perpanjangan batas waktu penerimaan usulan revisi anggaran khusus untuk pagu minus atas belanja non pegawai. Terkait hal tersebut, saat ini sedang dilakukan pembahasan aturan perpanjangan revisi atas pagu minus dan penyelesaian revisinya berdasarkan kewenangan DUA dan Kanwil DJPBN.</p>	

DAFTAR 42

Laporan Keuangan Pemerintah Pusat Tahun 2013 (Lanjutan)

No	TEMUAN	PENJELASAN TEMUAN	KLASIFIKASI *)			RENCANA TINDAK	PROGRESS REPORT	JADWAL PENYELESAIAN
			1	2	3			
2.4	Pengadaan Sarana/Prasarana dan Belanja Operasional Satker Pemerintah Pusat Daerah Sebesar Rp12,74 Triliun Dianggarkan dalam Belanja Bantuan Sosial, Realisasi Belanja Bantuan Sosial Masih Mengendap Sebesar Rp1,91 Triliun, dan Realisasi Belanja Bantuan Sosial Tidak Sesuai Sasaran Sebesar Rp269,98 Miliar	<p>a. Adanya pengurangan belanja bantuan sosial yang tidak tepat senilai Rp. 12.735.895,06 2.357 pada 4 KIL</p> <p>b. Belanja bansos sebesar Rp.1.912.209,9 93.705,08 pada 6 KIL masih mengendap.</p> <p>c. Belanja Bansos tidak sesuai sasaran sebesar Rp.269.983,95 3.601 pada 5 KIL.</p> <p>d. Kelemahan</p>	X			<p>- Terkait dengan adanya ketidaksesuaian klasifikasi yang tidak sesuai ketentuan, penumpukan Belanja Bansos di akhir tahun, Pemerintah telah menetapkan ketentuan mengenai kriteria mekanisme, dan pertanggungjawaban Belanja Bansos dalam PMK nomor 81/PMK.05/2012 tentang Belanja Bantuan Sosial pada Kementerian Negara/Lembaga dan PMK nomor 134/PMK.02/2012 tentang Perubahan atas Peraturan Menteri Keuangan nomor 101/PMK.02/2011 tentang Klasifikasi Anggaran. Selanjutnya Pemerintah akan melakukan sosialisasi dan mengefektifkan peran APP dalam mengawasi pelaksanaan Belanja Bansos.</p> <p>2. Pemerintah akan memberikan sanksi yang tegas terhadap pelanggaran penggunaan dana Bansos.</p>	<p>Pemerintah terus melakukan sosialisasi dan mengefektifkan peran APP dalam mengawasi pelaksanaan Belanja Bansos.</p> <p>Terkait adanya pengurangan belanja bantuan sosial yang tidak tepat,</p> <p>Kementerian Sosial telah menindaklanjutinya dengan Surat Sekretaris Jenderal A.n Menteri Sosial Nomor 563/SJ/Keu/VIII/2013 tanggal 01 Juli 2013 Perihal Tindak Lanjut Temuan BPK;</p> <p>Kementerian Pemuda dan Olahraga sedang melakukan verifikasi atas temuan tersebut.</p> <p>b) Terkait Belanja bansos yang masih mengendap.</p> <p>Kementerian Pertanian telah selesai menindaklanjuti dan menyalurkannya;</p> <p>Kementerian Agama telah menindaklanjutinya dengan Surat Perintah Menteri Agama Nomor MA/229/08/2013 tanggal 1 Agustus 2013 Kepada Eselon I terkait dan telah menyertorkan</p>	Berkelanjutan
							Desember 2013	

DAFTAR 42

Laporan Keuangan Pemerintah Pusat Tahun 2013 (Lanjutan)

No	TEMUAN	PENJELASAN TEMUAN	KLASIFIKASI *)			RENCANA TINDAK	PROGRESS REPORT	JADWAL PENYELESAIAN
			1	2	3			
		sistem dalam pelaksanaan dan pertanggungjawaban belanja bansos sebesar Rp.16.760.432.375.928,70 pada 8 KIL.					<p>indikasi kerugian Negara sebesar Rp663.196.717;</p> <p>Kementerian Kesehatan Telah membuat tim khusus pengawasan dan pengendalian terhadap pelaksanaan program bansos;</p> <p>Kementerian Perumahan Rakyat Telah membuat laporan pelaksanaan BPS dan telah disotor ke kas Negara sebesar Rp166.150.000.000;</p> <p>Kementerian Pemuda dan Olahraga telah menginstruksikan agar penanggung jawab pemberi bansos untuk memperkuat pemberian bantuan dan memberikan asistensi kepada penerima bansos agar sesuai dengan ketentuan yang berlaku dan telah menyetorkan bansos yang mengendap sebesar Rp157.014.492.472;</p> <p>c) Terkait Belanja Bansos tidak sesuai sasaran, Kementerian Agama telah memindaklanjutnya dengan Surat Perintah Menteri Agama Nomor MA/229/08/2013 tanggal 1 Agustus 2013 Kepada Eselon I terkait;</p> <p>Kementerian Pembangunan Daerah Tertinggal</p>	

No	TEMUAN	PENJELASAN TEMUAN	KLASIFIKASI *)			RENCANA TINDAK	PROGRESS REPORT	JADWAL PENYELESAIAN
			1	2	3			
							<p>melalui Sekretaris Kementerian atas nama Menteri PDT telah memindaiujutinya sesuai rekomendasi BPK-RI.</p> <p>d) Terkait kelemahan sistem dalam pelaksanaan dan pertanggungjawaban belanja bensos,</p> <p>Kementerian Pertanian sudah menyalurkan ke Kelompok tani dan pertanggungjawaban dari masing-masing kelompok tani sudah disampaikan, serta menginstruksikan Inspektur Jenderal untuk melakukan pemeriksaan khusus terhadap penyaluran 1.130 ekor Sapi Bali dan 570 ekor Sapi PO;</p> <p>Kementerian Perumahan Rakyat telah menerbitkan Peraturan Menteri No.6 Tahun 2013 tentang pedoman pelaksanaan BPS;</p> <p>Kementerian Pemuda dan Olahraga melalui Seskempora telah menginstruksikan melalui surat agar penanggung jawab pemberi bensos lebih meningkatkan pengawasan dan money serta meningkatkan koordinasi kepada penering</p>	

v

DAFTAR 42

Laporan Keuangan Pemerintah Pusat Tahun 2013 (Audirol)

No	TEMUAN	PENJELASAN TEMUAN	KLASIFIKASI *)			RENCANA TINDAK	PROGRESS REPORT	JADWAL PENYELESAIAN
			1	2	3			
		penarikan Pinjaman Luar Negeri sebesar Rp.35.413.863.411,88. Pada perkembangannya, hasil rekonsiliasi TA 2012 sesuai Berita Acara Rekonsiliasi (BAR) tanggal 10 Mei 2013 menunjukkan adanya selisih pencatatan penerimaan pembiayaan atas MoD TA 2012 yang belum diterbitkan SP3-nya tahun 2012 sebesar Rp.2.194.876.175.924,77 dan MoD TA 2011 yang belum diterbitkan SP3				3. SP3 <i>value date</i> 2012 saliter Kementerian pertahanan sebesar 1.506.636.806.910 telah disahkan dengan SP3 nomor 249079Y tanggal 18-07-2013. 4. Perbaikan mekanisme tersebut akan diakomodasi dalam penyusunan PMK Petunjuk Teknis Penyusunan dan Pemelaahan RKAKL mendatang.	Selesai Pemerintah sedang menyusun draft PMK Tata Cara Revisi Anggaran yang mengakomodasi penerbitan SP3 atas MoD tahun anggaran yang lalu.	Selesai Berkelanjutan tiap tahun

^

DAFTAR 42

Laporan Keuangan Pemerintah Pusat Tahun 2013 (Lanjutan)

No	TEMUAN	PENJELASAN TEMUAN	KLASIFIKASI *)			RENCANA TINDAK	PROGRESS REPORT	JADWAL PENYELESAIAN
			1	2	3			
4.	Aset	<p>tahun 2012 sebesar Rp.30.899.532.155,1 2, sehingga realisasi penarikan pinjaman yang belum diterbitkan SP3-nya sejak tahun 2011 sampai dengan tahun 2012 adalah sebesar Rp.2.225.775.708.0 79,89. Jumlah tersebut termasuk permasalahan penanganan penganggaran pada Kementerian Pertahanan (Kemenhan).</p>						

^.

Laporan Keuangan Pemerintah Pusat Tahun 2013 (Lanjutan)

DAFTAR 42

No	TEMUAN	PENJELASAN TEMUAN	KLASIFIKASI *)			RENCANA TINDAK	PROGRESS REPORT	JADWAL PENYELESAIAN
			1	2	3			
4.1	Kementerian Keuangan selaku Bendahara Umum Negara Belum Secara Optimal Melakukan Monitoring atas Rekening yang Dikelola Kementerian/Lembaga	Terdapat perbedaan data jumlah rekening KL menurut Dit.PKN dengan bank umum. Hal itu dimungkinkan karena tidak adanya kriteria/identifikasi khusus atas rekening pemerintah yang ada di bank umum. Selain itu, pihak bank belum memahami pengelompokan jenis rekening pemerintah. Lebih lanjut, Dit.PKN belum menindaklanjuti hasil rekonsiliasi rekening milik pemerintah tersebut. Selain itu, hasil pemeriksaan atas LKKL TA 2012	X			<p>1. Telah dilakukan proses pencocokan data rekening pemerintah pada bank umum antara Dit. PKN, Bank Indonesia, Bank Umum cth. BRI, Mandiri, BNI dan BTN pada bulan Mei 2013 dan disepakati akan dilakukan rekonsiliasi atas rekening pemerintah pada bank umum tersebut secara periodik dengan 3 pihak (Dit. PKN, BI dan Bank Umum terkait).</p> <p>2. Pemerintah dalam hal ini Dit. PKN telah memiliki aplikasi/modul data rekening satker dan telah implementatif. Laporan Daftar Rekening Satker untuk Semester I TA 2013 akan dihasilkan dari aplikasi dimaksud.</p> <p>3. Pemerintah dalam hal ini Dit. PKN telah dan akan terus melakukan rekonsiliasi rekening dengan K/L tiap semester. Sampai dengan saat ini telah dilakukan rekonsiliasi dengan 22 K/L.</p> <p>4. Pemerintah dalam hal ini Dit. PKN akan melakukan koordinasi dengan Bank Indonesia dan Bank Umum untuk membuat tatacara pembukuan</p>	Rekonsiliasi atas data rekening pemerintah dengan Bank Umum dan Bank Indonesia akan dilakukan secara periodik	Berkelanjutan
						Selesai	Launching pada Januari 2013	
						Rekonsiliasi dengan Kementerian secara periodik akan terus dilakukan	Berkelanjutan	
						<p>1. Telah dilakukan pembahasan dengan beberapa bank umum terkait penamaan dan pengelompokan rekening pemerintah</p> <p>2. Dit. PKN telah menyampaikan draft revisi PMK</p>	<p>1. Telah dilakukan pembahasan dengan beberapa bank umum terkait penamaan dan pengelompokan rekening pemerintah</p> <p>2. Dit. PKN telah menyampaikan draft revisi PMK</p>	Oktober 2013

No	TEMUAN	PENJELASAN TEMUAN	KLASIFIKASI *)			RENCANA TINDAK	PROGRESS REPORT	JADWAL PENYELESAIAN
			1	2	3			
		menunjukkan terdapat rekening K/L yang belum mendapat persetujuan Menteri Keuangan selaku BUN.				<p>rekening dan penamaan serta pengelompokan rekening milik pemerintah pada bank umum.</p> <p>5. Pemerintah sedang memperbaiki dan melengkapi regulasi dengan mengusulkan revisi PMK No. 57/PMK.5/2007 tentang Pengelolaan Milik Kementerian Negara/Lembaga/Kantor/Satuan Kerja, sebagaimana telah diubah dengan PMK No. 05/PMK.05/2010, termasuk di dalamnya pengaturan tentang penamaan rekening pemerintah.</p> <p>6. Atas temuan pada LKKL TA 2012 dimana K/L belum mendapat persetujuan rekening. Dit. PKN akan bersurat seluruh pimpinan Kementerian Negara/Lembaga mengingatkan kembali agar seluruh rekening pemerintah yang dimiliki untuk dilakukan pengecekan, penertiban dan apakah sudah ada surat izin dari Menteri Keuangan. Selain itu juga akan ditelusuri dan diklasifikasi apakah jenis rekeningnya dan izin rekeningnya untuk K/L tersebut.</p>	<p>57/PMK.05/2007 tentang Pengelolaan Milik Kementerian/Lembaga/Kantor/Satuan Kerja kepada beberapa Direktorat terkait untuk memperoleh tanggapan atas draft dimaksud.</p> <p>Dit. PKN telah menyampaikan surat nomor S-5372/PB/2013 tanggal 13 Agustus 2013 perihal tindak lanjut atas Temuan BPK terkait penertiban Rekening kepada seluruh Kementerian/Lembaga (selesai)</p> <p>selesai</p>	<p>November 2013</p> <p>Agustus 2013</p> <p>16 April 2013</p>

DAFTAR 42

Laporan Keuangan Pemerintah Pusat Tahun 2013 (Audited)

No	TEMUAN	PENJELASAN TEMUAN	KLASIFIKASI *)			RENCAMA TINDAK	PROGRESS REPORT	JADWAL PENYELESAIAN
			1	2	3			
						<p>7. Pemerintah melalui surat Direktur PKN nomor S-2764/PB.3/2013 tanggal 16 April 2013 meminta agar KPPN seluruh Indonesia melakukan verifikasi setiap rekening sater, serta melalui surat Direktur PKN nomor S-4487/PB.3/2013 tanggal 28 Juni 2013 agar Kanwil Ditjen Perbendaharaan melakukan pemantauan rekening pemerintah milik sater pada KPPN-KPPN di wilayah kerjanya.</p> <p>8. Pemerintah akan senantiasa memberikan sosialisasi, pemahaman atas pengelolaan rekening pada K/L agar pengelolaan rekening pemerintah semakin tertib dan patuh.</p> <p>9. Kementerian Keuangan akan menyampaikan surat kepada K/L yang meminta agar dilakukan penertiban rekening dan mengemakan sanksi kepada pejabat/staf yang mengelola rekening tidak sesuai ketentuan.</p>	<p>Sosialisasi tentang pengelolaan rekening pada K/L telah dan akan terus dilakukan.</p> <p>Dit. PKN telah menyampaikan surat nomor S-5372/PB/2013 tanggal 13 Agustus 2013 perihal tindak lanjut atas Temuan BPK terkait penertiban Rekening kepada seluruh Kementerian/Lembaga. (selesai)</p>	<p>Berkelanjutan</p> <p>Berkelanjutan</p>

DAFTAR 42

Laporan Keuangan Pemerintah Pusat Tahun 2013 (Lanjutan)

No	TEMUAN	PENJELASAN TEMUAN	KLASIFIKASI *)			RENCANA TINDAK	PROGRESS REPORT	JADWAL PENYELESAIAN
			1	2	3			
4.2	Aset Tetap dalam Neraca LKPP Sebesar Rp2,57 Triliun yang Berasal dari 3 KL Belum Dilakukan Inventarisasi dan Penilaian (IP), Masih Selisih Absolut antara Laporan Hasil IP dan Neraca di 24 KL. Sebesar Rp78,80 Miliar. Tidak Diketahui Keberadaannya. Sebesar Rp371,34 Miliar di 14 KL, Belum Didukung dengan Dokumen Kepemilikan. Sebesar Rp3,33 Triliun pada 17 KL, dan Dikuasai/Digunakan Pihak Lain yang Tidak Sesuai Ketentuan Pengelolaan BMN Sebesar Rp504,29 Miliar pada 14 KL.	<p>a. Selisih nilai koreksi hasil IP pada DJKN dengan SIMAK BMN KL sebesar absolut Rp1.535.138,2. 15.162,00 yang terjadi pada tahun 2011 belum sepenuhnya selesai ditindaklanjuti.</p> <p>b. Terdapat Aset Tetap pada tiga KL dengan nilai perolehan sebesar Rp2.571.214,8 71.909,00 belum dilakukan IP.</p>	X			<p>Terhadap selisih nilai koreksi hasil IP DJKN:</p> <p>a. Melaksanakan proses rekonsiliasi, verifikasi dan validasi secara berkelanjutan dan berkordinasi atas selisih nilai tersebut dengan 24 KL terkait;</p> <p>b. Melakukan pembinaan dan asistensi pada 24 KL terkait;</p> <p>c. Melakukan monitoring koreksi hasil IP ke dalam laporan Barang Pengguna;</p> <p>d. Melakukan <i>oporate</i> koreksi hasil IP ke dalam Laporan Barang Milik Negara.</p>	<p>Telah dilakukan verifikasi dan validasi koreksi hasil IP dengan hasil selisih netto per 20 Maret 2014 adalah sebesar Rp7,66 miliar dan selisih absolut sebesar Rp62,67 miliar.</p> <p>Telah dilakukan pembinaan terhadap 24 K/L tersebut dan akan terus dilakukan pembinaan secara berkelanjutan.</p> <p>untuk progress tindak lanjut rencana tindak poin c dan d.</p> <p>Telah dilakukan koreksi hasil IP ke dalam Laporan Barang Pengguna dan Laporan Barang Milik Negara sampai dengan pelaporan semester I tahun 2013.</p>	<p>Pelaporan BMN Tahun 2013</p> <p>Oktober 2013</p>

No	TEMUAN	PENJELASAN TEMUAN	KLASIFIKASI *)			RENCANA TINDAK	PROGRESS REPORT	JADWAL PENYELESAIAN
			1	2	3			
		c. Aset Tetap tidak diketahui keberadaannya pada 14 KL sebesar Rp371.338.573,083.				a. Melakukan koordinasi dengan K/L yang menjadi temuan BPK RI untuk memastikan nama satker dan BMN yang menjadi temuan.	<p>Telah dilakukan koordinasi dengan KL terkait maupun BPK, disamping dengan persuratan juga telah dilaksanakan dalam bentuk rapat koordinasi tanggal 2 Juli 2013 dan 24 Juli 2013.</p> <p>Konsultasi telah dilakukan untuk temuan pada Kementerian Perhubungan yaitu mengenai perbedaan temuan data LKKL dan LKPP. Dari konsultasi tersebut telah diperoleh klarifikasi dan telah dilaksanakan tindak lanjut secara tuntas.</p> <p>Untuk rencana tindak poin c dan d Perencanaan pelaksanaan penilaian telah dilakukan dan telah disampaikan kepada KPKML/Kanwil dalam bentuk daftar satker yang menjadi target pelaksanaan IP. Target tersebut telah disampaikan melalui surat nomor: S-918/KM/2013 tanggal 2 Agustus 2013 untuk ditindaklanjuti oleh KPKML/Kanwil dengan pelaksanaan IP.</p>	
		d. Aset Tetap dikuasaidigunakan oleh pihak ketiga pada 14 KL sebesar Rp904.287.127,849,01.				b. Melakukan konsultasi dengan BPK RI agar pelaksanaan tindak lanjut dapat berjalan dengan baik.	<p>Konsultasi telah dilakukan untuk temuan pada Kementerian Perhubungan yaitu mengenai perbedaan temuan data LKKL dan LKPP. Dari konsultasi tersebut telah diperoleh klarifikasi dan telah dilaksanakan tindak lanjut secara tuntas.</p> <p>Untuk rencana tindak poin c dan d Perencanaan pelaksanaan penilaian telah dilakukan dan telah disampaikan kepada KPKML/Kanwil dalam bentuk daftar satker yang menjadi target pelaksanaan IP. Target tersebut telah disampaikan melalui surat nomor: S-918/KM/2013 tanggal 2 Agustus 2013 untuk ditindaklanjuti oleh KPKML/Kanwil dengan pelaksanaan IP.</p>	
		e. Aset Tetap belum didukung dokumen kepemilikan pada 17 KL sebesar Rp37.327.884,689,193				c. Melakukan perencanaan pelaksanaan penilaian yang meliputi verifikasi data awal, melakukan pemetaan permasalahan, dan pemetaan target pelaksanaan berdasarkan wilayah kerja KPKML/Kanwil.	<p>Untuk rencana tindak poin c dan d Perencanaan pelaksanaan penilaian telah dilakukan dan telah disampaikan kepada KPKML/Kanwil dalam bentuk daftar satker yang menjadi target pelaksanaan IP. Target tersebut telah disampaikan melalui surat nomor: S-918/KM/2013 tanggal 2 Agustus 2013 untuk ditindaklanjuti oleh KPKML/Kanwil dengan pelaksanaan IP.</p> <p>Telah dilakukan pemantauan berupa monitoring</p>	

DAFTAR 42

Laporan Keuangan Pemerintah Pusat Tahun 2013 (Lanjutan)

No	TEMUAN	PENJELASAN TEMUAN	KLASIFIKASI (*)			RENCANA TINDAK	PROGRESS REPORT	JADWAL PENYELESAIAN
			1	2	3			
						<p>d. Melakukan koordinasi/perintah pelaksanaan penilaian kepada KPKNU/Kamwil.</p> <p>e. Memantau dan mengevaluasi penilaian yang dilakukan oleh KPKNU/Kamwil.</p> <p>f. Menyusun Laporan Pelaksanaan Pemisahan dan melaporkan kepada Direktur Jenderal Kekayaan Negara.</p>	<p>dan evaluasi melalui persuratan secara berkala.</p> <p>Laporan pelaksanaan penilaian telah disusun secara berkala. Pelaksanaan IP Aset Tetap sampai saat (18 November 2013) telah menyelesaikan 278 satker atau 95,56% dari target sebanyak 293 satker. 15 Satker Tersapat beberapa kendala dalam pelaksanaannya yang menghambat penyelesaian antara lain:</p> <ul style="list-style-type: none"> - Satker belum selesai mengidentifikasi aset tetap yang menjadi temuan. - Satker kesulitan memberikan pendamping. - Aset Tetap yang menjadi temuan berjumlah cukup banyak dan letaknya tersebar pada wilayah yang luas. <p>Laporan pelaksanaan penilaian tersebut telah disampaikan kepada Dirjen Kekayaan Negara secara berkala.</p>	

No	TEMUAN	PENJELASAN TEMUAN	KLASIFIKASI *)			RENCANA TINDAK	PROGRESS REPORT	JADWAL PENYELESAIAN
			1	2	3			
			X			<p>Terhadap Aset Tetap tidak diketahui keberadaannya:</p> <p>a. Menteri Keuangan telah menerbitkan surat S-367/MK.6/2013 tanggal 3 Juli 2013 kepada KIL untuk menindaklanjuti temuan atas barang yang tidak diketahui keberadaannya;</p>	<p>Telah diterbitkan surat Menteri Keuangan No. S-367/MK.6/2013 tanggal 3 Juli 2013 kepada 29 KL Hal Tindak Lanjut Temuan BPK atas Aset Tetap pada Laporan Keuangan Pemerintah Pusat (LKPP) Tahun 2012, yang memberikan petunjuk untuk menyelesaikan temuan atas aset tetap yang tidak diketahui keberadaannya sebagai berikut:</p> <ul style="list-style-type: none"> - Membentuk tim internal untuk menelusuri & melakukan verifikasi atas barang yang tidak ditemukan; - Menyiapkan rincian barang yang tidak ditemukan; - Melakukan penelitian ada tidaknya kesalahan yang mengakibatkan tidak ditemukannya barang dalam rangka proses TGR; - Menetapkan TGR sesuai ketentuan peraturan perundang-undangan apabila berdasarkan penelitian terdapat kelalaian yang mengakibatkan TGR dan melaporkan adanya tagihan TGR kepada unit yang 	<p>Minggu 1 Juli 2013 (selesai)</p> <p>Agustus 2013</p> <p>September - Desember 2013</p>

No	TEMUAN	PENJELASAN TEMUAN	KLASIFIKASI *)			RENCANA TINDAK	PROGRESS REPORT	JADWAL PENYELESAIAN
			1	2	3			
							<p>menangani keuangan;</p> <p>Mengajukan permohonan penghapusan barang kepada Kementerian Keuangan selaku Pengelola Barang sesuai dengan Peraturan Menteri Keuangan No. 96/PMK.06/2007 tersebut butir 2 dan Keputusan Menteri Keuangan No. 271/KMK.06/2011.</p> <p>Telah dilaksanakan rapat koordinasi dengan KIL terkait pada tanggal 25 September 2013 untuk membahas rincian temuan aset tetap dan progress tindak lanjut yang telah dilaksanakan oleh masing-masing K/L.</p> <p>Telah diterbitkan surat Direktur Jenderal Kekayaan Negara No. S-908/KN/2013 tanggal 30 Juli 2013 kepada BPK hal Penjelasan Rincian Aset Tetap Temuan Pemeriksaan BPK atas Laporan Keuangan Pemerintah Pusat (LKPP) Tahun 2012;</p> <p>Temuan aset tetap yang tidak diketahui keberadaannya sampai dengan 20 Maret 2014</p>	
						<p>b. Melakukan koordinasi teknis dengan masing-masing K/L terkait rincian aset tetap yang menjadi temuan dan tindak lanjut yang telah dilaksanakan oleh masing-masing K/L;</p>		

No	TEMUAN	PENJELASAN TEMUAN	KLASIFIKASI *)			RENCANA TINDAK	PROGRESS REPORT	JADWAL PENYELESAIAN
			1	2	3			
						<p>c. Monitoring tindak lanjut temuan BPK atas barang yang tidak diketahui keberadaannya dan penyelesaiannya sebagaimana diatur dalam PMK No. 96/PMK.06/2007 dan KMK No. 271/KMK.06/2011.</p>	<p>telah selesai ditindaklanjuti sebesar Rp Rp311,98 miliar (84,01% dari total temuan sebesar Rp371,34 miliar).</p>	
			X			<p>Terhadap aset tetap yang dikuasaidigunakan oleh pihak ketiga:</p> <p>a. Menteri Keuangan telah menerbitkan surat No. S-367/MK.6/2013 tanggal 3 Juli 2013 kepada K/L untuk menindaklanjuti temuan atas barang yang dikuasaidigunakan oleh pihak ketiga:</p>	<p>Telah diterbitkan surat Menteri Keuangan No. S-367/MK.6/2013 tanggal 3 Juli 2013 kepada 29 K/L hal Tindak Lanjut Temuan BPK atas Aset Tetap pada Laporan Keuangan Pemerintah Pusat (LKPP) Tahun 2012, yang memberikan petunjuk untuk menyelesaikan temuan atas aset tetap yang dikuasaidigunakan pihak lain yang tidak sesuai ketentuan, sebagai berikut:</p> <ul style="list-style-type: none"> - Melakukan pendekatan persuasif melalui musyawarah dan/atau upaya hukum 	<p>Minggu 1 Juli 2013 (selesai)</p>

A

No	TEMUAN	PENJELASAN TEMUAN	KLASIFIKASI *)			RENCANA TINDAK	PROGRESS REPORT	JADWAL PENYELESAIAN
			1	2	3			
							<p>dengan mengajukan gugatan perdata ke pengadilan setempat atau penyelesaian arbitrase yang ditindaklanjuti dengan pengosongan;</p> <p>- Terhadap BMN yang menjadi objek sengketa dalam perkara pidana, KL menyediakan bukti-bukti yang kuat dan latri saksi ahli yang menguatkan terkait kepemilikan BMN serta memonitor dengan cermat perkara pidana terkait BMN sampai dengan adanya putusan pengadilan yang berkekuatan hukum tetap serta dan tidak ada upaya hukum lainnya;</p> <p>- Melakukan pengamanan setelah barang tersebut dikuasai secara fisik.</p> <p>Telah dilaksanakan rapat koordinasi dengan KIL terkait pada tanggal 25 September 2013 untuk membahas rincian temuan aset tetap dan progress tindak lanjut yang telah dilaksanakan oleh masing-masing KL.</p>	

Or

No	TEMUAN	PENJELASAN TEMUAN	KLASIFIKASI *)			RENCANA TINDAK	PROGRESS REPORT	JADWAL PENYELESAIAN
			1	2	3			
							<p>Telah diterbitkan surat Direktur Jenderal Kekayaan Negara No. S-906/KM/2013 tanggal 30 Juli 2013 kepada BPK hal Penjelasan Rincian Aset Tetap Temuan Pemeriksaan BPK atas Laporan Keuangan Pemerintah Pusat (LKPP) Tahun 2012;</p> <p>Temuan aset tetap yang dikuasaidigunakan oleh pihak lain yang tidak sesuai dengan ketentuan sampai dengan 20 Maret 2014 telah selesai ditindaklanjuti sebesar Rp422,2 miliar (46,69% dari total temuan sebesar Rp904,29 miliar).</p>	

DAFTAR 42

Laporan Keuangan Pemerintah Pusat Tahun 2013 (Audiop)

No	TEMUAN	PENJELASAN TEMUAN	KLASIFIKASI *)			RENCANA TINDAK	PROGRESS REPORT	JADWAL PENYELESAIAN
			1	2	3			
						<p>b. Berkoordinasi dengan K/L terkait tindak lanjut dengan mengacu pada PMK No. 96/PMK.06/2007 dan KMK No. 271/KMK.06/2011;</p> <p>c. Melakukan inventarisasi dan klasifikasi BMN berdasarkan pihak yang menguasai BMN dan menyusun strategi penyelesaiannya bersama dengan K/L;</p> <p>d. Melakukan monitoring atas pelaksanaan PMK No. 96/PMK.06/2007 dan KMK No. 271/KMK.06/2011 terkait BMN yang digunakan/dikuasai tidak sesuai ketentuan.</p>		<p>Agustus 2013</p> <p>Agustus 2013</p> <p>Berkelanjutan</p>
			X			Terhadap Aset Tetap belum didukung dokumen kepemilikan:		

DAFTAR 42

Laporan Keuangan Pemerintah Pusat Tahun 2013 (Audiťred)

No	TEMUAN	PENJELASAN TEMUAN	KLASIFIKASI *)			RENCANA TINDAK	PROGRESS REPORT	JADWAL PENYELESAIAN
			1	2	3			
					X	<p>a. Menyusun surat No. S-367/MK.6/2013 tanggal 3 Juli 2013 kepada 17 K/L untuk menindaklanjuti temuan aset tetap yang belum didukung dokumen kepemilikan;</p>	<p>Terlah diterbitkan surat Menteri Keuangan No. S-367/MK.6/2013 tanggal 3 Juli 2013 kepada 29 K/L hal Tindak Lanjut Temuan BPK atas Aset Tetap pada Laporan Keuangan Pemerintah Pusat (LKPP) Tahun 2012, yang memberikan petunjuk untuk menyelesaikan temuan atas aset tetap yang belum didukung dokumen kepemilikan, sebagai berikut:</p> <ul style="list-style-type: none"> - Melakukan identifikasi dan pendataan BMN berupa tanah kemudian menginput data tersebut ke dalam program aplikasi Sistem Manajemen Pendataan Tanah Pemerintah; - Melakukan koordinasi dengan KPKNL - Dijen Kekayaan Negara & Kantor Pertanahan - BPN setempat, serta mengajukan permohonan pendaftaran hak atas tanah/perubahan nama pemegang; - Mendampingi tim kantor pertanahan dalam melakukan pengukuran tanah; - Melakukan pembinaan dan pemantauan perkembangan pelaksanaan program 	<p>Minggu I Juli 2013 (selesai)</p> <p>2013 - 2015 (kecuali tanah dalam sengketa)</p>

A

Laporan Keuangan Pemerintah Pusat Tahun 2013 (Audirol)

DAFTAR 42

No	TEMUAN	PENJELASAN TEMUAN	KLASIFIKASI *)			RENCANA TINDAK	PROGRESS REPORT	JADWAL PENYELESAIAN
			1	2	3			
							<p>percepatan pensertifikatan BMN di lingkungan KL terkait dan menginformasikan hasilnya kepada Dirjen Kekeayaan Negara.</p> <p>Telah diterbitkan surat Direktur Jenderal Kekeayaan Negara No. S-906/KN/2013 tanggal 30 Juli 2013 kepada BPK hal Penjelasan Rincian Aset Tetap Temuan Pemeriksaan BPK atas Laporan Keuangan Pemerintah Pusat (LKPP) Tahun 2012.</p> <p>Telah dilaksanakan rapat koordinasi dengan K/L terkait pada tanggal 25 September 2013 untuk membahas rincian temuan aset tetap dan progress tindak lanjut yang telah dilaksanakan oleh masing-masing KL.</p> <p>Untuk BMN berupa tanah yang belum didukung dokumen kepemilikan:</p> <ul style="list-style-type: none"> - Telah diterbitkan Peraturan Bersama Menkeu No. 186/PMK.06/2009 & Kepala BPN No. 24/2009 tentang Pensertifikatan 	

A

No	TEMUAN	PENJELASAN TEMUAN	KLASIFIKASI *)			RENCANA TINDAK	PROGRESS REPORT	JADWAL PENYELESAIAN
			1	2	3			
						<p>b. Berkoordinasi terus menerus dengan BPM, BAPPENAS dan DJA untuk mendorong percepatan sertipikasi atas BMN berupa tanah.</p>	<p>BMN berupa Tanah;</p> <ul style="list-style-type: none"> - Rencana penganggaran terkait pelaksanaan sertipikasi BMN sebagai 'new initiative' dalam APBN (on Top di DIPA BPM); - Telah diterbitkan surat Dirjen Kekayaan Negara kepada Deputi Bidang Tanah dan Pendaftaran Tanah BPN No. S-1722/KN/2012 tanggal 26 Juli 2012 hal Target Pelaksanaan Sertipikasi BMN berupa Tanah. <p>0 Untuk percepatan sertipikasi dilaksanakan secara bertahap dan sudah disetujui penganggaran sertipikasi tanah dalam RKAKL BPN Tahun 2013 untuk 2.000 bidang tanah;</p> <p>Pada semester III Tahun 2013, telah diterbitkan sertipikat untuk 1.148 bidang tanah dan 602 bidang tanah dalam proses pensertipikatan;</p> <p>Adapun target definitif bidang tanah yang akan disertipikasikan pada tahun 2014 adalah 5.000</p>	

Laporan Keuangan Pemerintah Pusat Tahun 2013 (Audited)

DAFTAR 42

No	TEMUAN	PENJELASAN TEMUAN	KLASIFIKASI *)			RENCANA TINDAK	PROGRESS REPORT	JADWAL PENYELESAIAN
			1	2	3			
			X			Terkait dengan penyusutan, Pemerintah telah menerapkan penyusutan aset tetap mulai pelaporan semester I tahun 2013 melalui PMK 01/PMK.06/2013.	bidang tanah selesai	Pelaporan Semester I tahun 2013
4.3	Pemerintah Belum Menelusuri Keberadaan Aset Eks BPPN Sebesar Rp8,79 Triliun dan Belum Melakukan Penilaian atas Aset Eks BPPN Sebesar Rp1,12 Triliun sehingga Belum Seluruh Aset Eks BPPN yang Menjadi Hak Pemerintah Dicatat dan Dilaporkan Sesuai Nilai Wajar	a. Inventarisasi dan perhitungan atas Aset Eks BPPN telah selesai dilaksanakan, namun pelaksanaan inventarisasi dan perhitungan tidak menggunakan data/catatatan Aset Eks BPPN yang dimiliki DJKN seperti SAPB dan Daftar	X		1. Pemerintah sedang melakukan penelusuran atas pemetaan yang telah dilakukan dalam rangka memperoleh dokumen pendukung untuk menggambarakan aset-aset yang telah dikelola setelah pengakhiran tugas dan pembubaran BPPN sampai dengan pelaksanaan pengelolaan langsung oleh Menteri Keuangan sejak tahun 2009 berdasarkan KMK Nomor 213/KMK.01/2008.	Terkait dengan penelusuran dan pemetaan aset Eks BPPN: - Pemerintah (d.h.l. Direktorat PKNSI, DJKN) dengan surat nomor S-944/KN.5/2013 tanggal 30 Mei 2013 dan Plt. Direktur PKNSI dengan surat nomor S-1641/KN.5/2013 tanggal 9 September 2013 telah menyampaikan hasil penelusuran dokumen sumber selisih data sebagaimana dikemukakan BPK RI terkait selisih atas data SAPB dan Daftar Nominatif aset properti. - Ketua Sub Tim BPK RI dengan surat nomor 0218/PPN-BOL/09/2013 tanggal 25 September 2013 telah pula menyampaikan draft hasil pemeriksaan tahap I atas pengelolaan aset eks BPPN dimana antara	Desember 2013 Desember 2013	

^

No	TEMUAN	PENJELASAN TEMUAN	KLASIFIKASI *)			RENCANA TINDAK	PROGRESS REPORT	JADWAL PENYELESAIAN
			1	2	3			
		<p>Nominatif Properti sebagai acuan pelaksanaan inventarisasi dan perhitungan Aset Eks BPPN.</p> <p>b. Aset properti eks kelolaan PT PPA (Persero) sebanyak 1.900 unit senilai Rp 1.121.998,9 58.113,00 belum disajikan sesuai nilai wajar.</p> <p>c. Terdapat aset properti yang tercantum dalam daftar nominatif properti eks</p>					<p>lain menyatakan bahwa berdasarkan dokumen-dokumen disampaikan oleh Dit. PKNSI selisih data aset kredit yang masih perlu dijelaskan keberadaannya dari semula Rp 7.726.261.668.803,40 menjadi Rp 5.834.434.864.938,67.</p> <p>Dit. PKNSI, DJKN dengan surat nomor S-1859/KN.5/2013 tanggal 5 Oktober 2013 telah kembali menyampaikan kepada Ketua Tim Pemeriksa BPK RI Atas Aset Eks BPPN & BDL hasil penelitian lebih lanjut diperoleh dokumen pendukung pengurang senilai Rp. 255.884.160.388,86.</p> <p>Dengan data dan dokumentasi pendukung tersebut semakin menunjukkan bahwa selisih data sebagaimana disampaikan BPK dalam LHP atas LKPP T.A. 2012 merupakan pengelolaan aset eks BPPN yang telah selesai dilaksanakan sebelum aset-aset tersebut berada pengelolaan langsung oleh unit-unit teknis di</p>	Desember 2013

DAFTAR 42

Laporan Keuangan Pemerintah Pusat Tahun 2013 (Audiited)

No	TEMUAN	PENJELASAN TEMUAN	KLASIFIKASI *)			RENCANA TINDAK	PROGRESS REPORT	JADWAL PENYELESAIAN
			1	2	3			
		BPPN yang tidak termasuk dalam MKN dan daftar properti eks kelolaan PT PPA (Pesero) sebesar Rp1.070.152.309.824,00 yang belum dapat dijelaskan.					lingkungan Kementerian Keuangan pada tahun 2009. Pemerintah telah selesai melakukan penilaian atas aset properti eks kelolaan PT PPA.	
		d. Kementerian Keuangan dhi. DJKN tidak melakukan monitoring atas status saham dan surat berharga.					Telah selesai dilakukan oleh PUPN sesuai dengan PMK 128/PMK.06/2007. Telah dilaksanakan rapat pembahasan terkait aset properti yang dokumen kepemilikannya dikuasai oleh BI (HTBI dan non HTBI) yang dihadiri oleh perwakilan dari Bank Indonesia dan perwakilan dari DJKN.	Desember 2013
		e. DJKN belum mengadministrasikan jaminan aset kredit eks				2. Pemerintah akan menyajikan nilai aset properti eks kelolaan PT PPA berdasarkan laporan	Penjualan melalui lelang terbuka terhadap aset-aset eks BPPN yang berstatus free and clear akan terus dilaksanakan.	Berkelanjutan

No	TEMUAN	PENJELASAN TEMUAN	KLASIFIKASI *)			RENCAMA TINDAK	PROGRESS REPORT	JADWAL PENYELESAIAN
			1	2	3			
		BPPN secara tertib.				<p>penilaian yang telah dilakukan dan dijelaskan dalam Calk.</p> <p>3. Pemerintah akan menatausahakan barang jaminan aset kredit yang telah disalurkan kepada PUPN sebagai pelengkap administrasi terhadap data barang jaminan yang telah tercantum dalam Modul Kekayaan Negara.</p> <p>4. Pemerintah akan berkoordinasi dengan Bank Indonesia untuk menyelesaikan permasalahan aset Eks BPPN terkait aset properti yang dokumen kepemilikannya dikuasai oleh BI (HTBI dan non HTBI).</p> <p>5. Pemerintah telah melakukan penjualan melalui lelang terbuka terhadap aset-aset eks BPPN yang berstatus <i>free and clear</i>.</p>		
4.4	BRR MAD-Nias Belum Menyusun Laporan Keuangan Akhir Tugas (16 April 2009) dan Koreksi Nilai Aset Senilai Rp839,31 Miliar oleh Tim Likuidasi BRR MAD.	BRR MAD-Nias belum menyusun Laporan Keuangan Penutup per tanggal akhir tugas 16 April 2009.	X			<p>1. BRR MAD-Nias telah membuat Laporan Keuangan Penutup per 16 April 2009, dan disampaikan melalui surat nomot S-013/TL-BRR/2010 tanggal 23 Maret 2010 perihal Penyampaian Laporan Keuangan Penutup BRR MAD Nias per tanggal 16 April 2009 dan</p>	<p>RPMK tentang Pengelolaan BMN eks BRR MAD-NIAS telah diharmonisasi dengan Bro Hukum Sejen Kementerian Keuangan dan menunggu penetapan dari Menteri Keuangan.</p>	Selesai

DAFTAR 42

Laporan Keuangan Pemerintah Pusat Tahun 2013 (Audiited)

No	TEMUAN	PENJELASAN TEMUAN	KLASIFIKASI *)			RENCANA TINDAK	PROGRESS REPORT	JADWAL PENYELESAIAN
			1	2	3			
	Nias Tidak Dapat Diyakini Kewajarannya	Koreksi Nilai Aset senilai Rp839.307.413,926,00 oleh Tim Likuidasi BRR MAD-Nias tidak dapat diyakini kewajarannya. Aset Japan International Cooperation System (JICS) sebesar Rp276.216.129.314,00 belum diinventarisasi oleh Tim Likuidasi BRR MAD-Nias.				<p>Laporan Proforma Salter BRR MAD Nias dalam Likuidasi.</p> <p>2. DJKN akan menyampaikan surat kepada Kanwil DJKN Aceh terkait penelusuran atas koreksi nilai aset senilai Rp839,31 miliar.</p> <p>3. Terkait aset Japan International Cooperation System (JICS) sebesar Rp.276.216.129.314,- dalam neraca penutup BRR MAD-Nias telah dilakukan koreksi (mutasi kurang) dari neraca, karena aset tersebut berasal dari pendanaan <i>or budget off treasury</i> yang penerima (<i>beneficiaries</i>) dananya adalah BRR MAD-Nias sedangkan pengadaan dan konstruksinya dilaksanakan sendiri oleh JICS dan langsung diserahkan kepada penerima instansi Pemerintah Pusat/Daerah atau instansi lainnya).</p> <p>4. Direktur Akuntansi dan Pelaporan Keuangan atas nama Dirjen Perbendaharaan dengan Surat Nomor S-3282/PB/2013 tanggal 10 Mei 2013 telah meminta Reviu Laporan Keuangan Penutup BRR MAD-Nias kepada Inspektoral Jenderal Kementerian Keuangan. Hal tersebut diperlukan</p>	Desember 2013 Desember 2013	

DAFTAR 42

Laporan Keuangan Pemerintah Pusat Tahun 2013 (Lanjutan)

No	TEMUAN	PEMILAJAN TEMUAN	KLASIFIKASI *)			RENCANA TINDAK	PROGRESS REPORT	JADWAL PENYELESAIAN
			1	2	3			
5.	Ekuitas							
5.1	Kebijakan dan Metode Perhitungan Selisih Kurs Belum Menjamin Kewajaran Penyajian Pendapatan Lainnya Karena Untung Selisih Kurs, Belanja Lainnya Karena Rugi Selisih Kurs, dan Selisih Kurs pada Kas yang Diaparkan Masing-masing Sebesar Rp2,09 Tiliun, Rp282,39 Miliar, dan Rp499,28 Miliar	<p>a. Perhitungan dan rincian saldo selisih kurs yang belum terealisasi tidak dapat diyakini kewajarannya</p> <p>b. Mekanisme penghitungan proporsi akumulasi saldo Selisih Kurs Belum Terealisasi menjadi Selisih</p>	X		<p>mengingat BPK akan melakukan audit setelah LK Penutup BRR MAD/Mias April tahun 2009 direvisi oleh Tim Revisi yang ditunjuk oleh Menteri Keuangan.</p> <p>1. Pemerintah akan melakukan revisi atas Peraturan Dirjen Perbendaharaan Nomor PER-44/PIB/2012 tentang Perubahan atas Perdirjen Perbendaharaan nomor PER-71/PIB/2010 tentang Perilaku Akuntansi atas Selisih Kurs pada Rekening Milik BUN untuk mengkomodir rekomudasi BPK.</p>	<p>Ditjen Perbendaharaan telah menerbitkan Perdirjen Perbendaharaan Nomor 61/PIB/2013 tentang Perilaku Akuntansi atas Selisih Kurs pada Rekening Milik Bendahara Umum Negara untuk menggantikan Perdirjen Nomor 71/PIB/2010 tentang Perilaku Akuntansi atas Selisih Kurs Pada Rekening Milik Bendahara Umum Negara sebagaimana telah diubah dengan Peraturan Direktur Jenderal Perbendaharaan Nomor 44/PIB/2012.</p> <p>Menyesuaikan dengan tahapan pelaksanaan SPAN</p>	Desember 2013	
					2. Terkait pengelolaan Reksus, Pemerintah akan			

DAFTAR 42

Laporan Keuangan Pemerintah Pusat Tahun 2013 (Audited)

No	TEMUAN	PEMELASAN TEMUAN	KLASIFIKASI *)			RENCANA TINDAK	PROGRESS REPORT	JADWAL PENYELESAIAN
			1	2	3			
		<p>Kurs Terealisasi hanya memperhitungkan saldo Selisih Kurs Belum Terealisasi pada rekening terakhir sumber dana.</p> <p>c. Tidak ada pengakuan Selisih Kurs Terealisasi pada saat konversi mata uang dari Rekening Khusus (Reksus) ke Rekening KUN Rupiah</p> <p>d. Tidak ada pengakuan</p>				<p>melakukan penyempurnaan aturan dan sistem perhitungan selisih kurs. Perbaiki sistem untuk pembukuan dan perhitungan selisih kurs di Reksus akan dilakukan sejalan dengan penerapan SPAN.</p> <p>3. Pemerintah akan melakukan uji coba penggunaan formula perhitungan selisih kurs sesuai PER-44/PB/2012 pada Reksus tertentu untuk melihat kesesuaian hasilnya dengan perhitungan selisih kurs yang dilakukan oleh BI.</p>	<p>Ujicoba dilakukan sebagai salah satu langkah dalam penyusunan kebijakan selisih kurs yang baru yang sedang diproses DJPB</p>	

DAFTAR 42

Laporan Keuangan Pemerintah Pusat Tahun 2013 (Audited)

No	TEMUAN	PENJELASAN TEMUAN	KLASIFIKASI *)			RENCANA TINDAK	PROGRESS REPORT	JADWAL PENYELESAIAN
			1	2	3			
5.2	Catatan dan Fisik SAL Masih Berbeda Sebesar Rp8,15 Miliar, Penambahan Fisik SAL Sebesar Rp33,49 Miliar Belum Dapat Dijelaskan, dan Koreksi Pencatatan SILPA Sebesar Rp30,89 Miliar Tidak	<p>Selish Kurs Terealisasi atas perbedaan value pada Note of Disbursement (NoD) dengan Penerimaan Kas. Tidak ada pengakuan Selish Kurs Terealisasi atas pelepasan valas ke luar rekening pemerintah.</p> <p>a. Rekonsiliasi belanja antara pencatatan di KL (SAL) dengan pencatatan Bendahara Umum Negara</p>	X			<p>1. Pemerintah telah dan akan terus melaksanakan serta meningkatkan kualitas rekonsiliasi antara SAI dan SAU sehingga dapat memperkecil suspun.</p> <p>Pemerintah telah melakukan rekonsiliasi baik di tingkat saiker, wilayah, eselon I, dan tingkat K/L untuk periode sampai dengan dan triwulan III 2013, serta akan terus melaksanakan dan meningkatkan kualitas rekonsiliasi dimaksud.</p> <p>Terkait dengan permasalahan Kas di Bendahara</p>	Berkelanjutan	

DAFTAR 42

Laporan Keuangan Pemerintah Pusat Tahun 2013 (Audiited)

No	TEMUAN	PENJELASAN TEMUAN	KLASIFIKASI *)			RENCANA TINDAK	PROGRESS REPORT	JADWAL PENYELESAIAN
			1	2	3			
	Dapat Diyakini Kewajarannya	(SAU) belum efektif sehingga masih terdapat selisih antara belanja yang dicatat sebagai suspen sebesar Rp.206.913.823,419,00 (neto) dan Rp2.296.777.211.946,00 (absolut)				2. Pemerintah dalam hal ini Direktorat PKN melakukan rekonsiliasi secara intensif setiap triwulan atas transaksi pemindahbukuan antara Direktorat PKN dan KPPN.	<p>Pengeluaran: Diti. PKN telah menyampaikan S-2475/PB.3/2013 tanggal 3 April 2013 perihal Monitoring dan Penyelesaian Sisa Dana UPI/TUP, dimana dari hasil surat tersebut terlihat kemajuan besar atas perbaikan saldo kas di BP pada semua KPPN. Selain itu Diti. PKN juga telah menyampaikan beberapa surat petunjuk penyelesaian masalah saldo kas di BP antara lain S-5300/PB.3/2013 tanggal 2 Agustus 2013 hal Perilaku Akuntansi atas Permasalahan yang terjadi pada Satker SPRIPIM Polda Makassar dan S-6045/PB.3/2013 tanggal 11 September 2013 perihal Penyelesaian Saldo Kas di BP Karena Perubahan Kode Satker.</p> <p>Pemerintah telah dan terus melakukan pembinaan secara intensif kepada KPPN.</p> <p>Terkait dengan permasalahan kiriman uang:</p> <ol style="list-style-type: none"> 1. Ditijen Perbendaharaan saat ini telah merumuskan formula perhitungan SAL dan 	Berkelanjutan
		b. Saldo Kas di Bendahara Pengeluaran berdasarkan BUN catatan tidak dapat digunakan sebagai monitoring atas saldo Kas di Bendahara						

DAFTAR 42

Laporan Keuangan Pemerintah Pusat Tahun 2013 (Audited)

No	TEMUAN	PENJELASAN TEMUAN	KLASIFIKASI *)			BENCANA TINDAK	PROGRESS REPORT	JADWAL PENYELESAIAN
			1	2	3			
II	TEMUAN PEMERIKSAAN ATAS KEPATUHAN TERHADAP PERATURANPERUNDANG-UNDANGAN							
I	Pendapatan dan Hibah							
1.1	Pendapatan Hibah Langsung di 15 Kementerian/Lembaga Sebesar Ekuivalen Rp499,62 Miliar Belum Diaporkan Kepada Bendahara Umum Negara	a. Hibah langsung berupa uang pada sambilan KL diterima sebesar Rp228.358,39 dan 0,997,00 telah dibelanjakan sebesar Rp221.675,08 4.063,00; b. Hibah langsung berupa jasa pada satu KL telah diterima sebesar	X		Pemerintah akan merevisi PMK 191/PMK.05/2011 tentang Mekanisme Pengelolaan Hibah, yang antara lain memberikan kewenangan bagi Pimpinan K/L untuk memberikan sanksi kepada satker yang tidak melaporkan hibah langsung yang diterimanya.	DJPU telah menyampaikan usulan revisi PMK 191/PMK.05/2011 tentang Mekanisme Pengelolaan Hibah kepada DJPBN yang mengakomodasi usulan <i>one gate policy</i> pengesahan hibah di KPPN dan penetapan sanksi yang jelas dan tegas terhadap K/L yang tidak melaporkan hibah langsung yang diterimanya melalui surat nomor S-595/PUJ/2013 tanggal 30 Agustus 2013 perihal Penyampaian Usulan Revisi PMK 191/PMK.05/2011. Pokok-pokok perubahan antara lain: - Penederhanaan mekanisme registrasi hibah dan pengesahan hibah langsung. - Pemberian sanksi yang lebih tegas terhadap K/L yang tidak melaporkan hibah	2013	

DAFTAR 42

Laporan Keuangan Pemerintah Pusat Tahun 2013 (Audited)

No	TEMUAN	PENJELASAN TEMUAN	KLASIFIKASI *)			RENCANA TINDAK	PROGRESS REPORT	JADWAL PENYELESAIAN
			1	2	3			
2.	Belanja						ke Kementerian Keuangan. - Penambahan ketentuan mengenai kriteria hibah, perjanjian hibah, dan konsultasi hibah.	
2.1	Penganggaran Belanja Barang dan Belanja Modal di 41 Kementerian/Lembaga Sebesar Rp624,83 Miliar Tidak Sesuai Ketentuan serta Terdapat Penggunaan Belanja pada 72 Kementerian/Lembaga yang Tidak Sesuai Ketentuan dan Bermaklasi Merugikan Negara Sebesar Rp546,01 Miliar	Rp5.049.860,784,00.				1. Pemerintah dalam hal ini Menteri Keuangan telah menyampaikan surat kepada seluruh K/L agar menginventarisasi dan mencatat seluruh aset tetap yang diperoleh dari belanja selain belanja modal, melakukan penagihan denda dan kerugian negara kepada pihak yang bertanggung jawab dan memberikan sanksi dan melakukan upaya hukum terkait indikasi tindakan melawan hukum dan merugikan negara. 2. Pemerintah akan mengoptimalkan verifikasi dalam penyusunan anggaran K/L dan penetapan jenis belanja sesuai dengan jenis kegiatan yang akan dibiayai pada saat pembahasan anggaran antara Kementerian Keuangan dengan K/L.	2013	
		a. Ketidaktepatan antara klasifikasi anggaran Belanja Barang dan Belanja Modal dengan realisasinya sebesar Rp624.928.430.807,71 pada 41 K/L. b. Kelebihan pembayaran sebesar Rp273.	X				Pemerintah telah mengoptimalkan verifikasi dalam penyusunan anggaran K/L dan penetapan jenis belanja sesuai dengan jenis kegiatan pada pembahasan RKA K/L TA 2014. Pemerintah dalam hal ini Kementerian Keuangan telah melaksanakan sosialisasi PMK No. 190/PMK.05/2012 tentang Tata Cara	

DAFTAR 42

Laporan Keuangan Pemerintah Pusat Tahun 2013 (Audiited)

No	TEMUAN	PEJELASAN TEMUAN	KLASIFIKASI *)			RENCANA TINDAK	PROGRESS REPORT	JADWAL PENYELESAIAN
			1	2	3			
		400.771.112,2 b. Pemahalan harga pekerjaan sebesar Rp234.691,64 9.599,52 terjadi pada 18 KL. d. Realisasi belanja tidak didukung keberadaan kegiatannya (indikasi fiktif) sebesar Rp7.555.079,8 12,50 terjadi pada 13 KL. e. Denda sebesar Rp75.894.920. 602,81 belum dipungut atas				<p>3. Pemerintah akan melaksanakan sosialisasi PP 45 Tahun 2013 tentang Tata Cara Pelaksanaan Anggaran Pendapatan dan Belanja Negara, PMK Nomor 180/PMK.05/2012 tentang Tata Cara Pembayaran Dalam Rangka Pelaksanaan Anggaran Pendapatan dan Belanja Negara, PMK Nomor 91/PMK.02/2013 tentang Perubahan Kedua Atas PMK Nomor 37/PMK.02/2012 tentang Standar Biaya Tahun Anggaran 2013, dan PMK Nomor 113/PMK.05/2012 tentang Perjalanan Dinas, serta mengawasi pelaksanaannya melalui peningkatan peran Aparat Pengawas Intern Pemerintah (APIP) sebagaimana implementasi dari PMK Nomor 94/PMK.02/2013 tentang Petunjuk Penyusunan dan Penelaahan Rencana Kerja dan Anggaran Kementerian Negara/Lembaga.</p>	<p>Pembayaran dalam rangka Pelaksanaan Anggaran Pendapatan dan Belanja Negara pada tanggal 20 Desember 2012 untuk para pejabat pengelola keuangan pada seluruh Kementerian/Lembaga dan tanggal 10 Januari 2013 untuk para pejabat di bidang pengawasan internal Kementerian/Lembaga, serta aparat penegak hukum.</p> <p>Terkait dengan temuan pada KIL terkait penganggaran dan penggunaan Belanja Barang, Belanja Modal, dan Belanja Bantuan Sosial:</p> <ul style="list-style-type: none"> - KIL yang telah menyetorkan ke Kas Negara semua jumlah kerugian negara dan denda yang menjadi temuan pemeriksaan BPK adalah Sekretariat Negara (Rp61.852.368) dan Kementerian Riset dan Teknologi (Rp331.100), DPR RI (Rp24.079.300), Kemenko Kesra (Rp104.597.300), Badan Intelijen Negara (Rp136.301.164), Lembaga Ketahanan Nasional (Rp276.520.000), Kementerian Pembangunan Daerah Tertinggal (Rp635.177.111), Mahkamah Konstitusi (Rp256.990.703), BPPT (Rp77.754.653), dan 	

No	TEMUAN	PEMELASAN TEMUAN	KLASIFIKASI *)			RENCANA TINDAK	PROGRESS REPORT	JADWAL PENYELESAIAN
			1	2	3			
		<p>keterlambatan penyelesaian pekerjaan dan penyimpangan pelaksanaan pekerjaan pada 44 KL.</p> <p>f. Terdapat penyimpangan dalam penggunaan Belanja Perjalanan Dinas seluruhnya sebesar Rp30.359.514.679,08 dengan rincian Rp30.266.947.762,75, USD8.480,00 ekuivalen</p>					<p>Sekretariat Kabinet (Rp18.115.500).</p> <p>- KIL yang menyertikan sebagian kerugian negara dan denda yang menjadi temuan pemeriksaan BPK antara lain: Kementerian Dalam Negeri (Rp18.307.748.530), Kementerian Pariwisata dan Ekonomi Kreatif (Rp15.552.660.054), Kemendikbud (Rp14.391.988.068), Kemendikpora (Rp11.092.839.678), Kementerian Tenaga Kerja dan Transmigrasi (Rp3.273.164.622), Kementerian Kesehatan (Rp3.145.840.417), Kementerian Perhubungan (Rp2.462.867.735), Kementerian Keuangan (Rp2.290.320.508), Kejaksaan Agung (Rp2.053.498.543), Badan Informasi Geospasial (Rp1.090.733.306), Kementerian Pekerjaan Umum (1.032.598.511), Lembaga Ilmu Pengetahuan Indonesia (Rp953.841.356).</p>	

DAFTAR 42

Laporan Keuangan Pemerintah Pusat Tahun 2013 (Audited)

No	TEMUAN	PENJELASAN TEMUAN	KLASIFIKASI (*)			RENCANA TINDAK	PROGRESS REPORT	JADWAL PENYELESAIAN
			1	2	3			
		g. Terdapat realisasi Belanja Barang yang bukti pertanggungjawabannya tidak ada/tidak lengkap /tidak akurat/abel sebesar Rp 176.853,86 5.170,73 pada 15 KL.					Badan Nasional Penempatan dan Perlindungan TKI (Rp921.481.311), Badan Markotika Nasional (Rp857.795.409), Kementerian Kesehatan (Rp647.377.266), Badan Standarisasi Nasional (Rp498.585.794), Kementerian Pemuda dan Olah Raga (Rp442.961.838), Lembaga Penerimaan dan Antarkas Nasional (Rp408.328.133) Kementerian Kelautan dan Perikanan (Rp367.563.021), Kemenko Perekonomian (Rp343.361.405), BKKBN (Rp339.718.628), Badan Pengawas Pemilu (Rp132.044.959), Kemenko Kesejahteraan Rakyat (Rp.107.147.300), Kementerian Perindustrian (Rp92.222.682).	
3.	Aset							
3.1	Penjualan Kondensat Bagian Negara oleh PT TPPI Tidak Sesuai Kontrak Sehingga Terdapat Piutang yang	a. BPMIGAS Tidak Melaksanakan Ketentuan Prosedur	X			1. Dalam rangka menyelesaikan permasalahan piutang negara kepada PT TPPI telah dilakukan negosiasi oleh para kreditur PT TPPI yaitu SKK Migas, Pertamina, dan PT PPA dengan	Memonitor pembayaran piutang Pemerintah kepada PT TPPI dengan melakukan monitoring atas progress persetujuan Menteri Keuangan	Desember 2013

DAFTAR 42

Laporan Keuangan Pemerintah Pusat Tahun 2013 (Audited)

No	TEMUAN	PENJELASAN TEMUAN	KLASIFIKASI *)			RENCANA TINDAK	PROGRESS REPORT	JADWAL PENYELESAIAN
			1	2	3			
	Berpotensi Tidak Tertagih Sebesar Rp1,35 Triliun	<p>a. Penunjukan Langsung PT TPPI Sebagai Penjual Kondensat Bagian Negara.</p> <p>b. Mekanisme Pembayaran Tidak Langsung oleh PT TPPI yang Disetujui oleh Menteri Keuangan Suwit Sukirno.</p> <p>c. BPMIGAS Tidak Mengelola Penjualan Kondensat Bagian Negara oleh PT TPPI Sesuai Kontrak.</p> <p>d. Penyelesaian</p>				<p>menandatangani Kesepakatan Bersama yang isinya antara lain menyepakati:</p> <ul style="list-style-type: none"> - Pengalihan hak dan kewajiban SKK Migas kepada PT Pertamina (Persero) atas pengelolaan, pengawasan maupun pengaturan piutang negara yang berasal dari tagihan SKK Migas kepada PT TPPI. - SKK Migas akan menunjuk PT Pertamina (Persero) sebagai penjual Kondensat bagian negara dengan harga <i>Free On Board</i> (FOB) sesuai ICP, dan selanjutnya PT Pertamina (Persero) akan memasok kondensate untuk PT TPPI dengan harga ICP + alpha. - Pencabutan upaya hukum kasasi SKK Migas dan melakukan penyelesaian melalui <i>out of court settlement</i>. - Percepatan penyelesaian waktu pembayaran piutang negara yang telah dialihkan kepada PT Pertamina (Persero) menjadi ± 8 tahun (semula 15 tahun). 	<p>atas Kesepakatan Bersama (KB) mekanisme penyelesaian piutang Pemerintah kepada PT. TPPI</p> <p>Proses monitoring telah dilakukan di antaranya:</p> <ul style="list-style-type: none"> - SKK Migas mengirimkan surat kepada Menteri Keuangan Nomor 0423/SKK00000/2013/IS4 tanggal 7 Juni 13 perihal Laporan Tindak Lanjut Penyelesaian Piutang Negara kepada TPPI. Dalam surat ini, SKK Migas menyampaikan kronologi singkat permasalahan TPPI beserta penyelesaian serta permohonan dukungan dari Menteri Keuangan atas KB yang telah ditandatangani oleh SKK Migas, PT Pertamina (Persero) dan PT Perusahaan Pengelola Aset. - SKK Migas mengirimkan surat kepada Menteri Keuangan Nomor 	

DAFTAR 42

Laporan Keuangan Pemerintah Pusat Tahun 2013 (Audited)

No	TEMUAN	PENJELASAN TEMUAN	KLASIFIKASI *)			REVISI/TAHAP	PROGRESS REPORT	JADWAL PENYELESAIAN
			1	2	3			
		Piutang kepada PT TPPI Berikat-larat dan Berpotensi Tidak Tertagih.					00829/SKK000000/2013/S4 tanggal 16 Oktober 2013 perihal Tindak Lanjut Penyelesaian Piutang Negara kepada TPPI. Dalam surat ini, SKK Migas menyampaikan status terkini dari proses penyelesaian Piutang Negara kepada TPPI baik melalui mekanisme Perjanjian Perdamaian TPPI maupun melalui mekanisme KB. SKK Migas juga mengharapkan adanya arahan dari Menteri Keuangan perihal status KB tersebut dan/atau dukungan persetujuan Menteri Keuangan atas KB dimaksud.	
							- SKK Migas menerbitkan Surat Nomor 1776/SKK0000/2013/154 tanggal 28 Oktober 2013 tentang <i>Reminder Outstanding</i> per 30 September 2013 kepada TPPI agar segera menyelesaikan <i>outstanding</i> kewajiban TPPI.	
							Progress tindak lanjut untuk rencana tindak point 2 dan 3:	

No	TEMUAN	PENJELASAN TEMUAN	KLASIFIKASI *)			RENCANA TINDAK	PROGRESS REPORT	JADWAL PENYELESAIAN
			1	2	3			
							<p>Dalam rangka menyampaikan dukungan atas kesepakatan dimaksud, telah diadakan beberapa kali rapat, yang terakhir tanggal 14 Agustus 2013 di DJKN yang dihadiri oleh beberapa unit internal DJKN, DJA, Biro Hukum, Biro Bantuan Hukum dan PT PPA. Dalam rapat tersebut disepakati untuk menyusun konsep surat Menteri Keuangan kepada PT PPA</p> <p>DJA dan DJKN telah menyusun dan menyampaikan nota dinas bersama kepada Menteri Keuangan pada akhir bulan September 2013, guna menyampaikan konsep surat kepada PT PPA dimaksud.</p>	

Laporan Keuangan Pemerintah Pusat Tahun 2013 (Audi/ver)

DAFTAR 42

No	TEMUAN	PENJELASAN TEMUAN	KLASIFIKASI *)			RENCANA TINDAK	PROGRESS REPORT	JADWAL PENYELESAIAN
			1	2	3			
4.	Investasi					<p>2. Penyelesaian melalui kesepakatan bersama tersebut diketahui dan telah dimintakan dukungan kepada Menteri ESDM, Menteri Negara BUMN, dan Menteri Keuangan.</p> <p>3. Dengan kesepakatan bersama dan dukungan 3 Kementerian tersebut, dapat diyakini bahwa piutang negara sebesar Rp1,35 triliun akan dapat tertagih.</p>		Desember 2013
4.1	Persetujuan Kenaikan Kuota Ke-14 atas	APBN Tahun 2012 dan 2013 belum	X			Pemerintah dalam hal ini Kementerian Keuangan	Proses pembahasan revisi PP 1 Tahun 1997 antara Bank Indonesia dengan Kementerian	Desember 2013

Laporan Keuangan Pemerintah Pusat Tahun 2013 (*modified*)

DAFTAR 42

No	TEMUAN	PENJELASAN TEMUAN	KLASIFIKASI *)			RENCANA TINDAK	PROGRESS REPORT	JADWAL PENYELESAIAN
			1	2	3			
	Keanggotaan Indonesia pada IMF Sebesar Kurang Lebih Rp38,18 Triliun Belum Jelas Sumber Pendanaannya	menganggarkan pembiayaan untuk melakukan pembayaran kenaikan kuota tersebut. Sedangkan revisi PP Nomor 1 Tahun 1967 belum ditetapkan. Hal ini berarti sumber pendanaan pembayaran kenaikan kuota belum jelas dan apabila sewaktu-waktu persyaratan pembayaran kuota berlaku efektif, maka Pemerintah akan mengalami kesulitan untuk melakukan pembayaran karena jatuh tempo pembayarannya				bekerja sama dengan BI saat ini sedang melakukan revisi PP Nomor 1 Tahun 1967, guna menjadi dasar hukum bagi BI untuk melakukan pembayaran atas kenaikan kuota tersebut. Ijin prakarsa atas pelaksanaan revisi PP Nomor 1 Tahun 1967 telah mendapatkan persetujuan Presiden, sesuai dengan surat Menteri Sekretaris Negara Nomor B-958/MI-Sesneg/D-4/PUU-02/07/2012 tanggal 23 Juli 2012.	Keuangan telah mendekati tahap finalisasi dengan tahap akhir review konten draft PP antara ahli hukum Kementerian Keuangan dengan Bank Indonesia. Selanjutnya akan dilakukan pertemuan instansi terkait dalam penyiapan PP pada bulan November atau Desember 2013. Revisi PP diharapkan selesai pada bulan kedua tahun 2014.	

DAFTAR 42

Laporan Keuangan Pemerintah Pusat Tahun 2013 (*Asul/rev*)

No	TEMUAN	PENJELASAN TEMUAN	KLASIFIKASI *)			RENCANA TINDAK	PROGRESS REPORT	JADWAL PENYELESAIAN
			1	2	3			
		<p>hanya 30 hari sejak tanggal efektif.</p> <p>Permasalahan tersebut disebabkan:</p> <p>a. Penyusunan revisi atas PP Nomor 1 Tahun 1967 berlarut-larut, dan</p> <p>b. Pemerintah dalam menerbitkan LoC atas kenaikan kuota ke-14 dan ratifikasi amandemen AOA reformasi <i>Executive Board</i> kepada IMF belum</p>						

c

DAFTAR 42

Laporan Keuangan Pemerintah Pusat Tahun 2013 (*Audit*)

No	TEMUAN	PEJELASAN TEMUAN	KLASIFIKASI *)			RENCANA TINDAK	PROGRESS REPORT	JADWAL PENYELESAIAN
			1	2	3			
4.2	Pemerintah Menetapkan Status Pengelolaan Keuangan SKK Migas (Eks BPMIGAS) dan Pembayaran untuk Biaya Operasionalnya Selama Tahun 2012 sebesar Rp1,60 Triliun Tidak Melalui Mekanisme APBN	berpedoman pada UUD 1945 dan perubahannya.	X			<p>1. Pemerintah akan menetapkan status hukum pengelolaan keuangan SKK Migas melalui Peraturan Presiden. Saat ini, sedang disusun konsep pengelolaan status keuangan dan mekanisme penganggaran biaya operasional SKK Migas yang paling sesuai dengan karakteristik kegiatan usaha hulu migas.</p>	<p>SKK migas telah menyampaikan usulan mekanisme dan sumber anggaran SKK Migas kepada Menteri ESDM dan Menteri Keuangan melalui surat No. 0460/SKK0000/2013/S\$ tanggal 27 Juni 2013.</p> <p>Merujuk surat tersebut, SKK Migas menyampaikan Tanggapan atas LHP BPK RI atas Laporan Keuangan Pemerintah Pusat tahun 2012 melalui surat No.0530/SKK0000/2013/S4 tanggal 23 Juli 2013 kepada Menteri ESDM dan Menteri Keuangan, agar kegiatan usaha hulu minyak dan gas bumi dapat berjalan terus secara berkelanjutan dalam rangka mendukung target penerimaan Negara, SKK Migas mengusulkan penganggaran biaya operasional SKK Migas</p>	Desember 2013

DAFTAR 42

Laporan Keuangan Pemerintah Pusat Tahun 2013 (Audiited)

No	TEMUAN	PENJELASAN TEMUAN	KLASIFIKASI *)			RENCANA TINDAK	PROGRESS REPORT	JADWAL PENYELESAIAN
			1	2	3			
		diusulkan oleh Menteri ESDM dan ditetapkan oleh Menteri Keuangan atau tidak melalui mekanisme APBN. Sehubungan dengan perubahan status hukum BPMIGAS menjadi SKK Migas, Pemerintah belum menetapkan status pengelolaan keuangan SKK Migas sampai dengan pelaksanaan atas LKPP Tahun 2012 berakhir.				<p>2. Pemerintah akan berkoordinasi dengan DPR-RI untuk membahas kelanjutan RUU di bidang Minyak dan Gas Bumi yang diinisiasi oleh DPR; yang antara lain mengatur ketentuan tentang tugas dan fungsi SKK Migas, sumber serta mekanisme pendanaan kegiatan SKK Migas.</p>	<p>agar mengikuti mekanisme yang telah ditetapkan pada tahun 2012 dan tahun 2013 sesuai Peraturan Presiden No.9 Tahun 2013, sampai dengan ditetapkannya Undang-undang Minyak dan Gas Bumi yang baru.</p> <p>Telah diterbitkan surat Menteri Keuangan kepada Menteri Energi dan SUM No S-628/MK.02/2013 tanggal 9 September 2013 mengenai rencana pendanaan SKK Migas TA 2014 melalui mekanisme APBN yang meminta Menteri ESDM agar dapat menyampaikan usulan pagu anggaran SKK Migas tahun 2014 agar dapat diusulkan kepada DPR untuk ditampung dalam RAPBN 2014. Disamping itu, dalam rangka memberikan payung hukum pendanaan kegiatan SKK Migas tahun 2014 melalui mekanisme APBN, Menteri Keuangan juga meminta Menteri ESDM agar dapat mengkoordinasikan langkah-langkah perumusan Revisi Perpres No. 9 Tahun 2013</p> <p>Mengingat revisi atas Perpres No. 9 Tahun 2013 belum diterbitkan, maka dasar hukum</p>	

Laporan Keuangan Pemerintah Pusat Tahun 2013 (Audiited)

DAFTAR 42

No	TEMUAN	PENJELASAN TEMUAN	KLASIFIKASI *)			RENCANA TINDAK	PROGRESS REPORT	JADWAL PENYELESAIAN
			1	2	3			
							pendanaan SKK Migas untuk tahun 2014 masih berupa biaya operasional yang bersumber dari penerimaan migas yang ditampung dalam Rekening Migas. Dengan demikian pendanaan SKK Migas TA 2014 masih menggunakan pola mekanisme APBN dengan asas netto.	

Keterangan:

- Klasifikasi 1: Temuan Pemeriksaan BPK diselesaikan dalam tahun anggaran berjalan;
- Klasifikasi 2: Temuan Pemeriksaan BPK diselesaikan dalam tahun anggaran berikutnya;
- Klasifikasi 3: Temuan Pemeriksaan BPK diselesaikan dalam 2-3 tahun anggaran berikutnya.

DAFTAR 43
LPJ Pengelolaan SBN
TA 2013

LAPORAN PERTANGGUNGJAWABAN PENGELOLAAN SURAT BERTAGHIA NEGARA TAHUN 2013

I. PENDAHULUAN

Laporan Pertanggungjawaban Pengelolaan Surat Bertagha Negara ini disusun untuk memenuhi amanat pasal 16 Undang-Undang Nomor 24 Tahun 2002 tentang Surat Utang Negara dan pasal 27 Undang-Undang Nomor 19 Tahun 2008 tentang Surat Bertagha Syariah Negara. Selain itu, laporan ini juga disusun agar seluruh pihak yang berkepentingan dapat mengetahui secara jelas dan transparan informasi terkait dengan pengelolaan Surat Bertagha Negara. Hal ini sejalan dengan komitmen Pemerintah untuk mengelola keuangan negara secara transparan, profesional dan bertanggung jawab. Seluruh angka dan data yang digunakan dalam laporan ini meliputi realisasi selama satu tahun anggaran yang dimulai 1 Januari 2013 dan berakhir 31 Desember 2013, kecuali secara jelas dinyatakan lain.

Dalam peta kebijakan fiskal, penerbitan Surat Bertagha Negara (SBN) termasuk dalam sumber pembiayaan dan pengelolaan portofolio utang negara. Pengelolaan utang selain terkait dengan cara mengisi kesenjangan pembiayaan, dalam jangka panjang juga berperan dalam pengelolaan portofolio yang mendukung kesinambungan fiskal. Tujuan penerbitan Surat Bertagha Negara adalah untuk:

- a. Membiayai defisit APBN;
- b. Menutupi kekurangan kas jangka pendek akibat ketidaksesuaian antara arus kas penerimaan dan pengeluaran dari Rekening Kas Negara dalam satu tahun anggaran (*cash-mismatch*);
- c. Mengelola portofolio utang Negara.

Pemerintah pusat berwenang menerbitkan Surat Bertagha Negara setelah mendapat persetujuan DPR yang disahkan dalam kerangka APBN dan setelah berkonsultasi dengan Bank Indonesia. Atas penerbitan tersebut, Pemerintah berkewajiban membayar bunga dan biaya lainnya serta pokok SBN pada saat jatuh tempo. Dana untuk pembayaran bunga dan biaya lainnya serta pokok SBN disediakan dalam APBN.

Adapun manfaat penerbitan SBN adalah sebagai berikut:

- a. Sebagai Instrumen Fiskal
Penerbitan SBN diharapkan dapat menggali potensi sumber pembiayaan APBN yang lebih besar dari investor pasar modal.
- b. Sebagai Instrumen Investasi
SBN menyediakan alternatif investasi yang relatif bebas risiko gagal bayar dan memberikan peluang bagi investor dan pelaku pasar untuk melakukan diversifikasi portofolionya guna memperkecil risiko investasi.
- c. Sebagai Instrumen Pasar Keuangan
Surat Bertagha Negara dapat memperkuat stabilitas sistem keuangan dan dapat dijadikan acuan (*benchmark*) bagi penentuan nilai instrumen pasar keuangan lainnya.

Surat Bertagha Negara (SBN) terdiri atas Surat Utang Negara (SUN) dan Surat Bertagha Syariah Negara (SBSN). Pengertian Surat Utang Negara (SUN) menurut Undang-Undang Nomor 24 Tahun 2002 tentang Surat Utang Negara, adalah surat bertagha yang berupa surat pengakuan utang dalam mata uang rupiah maupun valuta asing yang dijamin pembayaran bunga dan pokoknya oleh Negara Republik Indonesia, sesuai dengan masa berlakunya. Sedangkan pengertian Surat Bertagha Syariah Negara (SBSN) atau dapat disebut Sukuk Negara menurut Undang-Undang Nomor 19 Tahun 2008 tentang Surat Bertagha Syariah Negara, adalah surat bertagha negara yang diterbitkan berdasarkan prinsip syariah, sebagai bukti atas bagian penyertaan terhadap Aset SBSN, baik dalam mata uang rupiah maupun valuta asing.

Secara umum, SUN dapat dibagi dalam dua jenis yaitu Surat Perbendaharaan Negara (*Treasury Bills*) dan Obligasi Negara (*Treasury Bonds*). Surat Perbendaharaan Negara (SPN) yang berjangka waktu sampai dengan 12 bulan dengan

Laporan Keuangan Pemerintah Pusat Tahun 2013 (*Audited*)

pembayaran bunga secara diskonto. Sedangkan Obligasi Negara (ON) yang berjangka waktu lebih dari 12 bulan dengan kupon dan/atau pembayaran bunga secara diskonto.

Menurut denominasi mata uangnya, ON yang telah diterbitkan Pemerintah dapat dikelompokkan ke dalam dua kelompok, yaitu ON berdenominasi Rupiah dan ON berdenominasi valuta asing. Menurut jenis tingkat bunganya, ON dapat dikelompokkan ke dalam ON dengan tingkat bunga tetap (*fixed rate*) dan ON dengan tingkat bunga mengambang (*floating rate*).

Berdasarkan Undang-Undang No. 24 Tahun 2002, SUN diterbitkan dalam bentuk warkat maupun tanpa warkat (*scriptless*). SUN dengan warkat adalah surat berharga yang kepemilikannya berupa sertifikat baik atas nama maupun atas unjuk. Sertifikat atas nama adalah sertifikat yang nama pemilikinya tercantum di lembar sertifikat tersebut, sedangkan sertifikat atas unjuk adalah sertifikat yang tidak mencantumkan nama dan pelaku pasar untuk melakukan diversifikasi pemilik sehingga setiap orang yang menguasainya portofolionya guna memperkecil risiko investasi, adalah pemilik yang sah. Surat Utang Negara tanpa warkat (*scriptless*) adalah surat berharga yang kepemilikannya dicatat secara elektronik (*book entry system*). Dalam hal SUN tanpa warkat maka bukti kepemilikan yang otentik dan sah adalah pencatatan kepemilikan secara elektronik. Cara pencatatan secara elektronik dimaksudkan agar pengadministrasian data kepemilikan (*registry*) dan penyelesaian transaksi perdagangan SUN di pasar sekunder dapat diselenggarakan secara efisien, cepat, aman, transparan, dan dapat dipertanggungjawabkan.

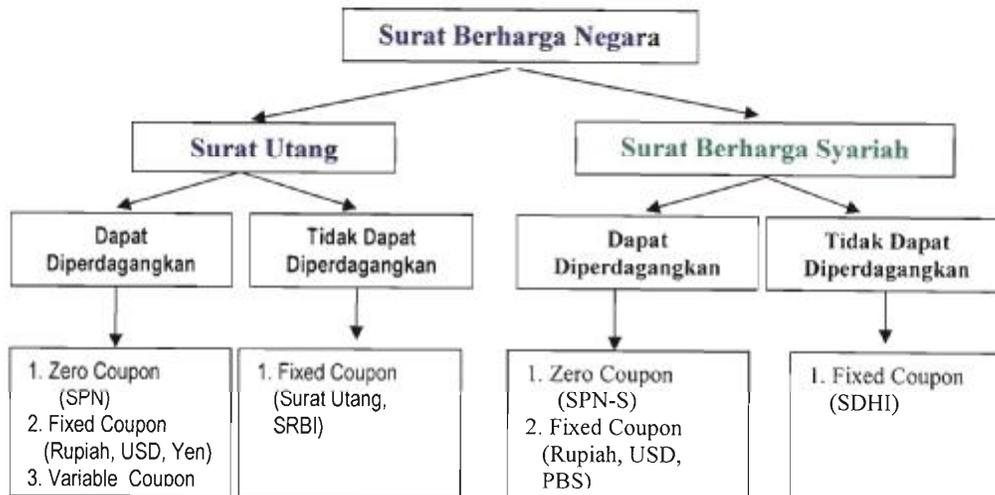
Pasal 2 ayat (2) Undang-Undang Nomor 24 Tahun 2002 tentang Surat Utang Negara (SUN) menyatakan bahwa SUN dapat diterbitkan dalam bentuk yang dapat diperdagangkan (*tradable*) atau bentuk yang tidak dapat diperdagangkan (*non-tradable*). Surat Utang Negara yang dapat diperdagangkan pertama kali diperdagangkan oleh Pemerintah di pasar primer / pasar perdana. Perdagangan SUN selanjutnya ada di pasar sekunder baik di dalam maupun di luar negeri. Perdagangan dapat dilakukan melalui bursa dan atau di luar bursa (*over the counter/ OTC*). SUN yang tidak diperdagangkan adalah SUN yang tidak diperjualbelikan di Pasar Sekunder dan biasanya diterbitkan secara khusus untuk pemodal institusi tertentu, baik domestik maupun asing, yang berminat untuk memiliki SUN sesuai dengan kebutuhan spesifik dari portofolio investasinya.

SBSN adalah SBN yang berbasis syariah. Pemerintah mulai menerbitkannya pada tahun 2008 dengan denominasi rupiah yakni setelah disahkannya UU No. 19 Tahun 2008 tentang SBSN. Berdasarkan metode penerbitan, SBSN tidak berbeda dengan SBN konvensional yaitu SUN. Yang membedakannya dengan SUN adalah SBSN bukan surat pernyataan utang sehingga dalam penerbitannya dibutuhkan *underlying transaction* dan *underlying asset* sebagai obyek transaksi. Adapun tujuan penerbitan SBSN adalah untuk membiayai APBN termasuk membiayai proyek-proyek pembangunan pemerintah seperti proyek infrastruktur dalam sektor energi, telekomunikasi, perhubungan, pertanian, industri manufaktur, dan perumahan rakyat.

Penerbitan SBSN dilakukan melalui SPV (*Special Purpose Vehicle*) sebagai penerbit. Yang bertindak sebagai SPV adalah Perusahaan Penerbit SBSN (PP SBSN), yang berbadan hukum. PP SBSN didirikan berdasarkan Undang-Undang SBSN untuk penerbitan SBSN. Ketentuan pendirian dan pengelolaan PP SBSN diatur dalam Peraturan Pemerintah (PP) nomor 56 tahun 2008 tentang Perusahaan Penerbit SBSN.

Adapun struktur Surat Berharga Negara secara umum pada tahun 2013 dapat digambarkan pada gambar berikut.

Laporan Keuangan Pemerintah Pusat Tahun 2013 (Audited)



Struktur Surat Berharga Negara

II. PENGELOLAAN PORTOFOLIO SUN TAHUN 2013

Target pembiayaan APBN-Perubahan tahun 2013 dari SBN Neto ditetapkan sebesar Rp231.800.000.000.000. Jumlah nominal tersebut merupakan target neto, yaitu jumlah penerbitan SUN baru setelah dikurangi dengan jumlah SUN yang jatuh tempo maupun dibeli kembali oleh Pemerintah sebelum jatuh tempo (*buyback*).

A. Penerbitan Obligasi Negara dalam Rupiah

Obligasi Negara (ON) dalam denominasi Rupiah yang diterbitkan pada tahun 2013 dilelang sebanyak 27 kali, yang dilakukan sejak bulan Januari sampai Desember 2013.

Penerbitan ON dalam denominasi Rupiah mempertimbangkan berbagai aspek, antara lain: (i) struktur jatuh tempo utang yang sudah ada, (ii) pengembangan pasar sekunder SUN, dan (iii) *cost of borrowing*.

Penerbitan ON secara reguler dilakukan dengan cara lelang di pasar perdana. Pada setiap penerbitan di tahun 2013, jumlah penawaran yang dimenangkan lebih rendah dari jumlah penawaran yang masuk dengan *bid to cover ratio* berkisar dari 1,01 kali sampai 9,16 kali. Total nilai net nominal ON dalam denominasi Rupiah yang diterbitkan pada tahun 2013 adalah sebesar Rp185.655.255.000.000, dengan rincian:

- ON dengan tingkat bunga tetap (*Fixed Rate*) adalah sebesar Rp165.450.000.000.000;
- Obligasi Negara Ritel (ORI) yang ditawarkan dengan metode *book building* diterbitkan sebanyak 1 kali penerbitan sebesar Rp20.205.255.000.000.

Penjualan ORI yang dilakukan sebanyak 1 kali penerbitan, yaitu ORI10, merupakan salah satu upaya yang dilakukan oleh Pemerintah untuk memperluas basis investor SUN dan ditujukan untuk investor dengan metode *bookbuilding* melalui Agen Penjual yang diseleksi oleh Panitia Seleksi. *Bookbuilding* adalah salah satu metode penerbitan surat berharga, yaitu investor akan menyampaikan penawaran pembelian atas suatu surat berharga, biasanya berupa jumlah dan harga (*yield*) penawaran pembelian, dan dicatat dalam *book order* oleh *investment bank* yang bertindak sebagai *bookrunner*.

B. Penerbitan Surat Perbendaharaan Negara (SPN)

SPN adalah Surat Utang Negara yang jangka waktu jatuh temponya sampai dengan 12 bulan. Pada tahun 2013, Pemerintah menerbitkan 33 seri SPN, dengan total penerbitan SPN mencapai Rp42.400.000.000.000,- dengan rincian sebagai berikut:

Laporan Keuangan Pemerintah Pusat Tahun 2013 (Audited)

No.	Seri	Tgl Penerbitan	Jatuh Tempo	Kupon	Face Value (Rp)
1	SPN03130416	15-Jan-13	16-Apr-13	-	800.000.000.000
2	SPN12140116	15-Jan-13	16-Jan-14	-	1.000.000.000.000
3	SPN12140116	29-Jan-13	16-Jan-14	-	1.000.000.000.000
4	SPN03130517	14-Feb-13	17-May-13	-	1.000.000.000.000
5	SPN12140217	14-Feb-13	17-Feb-14	-	1.000.000.000.000
6	SPN12140217	26-Feb-13	17-Feb-14	-	1.000.000.000.000
7	SPN03130614	13-Mar-13	14-Jun-13	-	1.000.000.000.000
8	SPN12140314	13-Mar-13	14-Mar-14	-	1.000.000.000.000
9	SPN12140314	26-Mar-13	14-Mar-14	-	1.000.000.000.000
10	SPN03130710	9-Apr-13	10-Jul-13	-	1.000.000.000.000
11	SPN12140410	9-Apr-13	10-Apr-14	-	1.000.000.000.000
12	SPN12140410	23-Apr-13	10-Apr-14	-	1.000.000.000.000
13	SPN03130807	6-May-13	7-Aug-13	-	1.000.000.000.000
14	SPN12140507	6-May-13	7-May-14	-	1.350.000.000.000
15	SPN12140507	21-May-13	7-May-14	-	1.000.000.000.000
16	SPN03130904	3-Jun-13	4-Sep-13	-	550.000.000.000
17	SPN12140604	3-Jun-13	4-Jun-14	-	250.000.000.000
18	SPN12140604	18-Jun-13	4-Jun-14	-	400.000.000.000
19	SPN03131003	2-Jul-13	3-Oct-13	-	1.000.000.000.000
20	SPN12140703	2-Jul-13	3-Jul-14	-	2.000.000.000.000
21	SPN12140703	16-Jul-13	3-Jul-14	-	7.350.000.000.000
22	SPN03131031	30-Jul-13	31-Oct-13	-	1.000.000.000.000
23	SPN12140731	30-Jul-13	31-Jul-14	-	1.500.000.000.000
24	SPN12140731	27-Aug-13	31-Jul-14	-	3.050.000.000.000
25	SPN03131211	10-Sep-13	11-Dec-13	-	1.000.000.000.000
26	SPN12140911	10-Sep-13	11-Sep-14	-	2.000.000.000.000
27	SPN12140911	24-Sep-13	11-Sep-14	-	2.000.000.000.000
28	SPN03140109	8-Oct-13	9-Jan-14	-	1.000.000.000.000
29	SPN12141009	8-Oct-13	9-Oct-14	-	1.000.000.000.000
30	SPN12141009	22-Oct-13	9-Oct-14	-	1.000.000.000.000
31	SPN03140207	6-Nov-13	7-Feb-14	-	1.000.000.000.000
32	SPN12141107	6-Nov-13	7-Nov-14	-	450.000.000.000
33	SPN12141107	19-Nov-13	7-Nov-14	-	700.000.000.000
Jumlah					42.400.000.000.000

Tabel 15. Seri SPN yang diterbitkan tahun 2013

Untuk meningkatkan minat investor atas instrumen SPN dan mendorong perkembangan pasar SPN, Pemerintah telah melakukan perubahan terhadap PP Nomor 11 Tahun 2006 dengan menerbitkan PP Nomor 27 Tahun 2008 tentang Pajak Penghasilan atas diskonto SPN, dimana pemungutan pajak atas diskonto SPN dilakukan di pasar sekunder dan pada saat jatuh tempo dengan tarif sebesar 20% final.

C. Penerbitan SUN dalam Valuta Asing

Total penerbitan SUN Valas dalam tahun 2013 adalah sebesar US\$4.190.000.000 atau setara dengan Rp41.494.700.000.000 yang terdiri atas:

- a. *International Bonds* sebesar US\$4.000.000.000 atau setara dengan Rp39.228.000.000.000;
- b. SUN domestik valas sebesar US\$190.000.000 atau setara dengan Rp2.266.700.000.000.

Laporan Keuangan Pemerintah Pusat Tahun 2013 (*Audited*)

Pada tahun 2013 dilaksanakan 2 kali penerbitan *International Bonds* yaitu pada bulan April 2013 yaitu seri RI0423 dengan tingkat yield 3.375% dan seri RI0443 dengan tingkat yield 4.625%, serta pada bulan Juli 2013 yaitu seri RI1023 dengan tingkat yield 5,375%. Selain itu, pada tahun 2013 diterbitkan pula SUN domestik valas pada bulan November 2013 yaitu seri USDFR0001 dengan tingkat yield 3.500%.

Data penerbitan SUN dalam valuta asing pada tahun 2013, disajikan dalam tabel 16

No.	Seri	Tgl Penerbitan	Jatuh tempo	Kupon	Face Value	
					Valas	Rupiah
1	RI0423	8-Apr-13	25-Apr-23	3.375%	\$ 1,500,000,000.00	14.584.500.000.000
2	RI0443	8-Apr-13	25-Apr-43	4.625%	\$ 1,500,000,000.00	14.584.500.000.000
3	RI1023	10-Jul-13	17-Oct-23	5.375%	\$ 1,000,000,000.00	10.059.000.000.000
4	USDFR0001	25-Nov-13	15-May-17	3.500%	\$ 190,000,000.00	2.266.700.000.000
JUMLAH					\$ 4,190,000,000.00	41.494.700.000.000

Tabel 16. Realisasi Penerbitan SUN Valas s.d. 31 Desember 2013

D. Pelaksanaan *Debt Switching/Buyback*

Dalam rangka mengurangi risiko pelunasan pokok SUN, Pemerintah berupaya untuk menata ulang struktur jatuh tempo SUN melalui *debt switching*, yaitu dengan membeli seri-seri DN jangka pendek dan menengah serta menukarkannya dengan Obligasi Negara yang mempunyai jatuh tempo jangka menengah dan panjang. Kondisi ini juga memberikan keleluasaan bagi Pemerintah untuk menerbitkan instrumen SUN jangka pendek, baik berupa Obligasi Negara Ritel maupun Surat Perbendaharaan Negara.

Total pelaksanaan *debt switching* pada tahun 2013 adalah sebanyak 5 kali dengan jumlah nominal SUN yang ditukar sebesar Rp1.976.000.000.000 sebagaimana disajikan dalam tabel 17 berikut.

No.	Tanggal <i>Debtswitch</i>	Penawaran (Rp)	Dimenangkan (Rp)
1	22-Jan-13	1.868.000.000.000	616.000.000.000
2	17-Apr-13	3.410.000.000.000	519.000.000.000
3	23-May-13	350.000.000.000	291.000.000.000
4	5-Sep-13	847.000.000.000	-
5	28-Nov-13	747.000.000.000	550.000.000.000
TOTAL 2013		7.222.000.000.000	1.976.000.000.000

Tabel 17. Realisasi pelaksanaan *Debtswitching* tahun 2013

Rincian pelaksanaan *debt switching* pada tahun 2013 disajikan dalam tabel 18 sebagai berikut.

Tanggal	Dari				Menjadi		
	Seri	Jatuh Tempo	Kupon	Nominal (Rp)	Seri	Jatuh Tempo	Kupon
22-Jan-13	FR0033	15-03-2013	12,5000%	-			
	FR0019	15-06-2013	14,2500%	255.000.000.000	FR0063	15 Mei 2023	5,6250%
	FR0049	15-09-2013	9,0000%	-			
	FR0020	15-12-2013	14,2750%	-			
	FR0051	15-05-2014	11,2500%	-			
	FR0026	15-10-2014	11,0000%	30.000.000.000	FR0063	15 Mei 2023	5,6250%
	FR0027	15-06-2015	9,5000%	100.000.000.000	FR0063	15 Mei 2023	5,6250%

Laporan Keuangan Pemerintah Pusat Tahun 2013 (Audited)

Tanggal	Dari				Menjadi		
	Seri	Jatuh Tempo	Kupon	Nominal (Rp)	Seri	Jatuh Tempo	Kupon
	FR0030	15-05-2016	10,75000%	21.000.000.000	FR0063	15 Mei 2023	5,62500%
	FR0055	15-09-2016	7,37500%	37.000.000.000	FR0063	15 Mei 2023	5,62500%
	FR0028	15-07-2017	10,00000%	-			
	FR0032	15-07-2018	15,00000%	-			
	FR0038	15-08-2018	11,60000%	133.000.000.000	FR0063	15 Mei 2023	5,62500%
	FR0048	15-09-2018	9,00000%	40.000.000.000	FR0063	15 Mei 2023	5,62500%
				616.000.000.000			
17-Apr-13	FR0060	15-04-2017	6,25000%	-			
	FR0032	15-07-2018	15,00000%	-			
	FR0038	15-08-2018	11,60000%	-			
	FR0048	15-09-2018	9,00000%	-			
	FR0036	15-09-2019	11,50000%	-			
	FR0031	15-11-2020	11,00000%	9.000.000.000	FR0064	15-05-2028	6,12500%
	FR0034	15-06-2021	12,80000%	470.000.000.000	FR0064	15-05-2028	6,12500%
	FR0053	15-07-2021	8,25000%	40.000.000.000	FR0064	15-05-2028	6,12500%
	FR0035	15-06-2022	12,90000%	-			
	FR0043	15-07-2022	10,25000%	-			
				519.000.000.000			
23-May-13	FR0049	15-09-2013	9,00000%	10.000.000.000	FR0066	15-05-2018	5,25000%
	FR0026	15-10-2014	11,00000%	67.000.000.000	FR0066	15-05-2018	5,25000%
	FR0027	15-06-2015	9,50000%	50.000.000.000	FR0066	15-05-2018	5,25000%
	FR0030	15-05-2016	10,75000%	39.000.000.000	FR0066	15-05-2018	5,25000%
	FR0055	15-09-2016	7,37500%	125.000.000.000	FR0066	15-05-2018	5,25000%
	FR0032	15-07-2018	15,00000%	-			
	FR0048	15-09-2018	9,00000%	-			
				291.000.000.000			
5-Sep-13	ORI005	15-09-2013	11,45000%	-	FR0070	15-03-2024	8,37500%
	FR0020	15-12-2013	14,27500%	-			
	FR0051	15-05-2014	11,25000%	-			
	FR0026	15-10-2014	11,00000%	-			
	ORI008	15-10-2014	7,30000%	-			
	FR0027	15-06-2015	9,50000%	-			
	FR0030	15-05-2016	10,75000%	-			
	FR0055	15-09-2016	7,37500%	-			
	FR0060	15-04-2017	6,25000%	-			
	FR0032	15-07-2018	15,00000%	-			
	FR0038	15-08-2018	11,60000%	-			
	FR0048	15-09-2018	9,00000%	-			
				3.000.000.000			
28-Nov-13	FR0051	15-05-2014	11,25000%	3.000.000.000	FR0070	15-03-2024	8,37500%
	FR0026	15-10-2014	11,00000%	-			
	FR0027	15-06-2015	9,50000%	-			
	FR0030	15-05-2016	10,75000%	-			
	FR0055	15-09-2016	7,37500%	26.000.000.000	FR0070	15-03-2024	8,37500%
	FR0060	15-04-2017	6,25000%	-			
	FR0028	15-07-2017	10,00000%	-			
	FR0032	15-07-2018	15,00000%	450.000.000.000	FR0070	15-03-2024	8,37500%
	FR0038	15-08-2018	11,60000%	71.000.000.000	FR0070	15-03-2024	8,37500%
	FR0048	15-09-2018	9,00000%	-			
				550.000.000.000			
	Jumlah			1.976.000.000.000			

Tabel 18. Rincian realisasi pelaksanaan *Debtswitching* tahun 2013

Laporan Keuangan Pemerintah Pusat Tahun 2013 (*Audited*)

Di samping *debtswitch*, Pemerintah juga melakukan kegiatan *cash buyback* yang merupakan salah satu strategi pengelolaan portofolio SUN dengan cara melaksanakan pembelian ON yang belum jatuh tempo di pasar sekunder.

Obligasi Negara yang telah dibeli tersebut kemudian dinyatakan lunas atau jatuh tempo, sehingga mengurangi total *outstanding* SUN. Pada saat pasar mengalami *bearish*, dimana harga SUN cenderung diskon, penerapan strategi *cash buyback* ini akan lebih menguntungkan Pemerintah, dibanding jika harus membayar pelunasan pokok pada saat jatuh tempo nantinya. Disamping itu pelaksanaan *cash buyback* oleh Pemerintah pada saat kondisi pasar *bearish* ini juga dapat menahan penurunan harga yang makin dalam dan melakukan stabilisasi pasar SUN.

Pada tahun 2013 telah dilakukan transaksi langsung (*direct payment*) *cash buyback* SUN melalui *dealing room* DJPU sebanyak 5 kali dengan jumlah yang telah dibeli pemerintah sebanyak Rp1.551.385.000.000 dengan perincian sebagaimana disajikan dalam tabel 20 berikut.

No.	Date	Series	Jatuh Tempo	Volume	Nominal	Harga Tertimbang
1	20-Mar-13	FR0028	15-Jul-17	37.572	37.572.000.000	120.36
	Sub total			37.572	37.572.000.000	
2	28-May-13	FR0032	15-Jul-18	5.508	5.508.000.000	143.80
		FR0038	15-Aug-18	11.895	11.895.000.000	129.05
	Sub total			17.403	17.403.000.000	
3	10-Jun-13	FR0040	15-Sep-25	471.910	471.910.000.000	136.28
		FR0050	15-Jul-38	25.000	25.000.000.000	140.10
	Sub total			496.910	496.910.000.000	
4	13-Jun-13	FR0048	15-Sep-18	144.500	144.500.000.000	114.70
		FR0028	15-Jul-17	50.000	50.000.000.000	115.90
		FR0060	15-Apr-17	160.000	160.000.000.000	102.20
		FR0055	15-Sep-16	145.000	145.000.000.000	105.00
	Sub total			499.500	499.500.000.000	
5	20-Jun-13	FR0048	15-Sep-18	22.900	22.900.000.000	112.75
		FR0028	15-Jul-17	4.400	4.400.000.000	114.00
		FR0060	15-Apr-17	185.000	185.000.000.000	100.70
		FR0055	15-Sep-16	287.700	287.700.000.000	103.50
	Sub total			500.000	500.000.000.000	
TOTAL 2013				1.551.385	1.551.385.000.000	

Tabel 19. Transaksi *Buyback* tahun 2013

III. PENGELOLAAN PORTOFOLIO SBSN TAHUN 2013

Dalam rangka perluasan basis investor, diversifikasi sumber pembiayaan, dan pengembangan pasar keuangan dalam negeri, Pemerintah telah menerbitkan surat berharga berdasarkan prinsip syariah, atau dikenal secara internasional dengan istilah *sukuk*. Instrumen keuangan ini pada prinsipnya sama seperti surat berharga konvensional, dengan perbedaan pokok antara lain berupa penggunaan konsep imbalan dan bagi hasil sebagai pengganti bunga, adanya suatu transaksi pendukung (*underlying transaction*) berupa sejumlah tertentu aset yang menjadi dasar penerbitan sukuk, serta adanya *aqad* atau perjanjian antara para pihak berdasarkan prinsip-prinsip syariah.

Untuk keperluan penerbitan surat berharga berdasarkan prinsip syariah, perlu adanya pengaturan secara khusus, baik yang menyangkut instrumen maupun perangkat yang diperlukan. Hal tersebut, juga dengan mempertimbangkan adanya kendala-kendala yang dihadapi dari sisi legal dalam hal Pemerintah akan menerbitkan surat berharga berdasarkan prinsip syariah dengan menggunakan basis hukum yang ada di Indonesia pada saat ini. Oleh karena itu, Undang-Undang (UU) Nomor 19 Tahun 2008 tentang Surat Berharga Syariah Negara (SBSN) pada 7 Mei 2008 telah disahkan dan menjadi landasan legal pengelolaan SBSN. Secara garis besar UU tersebut mengatur hal-hal sebagai berikut:

Laporan Keuangan Pemerintah Pusat Tahun 2013 (*Audited*)

- a. Transparansi pengelolaan Surat Berharga Syariah Negara dalam kerangka kebijakan fiskal dan kebijakan pengembangan pasar Surat Berharga Syariah Negara dengan mengatur lebih lanjut tujuan penerbitannya dan jenis-jenis akad atau perjanjian yang digunakan.
- b. Kewenangan Pemerintah untuk menerbitkan Surat Berharga Syariah Negara, baik dilakukan secara langsung oleh Pemerintah yang didelegasikan kepada Menteri, ataupun dilaksanakan melalui Perusahaan Penerbit.
- c. Kewenangan Pemerintah untuk menggunakan Barang Milik Negara sebagai dasar penerbitan Surat Berharga Syariah Negara (*underlying asset*).
- d. Kewenangan Wali Amanat untuk bertindak mewakili kepentingan Pemegang Surat Berharga Syariah Negara;
- e. Kewenangan Pemerintah untuk membayar semua kewajiban yang timbul dari penerbitan Surat Berharga Syariah Negara, baik yang diterbitkan secara langsung oleh Pemerintah maupun melalui Perusahaan Penerbit, secara penuh dan tepat waktu sampai berakhirnya kewajiban tersebut.
- f. Landasan hukum bagi pengaturan lebih lanjut atas tata cara dan mekanisme penerbitan Surat Berharga Syariah Negara di pasar perdana maupun perdagangan Surat Berharga Syariah Negara di pasar sekunder agar pemodal memperoleh kepastian untuk memiliki dan memperdagangkan Surat Berharga Syariah Negara secara mudah dan aman.

Sesuai dengan UU Nomor 19 Tahun 2008, tujuan penerbitan SBSN adalah untuk membiayai APBN termasuk membiayai proyek. Pemerintah untuk pertama kalinya menerbitkan SBSN pada Agustus 2008 melalui metode *bookbuilding* di pasar perdana dalam negeri.

Pada tahun anggaran 2013, pemerintah Indonesia mulai melakukan penerbitan SBSN PBS *Project Financing* di mana hasil penerbitan secara langsung digunakan untuk membiayai suatu proyek tertentu (*earmark*). Hasil penerbitan SBSN *Project Financing* pada tahun 2013 digunakan secara langsung untuk membiayai pembangunan Jalur Ganda Cirebon-Kroya. Nominal penerbitan SBSN PBS *Project Financing* pada tahun 2013 adalah sebesar Rp777,8 miliar, sesuai realisasi pelaksanaan proyek oleh Kementerian Perhubungan. Atas penerbitan SBSN untuk *project financing* tersebut telah dilakukan pembukuan dengan cara reklasifikasi atas akun "Penerimaan Penerbitan/Penjualan SBSN - Jangka Panjang" ke dalam akun "Penerimaan Penerbitan SBSN dalam rangka pembiayaan proyek melalui SBSN PBS". Seri SBSN yang digunakan untuk *Project Financing* pada tahun 2013 ini adalah seri PBS-005 yang akan jatuh tempo pada 15 April 2043.

SBSN berbasis proyek selain sebagai instrumen pembiayaan APBN juga sekaligus berfungsi mendukung percepatan pembangunan proyek infrastruktur dan pengembangan pasar keuangan syariah di dalam negeri. Manfaat dari penerbitan SBSN berbasis proyek antara lain adalah untuk mendiversifikasi sumber pembiayaan, mendukung percepatan pembangunan proyek infrastruktur, mendukung pengembangan pasar keuangan, khususnya pasar keuangan syariah, mendorong peningkatan pelayanan umum, pemberdayaan industri dalam negeri serta meningkatkan transparansi pelaksanaan kegiatan oleh K/L karena perkembangan pelaksanaan proyek akan dipantau oleh investor dan publik. Penerbitan SBSN seri PBS tersebut dilakukan dengan mekanisme sistem lelang yang ada di Bank Indonesia.

Total jumlah penerbitan SBSN yang telah diterbitkan sampai dengan akhir tahun 2013 adalah sebesar Rp53.175.875.000.000 yang terdiri dari 4 jenis instrumen yakni SR, PBS, SPN-S dan SNI, dengan rincian sebagaimana tersaji pada tabel 20.

Laporan Keuangan Pemerintah Pusat Tahun 2013 (Audited)

Seri	Tanggal Terbit	Jatuh Tempo	Kupon	Jumlah	Metode Penerbitan
SPN-S				11,653,000,000,000	Lelang
SPN-S06082013	7-Feb-13	6-Aug-13		700,000,000,000	
SPN-S06092013	7-Mar-13	6-Sep-13		720,000,000,000	
SPN-S17102013	18-Apr-13	17-Oct-13		400,000,000,000	
SPN-S15112013	16-May-13	15-Nov-13		210,000,000,000	
SPN-S26122013	27-Jun-13	26-Dec-13		990,000,000,000	
SPN-S10012014	11-Jul-13	10-Jan-14		395,000,000,000	
SPN-S24012014	25-Jul-13	24-Jan-14		5,235,000,000,000	
SPN-S21022014	22-Aug-13	21-Feb-14		900,000,000,000	
SPN-S04032014	4-Sep-13	4-Mar-14		700,000,000,000	
SPN-S18032014	19-Sep-13	18-Mar-14		748,000,000,000	
SPN-S02042014	3-Oct-13	2-Apr-14		400,000,000,000	
SPN-S27052014	28-Nov-13	27-May-14		255,000,000,000	
Sukuk Ritel				14,968,875,000,000	Bookbuilding
SRO05	27-Feb-13	27-Feb-16	6.00%	14,968,875,000,000	
PBS				9,316,000,000,000	Lelang
PBS001	16-Feb-12	15-Feb-18	4.45%	805,000,000,000	
PBS002	2-Feb-12	15-Jan-22	5.45%	10,000,000,000	
PBS003	2-Feb-12	15-Jan-27	6.00%	85,000,000,000	
PBS004	16-Feb-12	15-Feb-37	6.10%	3,410,000,000,000	
PBS005	2-May-13	15-Apr-43	6.75%	4,679,000,000,000	
PBS006	19-Sep-13	15-Sep-20	8.25%	327,000,000,000	
Sukuk Valas				\$ 1,500,000,000	Bookbuilding
SNI-19	17-Sep-13	15-Mar-19	6.125%	\$ 1,500,000,000	
Jumlah				53,175,875,000,000	

*) Kurs Setelmen SNI-19 = Rp11.492/US\$

Tabel 20. Rekapitulasi Hasil Lelang SBSN tahun 2013

IV. STRUKTUR PORTOFOLIO SURAT BERHARGA NEGARA TAHUN 2013

A. Surat Berharga Negara Berdenominasi Rupiah

Surat Berharga Negara berdenominasi Rupiah dapat dikelompokkan ke dalam beberapa jenis, yaitu:

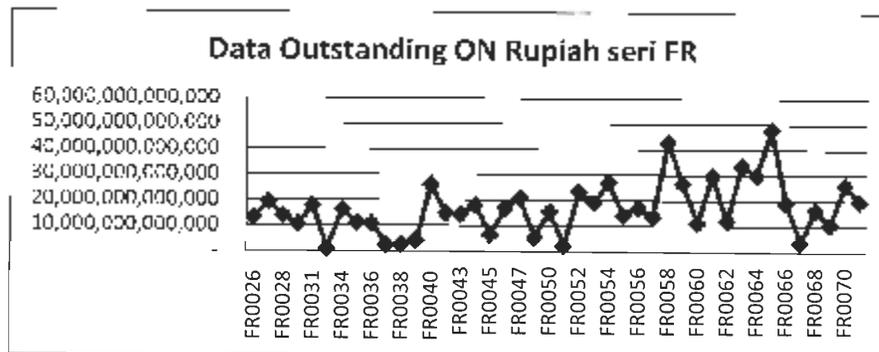
a. Obligasi berbunga tetap (*fixed rate bonds* – FR)

Obligasi jenis ini memiliki tingkat kupon yang ditetapkan pada saat penerbitan dan dibayarkan secara periodik. Kupon obligasi berbunga tetap seri FR (*Fixed Rate*) dibayarkan setiap enam bulan sekali (*semi-annually*). Obligasi jenis FR dapat diperdagangkan dan dipindahtangankan kepemilikannya di pasar sekunder. Berdasarkan posisi akhir tahun 2013, terdapat 42 seri FR dengan tingkat kupon berkisar antara 5,25 % sampai dengan 12,9% dengan masa jatuh tempo berkisar antara tahun 2014 sampai dengan tahun 2044. Adapun data *outstanding* ON seri *Fixed Rate* sampai dengan Desember 2013 disajikan dalam tabel 21 berikut.

No.	Seri	First Issued Date	Maturity Date	Principle	Rate (%)
1	FR0026	26-Aug-04	10/15/2014	13.029.479.000.000	11,00000%
2	FR0027	27-Jan-05	6/15/2015	19.154.000.000.000	9,50000%
3	FR0028	24-Feb-05	7/15/2017	13.963.744.000.000	10,00000%
4	FR0030	19-May-05	5/15/2016	10.431.000.000.000	10,75000%
5	FR0031	16-Jun-05	11/15/2020	17.890.000.000.000	11,00000%
6	FR0032	1-Sep-05	7/15/2018	978.492.000.000	15,00000%
7	FR0034	26-Jan-06	6/15/2021	16.286.400.000.000	12,80000%
8	FR0035	16-Feb-06	6/15/2022	11.023.750.000.000	12,90000%
9	FR0036	20-Apr-06	9/15/2019	10.735.500.000.000	11,50000%

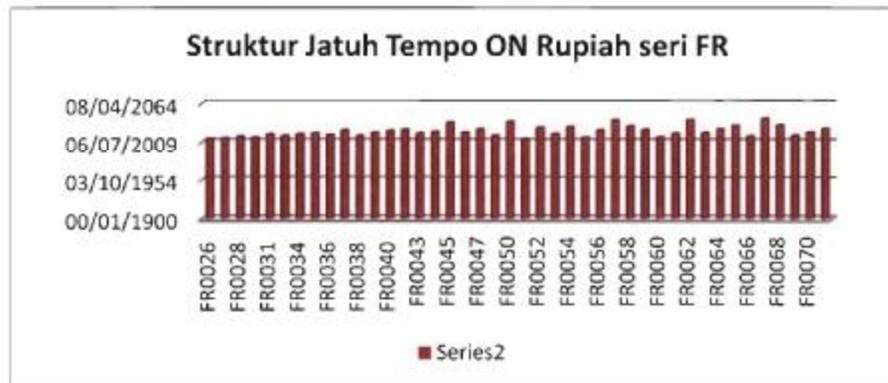
Laporan Keuangan Pemerintah Pusat Tahun 2013 (Audited)

No.	Seri	First Issued Date	Maturity Date	Principle	Rate (%)
10	FR0037	18-May-06	9/15/2026	2.450.000.000.000	12,0000%
11	FR0038	24-Aug-06	8/15/2018	2.704.862.000.000	11,6000%
12	FR0039	24-Aug-06	8/15/2023	4.175.000.000.000	11,7500%
13	FR0040	21-Sep-06	9/15/2025	26.002.090.000.000	11,0000%
14	FR0042	25-Jan-07	7/15/2027	14.774.100.000.000	10,2500%
15	FR0043	22-Feb-07	7/15/2022	14.417.000.000.000	10,2500%
16	FR0044	19-Apr-07	9/15/2024	18.014.000.000.000	10,0000%
17	FR0045	24-May-07	5/15/2037	6.400.000.000.000	9,7500%
18	FR0046	19-Jul-07	7/15/2023	16.855.000.000.000	9,5000%
19	FR0047	30-Aug-07	2/15/2028	20.840.000.000.000	10,0000%
20	FR0048	27-Sep-07	9/15/2018	5.468.570.000.000	9,0000%
21	FR0050	24-Jan-08	7/15/2038	15.661.000.000.000	10,5000%
22	FR0051	15-Jan-09	5/15/2014	2.279.123.000.000	11,2500%
23	FR0052	20-Aug-09	8/15/2030	23.500.000.000.000	10,5000%
24	FR0053	8-Jul-10	7/15/2021	19.083.793.000.000	8,2500%
25	FR0054	22-Jul-10	7/15/2031	27.096.000.000.000	9,5000%
26	FR0055	23-Sep-10	9/15/2016	14.229.300.000.000	7,3750%
27	FR0056	23-Sep-10	9/15/2026	17.164.000.000.000	8,3750%
28	FR0057	21-Apr-11	5/15/2041	13.550.000.000.000	9,5000%
29	FR0058	21-Jul-11	6/15/2032	42.798.000.000.000	8,2500%
30	FR0059	15-Sep-11	5/15/2027	26.630.000.000.000	7,0000%
31	FR0060	6-Oct-11	4/15/2017	11.255.000.000.000	6,2500%
32	FR0061	6-Oct-11	5/15/2022	29.700.000.000.000	7,0000%
33	FR0062	9-Feb-12	4/15/2042	12.000.000.000.000	6,3750%
34	FR0063	13-Aug-12	5/15/2023	33.516.000.000.000	5,6250%
35	FR0064	13-Aug-12	5/15/2028	29.895.000.000.000	6,1250%
36	FR0065	30-Aug-12	5/15/2033	47.850.000.000.000	6,6250%
37	FR0066	25-Oct-12	5/15/2018	19.041.000.000.000	5,2500%
38	FR0067	17-Jul-13	2/15/2044	3.750.000.000.000	8,7500%
39	FR0068	31-Jul-13	3/15/2034	16.300.000.000.000	8,3750%
40	FR0069	28-Aug-13	4/15/2019	10.450.000.000.000	7,8750%
41	FR0070	28-Aug-13	3/15/2024	26.150.000.000.000	8,3750%
42	FR0071	11-Sept-13	3/15/2029	19.900.000.000.000	9,0000%

Tabel 21. Outstanding SBN seri *Fixed Rate* (FR) per 31 Desember 2013Grafik 44. Data *Outstanding ON* Rupiah seri *Fixed Rate* tgl 31 Desember 2013

Laporan Keuangan Pemerintah Pusat Tahun 2013 (Audited)

Adapun struktur jatuh tempo ON Rupiah seri FR disajikan dalam grafik 45 berikut.



Grafik 45. Struktur Jatuh Tempo ON Rupiah seri FR

b. Obligasi Negara Ritel (ORI)

ORI adalah Obligasi Negara yang dijual kepada individu atau perseorangan Warga Negara Indonesia melalui Agen Penjual di pasar perdana. ORI memiliki tingkat kupon yang ditetapkan pada saat penerbitan dan dibayarkan secara periodik. Kupon ORI dibayarkan sebulan sekali (*monthly*). ORI dapat diperdagangkan dan dipindahtangankan kepemilikannya di pasar sekunder.

Penerbitan ORI merupakan salah satu upaya untuk melaksanakan Strategi Pengelolaan Utang Negara tahun 2010 – 2014 yang telah ditetapkan oleh Menteri Keuangan melalui Keputusan Menteri Keuangan nomor 380/KMK.08/2010. Di dalam dokumen strategi dimaksud ditetapkan bahwa pengembangan pasar sekunder SUN dilakukan antara lain dengan melakukan diversifikasi instrumen SUN melalui SUN Ritel yang mana hal ini sejalan pula dengan upaya memperluas basis investor.

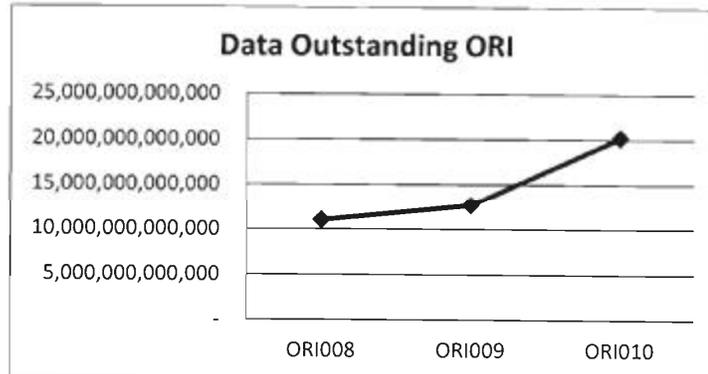
Selain itu, penerbitan ORI juga dimaksudkan dalam rangka memberikan alternatif investasi yang cukup menguntungkan dan aman bagi investor individu, serta memberikan unsur pendidikan bagi investor individu untuk berinvestasi pada instrumen pasar modal seperti ORI. Selama ini investor individu umumnya menyimpan dananya pada instrumen investasi berupa tabungan atau deposito yang merupakan instrumen pasar uang. Kehadiran ORI dapat menjadi alternatif lahan investasi yang menjanjikan seperti instrumen investasi lainnya yang sudah ada seperti saham, reksadana dan deposito.

Tahun 2013 pemerintah menerbitkan satu seri ORI baru yaitu OR1010 dengan tingkat kupon 8,50% dan mampu menghimpun dana investor sebesar Rp20.205.255.000.000 sehingga posisi *outstanding* pada akhir 2013 menunjukkan ada tiga seri ORI dengan jatuh tempo berkisar antara tahun 2014 sampai dengan tahun 2016. Rincian *outstanding* ORI disajikan dalam tabel 22 berikut.

No.	Seri	Issued Date	Maturity Date	Principle	Rate (%)
1	OR1008	10/26/2011	10/15/2014	11.000.000.000.000	7,30000%
2	OR1009	10/10/2012	10/15/2015	12.676.745.000.000	6,25000%
3	OR1010	10/8/2013	10/15/2016	20.205.255.000.000	8,50000%

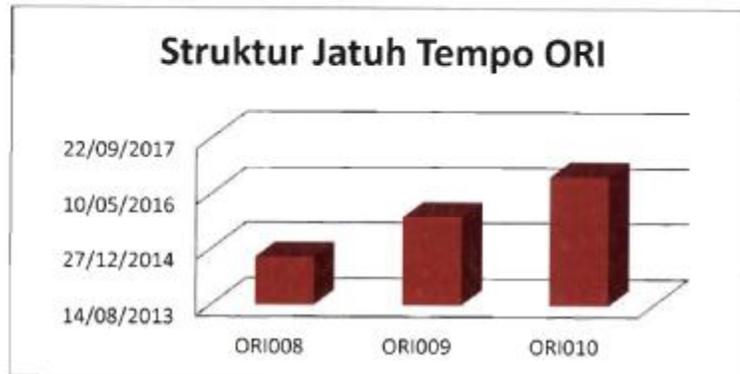
Tabel 22. Data *Outstanding* ORI per 31 Desember 2013

Laporan Keuangan Pemerintah Pusat Tahun 2013 (Audited)



Grafik 46. Struktur *Outstanding* ORI per 31 Desember 2013

Adapun struktur jatuh tempo ORI disajikan dalam grafik 47 berikut.



Grafik 47. Struktur Jatuh Tempo ORI per 31 Desember 2013

c. Obligasi tanpa bunga (zero coupon – ZC)

Zero coupon adalah obligasi negara tanpa bunga yang dijual secara diskonto. *Zero coupon* dapat diperdagangkan dan dipindahtangankan kepemilikannya di pasar sekunder. Pada tahun 2013 telah dilakukan pelunasan ZC seri ZC0005, sehingga pada akhir tahun 2013, sudah tidak terdapat lagi *outstanding* obligasi ZC.

d. Obligasi berbunga mengambang (Variable Rate Bonds – VR)

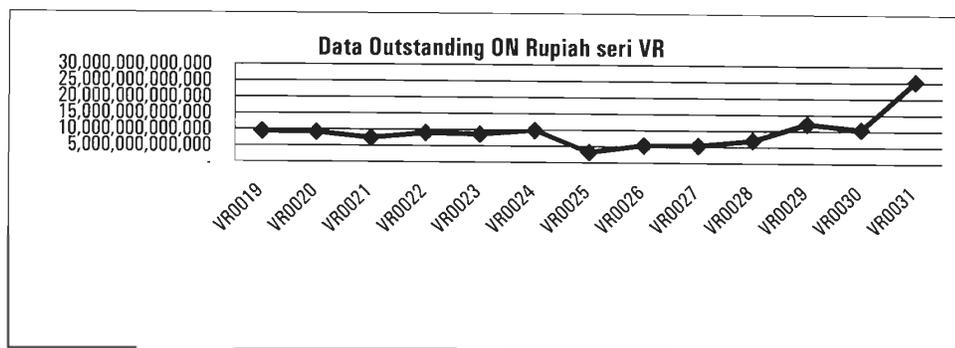
Obligasi berbunga mengambang memiliki tingkat kupon yang ditetapkan secara periodik berdasarkan tingkat bunga SBI (Sertifikat Bank Indonesia). Kupon dibayarkan secara periodik setiap 3 (tiga) bulan. Obligasi jenis VR dapat diperdagangkan dan dipindahtangankan kepemilikannya di pasar sekunder.

Sampai akhir tahun 2013, terdapat 13 seri VR dengan *outstanding* berkisar dari Rp3,20 T sampai dengan Rp25 T dengan masa jatuh temponya berkisar antara tahun 2014 sampai dengan 2020.

No.	Seri	Maturity Date	Principle	Rate (%)
1	VR0019	12/25/2014	9.411.226.000.000	5,54250%
2	VR0020	4/25/2015	9.164.007.000.000	5,15750%

Laporan Keuangan Pemerintah Pusat Tahun 2013 (*Audited*)

3	VR0021	11/25/2015	7.436.328.000.000	5,87542%
4	VR0022	3/25/2016	9.016.749.000.000	5,54250%
5	VR0023	10/25/2016	8.652.056.000.000	5,15750%
6	VR0024	2/25/2017	9.909.300.000.000	5,87542%
7	VR0025	9/25/2017	3.209.300.000.000	5,54250%
8	VR0026	1/25/2018	5.442.142.000.000	5,15750%
9	VR0027	7/25/2018	5.442.142.000.000	5,15750%
10	VR0028	8/25/2018	7.033.994.000.000	5,87542%
11	VR0029	8/25/2019	12.212.320.000.000	5,87542%
12	VR0030	12/25/2019	10.503.015.000.000	5,54250%
13	VR0031	7/25/2020	25.322.354.000.000	5,15750%

Tabel 23. Nilai dan Jatuh Tempo SBN seri *Variable Rate* (VR) per 31 Desember 2013Grafik 48. Struktur *Outstanding* VR per 31 Desember 2013

Adapun struktur jatuh tempo DVN seri VR disajikan dalam Grafik 49 berikut.



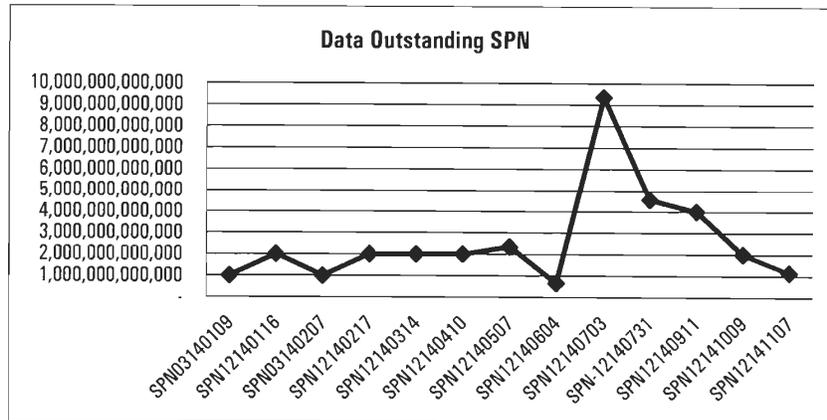
Grafik 49. Struktur Jatuh Tempo VR per 31 Desember 2013

e. Surat Perbendaharaan Negara (SPN)

SPN merupakan instrumen utang jangka pendek dengan penerbitan secara diskonto SPN dapat diperdagangkan dan dipindahtangankan kepemilikannya di pasar sekunder. Sampai akhir tahun 2013, terdapat 13 seri SPN yang beredar dengan *outstanding* berkisar Rp650 M dan Rp9,35 T yang akan jatuh tempo pada tahun 2014.

Laporan Keuangan Pemerintah Pusat Tahun 2013 (Audited)

No.	Seri	Maturity	Principle
1	SPN03140109	09/01/2014	1.000.000.000.000
2	SPN12140116	16/01/2014	2.000.000.000.000
3	SPN03140207	07/02/2014	1.000.000.000.000
4	SPN12140217	17/02/2014	2.000.000.000.000
5	SPN12140314	14/03/2014	2.000.000.000.000
6	SPN12140410	10/04/2014	2.000.000.000.000
7	SPN12140507	07/05/2014	2.350.000.000.000
8	SPN12140604	04/06/2014	650.000.000.000
9	SPN12140703	03/07/2014	9.350.000.000.000
10	SPN-12140731	31/07/2014	4.550.000.000.000
11	SPN12140911	11/09/2014	4.000.000.000.000
12	SPN12141009	09/10/2014	2.000.000.000.000
13	SPN12141107	07/11/2014	1.150.000.000.000

Tabel 24. Struktur *Outstanding* SPN per 31 Desember 2013Grafik 50. Struktur *Outstanding* SPN per 31 Desember 2013

Adapun struktur jatuh tempo ON seri VR disajikan dalam Grafik 51 berikut.



Grafik 51. Struktur Jatuh Tempo SPN per 31 Desember 2013

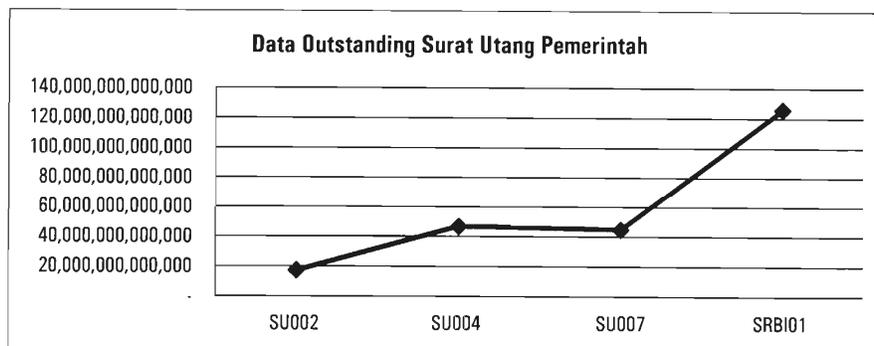
Laporan Keuangan Pemerintah Pusat Tahun 2013 (*Audited*)

f. Surat Utang Pemerintah (SUP) kepada BI

Surat Utang Pemerintah kepada Bank Indonesia terdiri dari empat seri yaitu SU002, SU004, SU007, dan *Special Rate Bank Indonesia* (SRBI01). Kupon SUP dibayarkan secara periodik setiap 6 (enam) bulan sekali. Pembayaran cicilan pokok dilakukan bersamaan dengan pembayaran bunga. Data outstanding SUP disajikan pada tabel 25 berikut.

No.	Seri	Maturity Date	Outstanding	Rate (%)
1	SU002	4/1/2025	17.301.016.878.917	0.10000%
2	SU004	12/1/2025	46.959.389.978.801	0.10000%
3	SU007	8/1/2025	44.879.533.762.779	0.10000%
4	SRBI01	8/1/2043	125.729.597.585.206	0.10000%

Tabel 25. Struktur *Outstanding* Surat Utang Pemerintah per 31 Desember 2013



Grafik 52. Struktur *Outstanding* Surat Utang Pemerintah per 31 Desember 2013

Adapun struktur jatuh tempo ON seri VR disajikan dalam Grafik 9 berikut.



Grafik 53. Struktur Jatuh Tempo Surat Utang Pemerintah per 31 Desember 2013

g. Surat Berharga Syariah Negara (SBSN) Kupon Tetap (IFR)

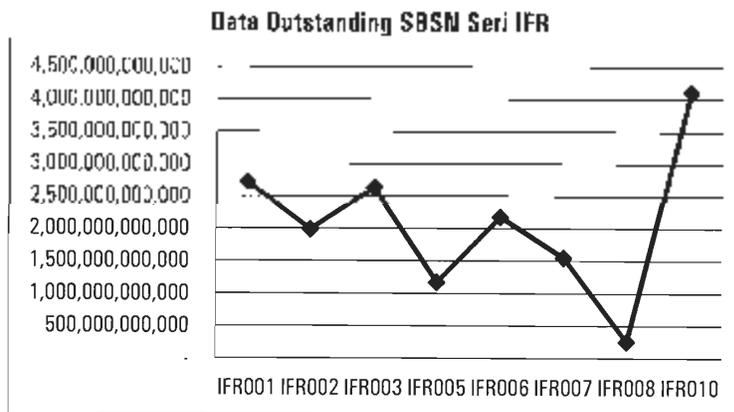
Obligasi jenis ini adalah obligasi berbasis Syariah yang memiliki tingkat kupon yang ditetapkan pada saat penerbitan dan dibayarkan secara periodik. Kupon obligasi berbunga tetap seri FR (*Fixed Rate*) dibayarkan setiap enam bulan sekali (*semi-annually*). SBSN jenis IFR dapat diperdagangkan dan dipindahtangankan kepemilikannya di pasar sekunder.

Laporan Keuangan Pemerintah Pusat Tahun 2013 (Audited)

Pada akhir tahun 2013, terdapat 8 seri SBSN jenis IFR yang masih beredar dengan masa jatuh tempo antara tahun 2015 sampai dengan 2036 dengan tingkat imbalan antara 8,80% sampai dengan 11,95% yang disajikan dalam tabel 26 berikut.

No.	Seri	Maturity Date	Outstanding	Rate (%)
1	IFR001	15/09/2033	2.714.700.000.000	11,83000%
2	IFR002	15/08/2018	1.385.000.000.000	11,85000%
3	IFR003	15/09/2015	2.832.000.000.000	9,25000%
4	IFR005	15/01/2017	1.171.000.000.000	8,00000%
5	IFR006	15/03/2030	2.175.000.000.000	10,25000%
6	IFR007	15/01/2025	1.547.000.000.000	10,25000%
7	IFR008	15/02/2027	252.000.000.000	9,61000%
8	IFR010	15/02/2039	4.110.000.000.000	10,00000%

Tabel 26. Struktur Outstanding SBSN seri IFR per 31 Desember 2013



Grafik 54. Struktur Outstanding SBSN seri IFR per 31 Desember 2013



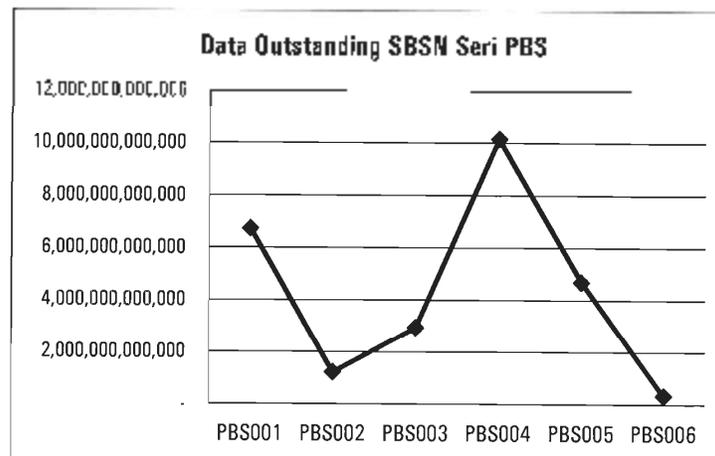
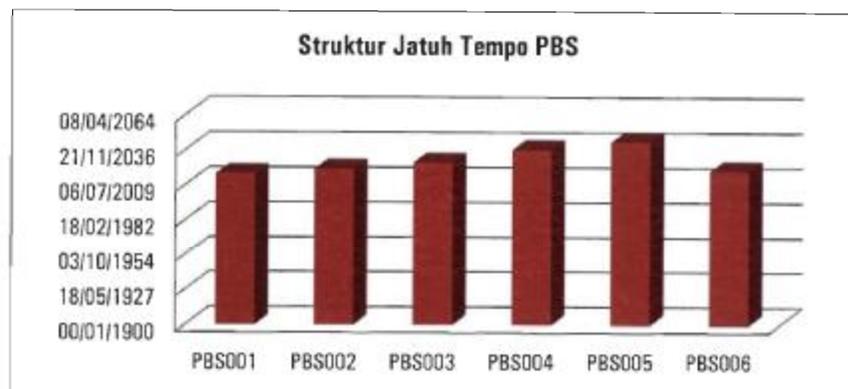
Grafik 55. Struktur Jatuh Tempo SBSN seri IFR per 31 Desember 2013

h. **Project Based Sukuk (PBS)**

Project Based Sukuk merupakan SBSN yang menggunakan proyek-proyek yang dibiayai APBN sebagai *underlying asset*. Pada akhir tahun 2013 terdapat 6 seri PBS yang beredar sebagaimana disajikan dalam tabel 27 berikut.

Laporan Keuangan Pemerintah Pusat Tahun 2013 (Audited)

No.	Seri	Maturity Date	Outstanding (Rp)	Rate (%)
1	PBS001	15/02/2018	6.725.000.000.000	4,45000%
2	PBS002	15/01/2022	1.218.000.000.000	5,45000%
3	PBS003	15/01/2027	2.932.000.000.000	6,00000%
4	PBS004	15/02/2037	10.149.000.000.000	6,10000%
5	PBS005	15/04/2043	4.879.000.000.000	6,75000%
6	PBS006	15/09/2020	327.000.000.000	1,25000%

Tabel 27. Struktur *Outstanding*SBSN seri PBS per 31 Desember 2013Grafik 56. Struktur *Outstanding*SBSN seri PBS per 31 Desember 2013

Grafik 57. Struktur Jatuh TempoSBSN seri PBS per 31 Desember 2013

i. Sukuk Ritel (SR)

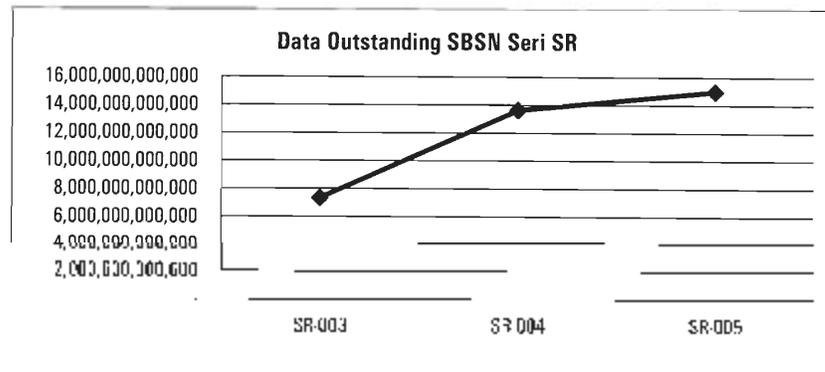
Sukuk Ritel (SR) adalah Sukuk Negara yang dijual kepada individu atau perseorangan Warga Negara Indonesia melalui Agen Penjual di pasar perdana. SR memiliki tingkat imbal hasil yang ditetapkan pada saat penerbitan dan dibayarkan secara periodik. Imbal hasil SR dibayarkan sebulan sekali (*monthly*). SR dapat diperdagangkan dan dipindahtangankan kepemilikannya di pasar sekunder.

Laporan Keuangan Pemerintah Pusat Tahun 2013 (Audited)

Penerbitan SR dimaksudkan untuk memperluas pembiayaan sumber APBN, diversifikasi investor dan instrumen, memberikan alternatif instrumen ritel berbasis syariah, dan memberikan kesempatan kepada investor kecil untuk berinvestasi dalam instrumen pasar modal yang aman dan menguntungkan. Selain itu, keberadaan SR dapat menjadi alternatif lahan investasi yang menjanjikan seperti instrumen investasi lainnya yang sudah ada seperti saham, reksadana dan deposito.

Tahun 2013, pemerintah menerbitkan satu seri SR yaitu SR005 dengan tingkat imbal hasil 6,00% dan mampu menghimpun dana investor sebesar Rp14.968.875.000.000 sehingga posisi *outstanding* pada akhir 2013 menunjukkan ada 3 seri SR dengan jatuh tempo berkisar antara tahun 2014 sampai dengan tahun 2016 yang disajikan pada tabel 28.

No.	Seri	Maturity Date	Outstanding	Rate (%)
1	SR-003			
2	SR-004	21/09/2015	13.613.805.000.000	6,25000%
3	SR-005	27/02/2016	14.968.875.000.000	6,00000%
Jumlah			35.924.090.000.000	

Tabel 28. Struktur *Outstanding* SBSN seri SR per 31 Desember 2013Grafik 58. Struktur *Outstanding* SBSN seri SR per 31 Desember 2013

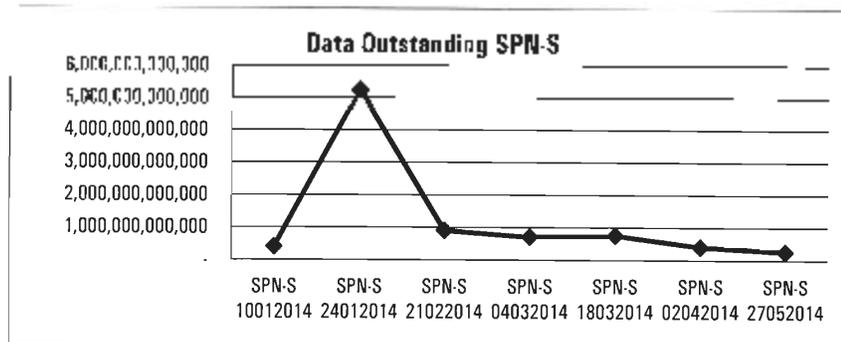
Grafik 59. Struktur Jatuh Tempo SBSN seri SR per 31 Desember 2013

j. Surat Perbendaharaan Negara Syariah (SPN-S)

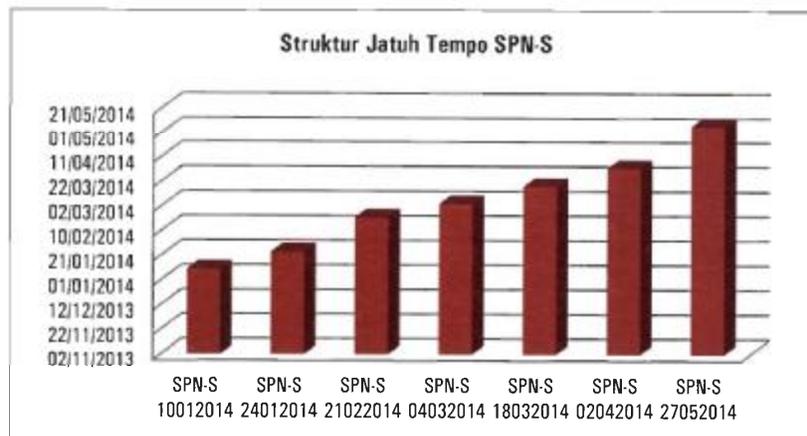
SPN-S merupakan instrumen utang jangka pendek dengan penerbitan secara diskonto SPN dapat diperdagangkan dan dipindahtangankan kepemilikannya di pasar sekunder. Sampai akhir tahun 2013, terdapat 7 seri SPN-S yang beredar dengan *outstanding* berkisar Rp255 M dan Rp5,23 T yang akan jatuh tempo pada tahun 2014.

No.	Seri	Maturity	Principle
1	SPN-S 10012014	10/01/2014	395.000.000.000
2	SPN-S 24012014	24/01/2014	5.235.000.000.000
3	SPN-S 21022014	21/02/2014	900.000.000.000
4	SPN-S 04032014	04/03/2014	700.000.000.000
5	SPN-S 18032014	18/03/2014	748.000.000.000
6	SPN-S 02042014	02/04/2014	400.000.000.000
7	SPN-S 27052014	27/05/2014	255.000.000.000
JUMLAH			8.633.000.000.000

Tabel 79. Struktur *Outstanding*SBSN seri SPN-S per 31 Desember 2013



Grafik 60. Struktur *Outstanding*SBSN seri SPN-S per 31 Desember 2013



Grafik 61. Struktur Jatuh TempoSBSN seri SPN-S per 31 Desember 2013

Laporan Keuangan Pemerintah Pusat Tahun 2013 (Audited)

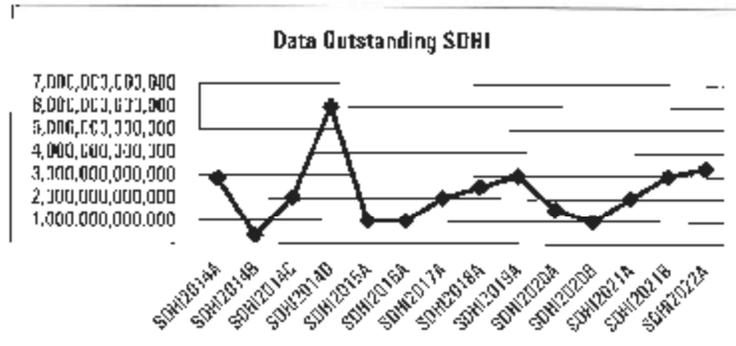
k. Sukuk Dana Haji Indonesia (SDHI)

SDHI merupakan instrumen pembiayaan syariah melalui penempatan dana haji pada SBSN itu dengan metode *private placement*, yang merupakan penerbitan surat berharga tanpa melalui penawaran perdana dan tidak dapat diperjualbelikan.

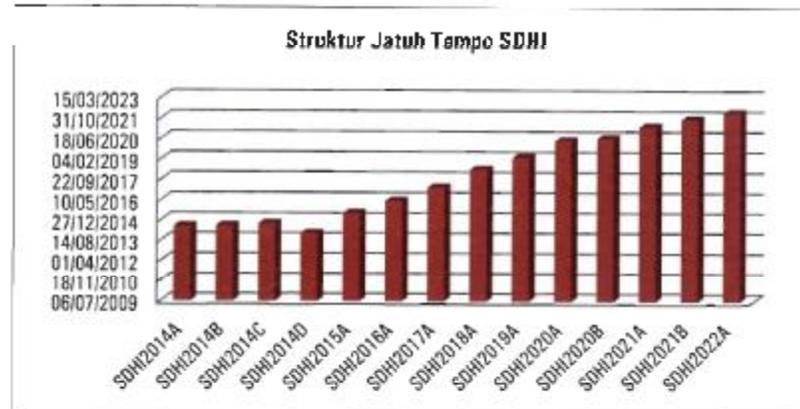
Pada akhir tahun 2013, terdapat 14 seri SDHI dengan nilai outstanding Rp31, 53 T.

No.	Seri	Maturity Date	Outstanding	Rate (%)
1	SDHI2014A	09/08/2014	2.855.000.000.000	7,3600%
2	SDHI2014B	25/08/2014	336.000.000.000	7,3000%
3	SDHI2014C	07/10/2014	2.000.000.000.000	7,1300%
4	SDHI2014D	11/02/2014	6.000.000.000.000	7,8500%
5	SDHI2015A	28/06/2015	1.000.000.000.000	5,2100%
6	SDHI2016A	27/04/2016	1.000.000.000.000	5,0300%
7	SDHI2017A	21/03/2017	2.000.000.000.000	5,1600%
8	SDHI2018A	30/05/2018	2.500.000.000.000	6,0600%
9	SDHI2019A	21/03/2019	3.000.000.000.000	5,4600%
10	SDHI2020A	27/04/2020	1.500.000.000.000	5,7900%
11	SDHI2020B	28/06/2020	1.000.000.000.000	6,2000%
12	SDHI2021A	11/04/2021	2.000.000.000.000	8,0000%
13	SDHI2021B	17/10/2021	3.000.000.000.000	7,1600%
14	SDHI2022A	21/03/2022	3.342.000.000.000	5,9100%
Jumlah			31.533.000.000.000	

Tabel 30. Struktur *Outstanding*SBSN seri SDHI per 31 Desember 2013



Grafik 62 Struktur *Outstanding* SBSN seri SDHI per 31 Desember 2013



Grafik 63. Struktur Jatuh Tempo SBSN seri SDHI per 31 Desember 2013

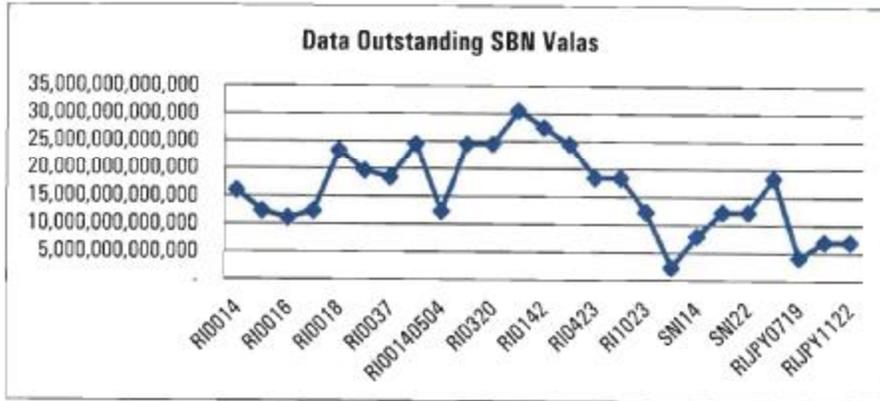
C. Surat Berharga Negara Berdenominasi Valuta Asing (Valas)

Surat Berharga Negara (SBN) saat ini telah menjadi sumber utama dalam pemenuhan target pembiayaan dalam APBN karena mempunyai pengaruh yang signifikan. Dalam rangka pemenuhan target tersebut pemerintah semaksimal mungkin berusaha terus menggali potensi sumber pembiayaan dari dalam negeri, yaitu dengan menerbitkan SBN berdenominasi Rupiah di pasar domestik. Namun, dengan berbagai pertimbangan seperti daya serap pasar obligasi dalam negeri yang masih terbatas dan kebutuhan untuk pemenuhan *benchmark* atas obligasi Indonesia dalam denominasi USD, maka Pemerintah melakukan penerbitan obligasi negara dalam valuta asing di pasar internasional dengan mengacu pada Undang-Undang nomor 24 tahun 2002 tentang Surat Utang Negara.

Sampai dengan akhir tahun 2013, terdapat 21 seri SUN valas dengan 18 seri memiliki denominasi USD (termasuk SUN domestik yang berdenominasi valas) dan 3 seri dengan denominasi JPY. SUN valas tersebut memiliki tingkat kupon mulai dari 1,13% sampai dengan 11,625% dengan masa jatuh tempo mulai dari tahun 2014 sampai dengan 2038. Selain itu terdapat 4 seri SBSN valas tingkat imbalan mulai dari 3,30% sampai dengan 8,80%. Data *outstanding* SBN valas disajikan dalam tabel 31 berikut

No.	Seri	Maturity Date	Outstanding	Rate (%)
1	RI0014	10/03/2014	15.845.700.000.000	6,7500%
2	RI0015	20/04/2015	12.189.000.000.000	7,2500%
3	RI0016	15/01/2016	10.970.100.000.000	7,5000%
4	RI0017	09/03/2017	12.189.000.000.000	6,8750%
5	RI0018	17/01/2018	23.159.100.000.000	6,8750%
6	RI0035	12/10/2035	19.502.400.000.000	8,5000%
7	RI0037	17/02/2037	18.283.500.000.000	6,6250%
8	RI0038	17/01/2038	24.378.000.000.000	7,7500%
9	RI00140504	04/05/2014	12.189.000.000.000	10,3750%
10	RI00190304	04/03/2019	24.378.000.000.000	11,6250%
11	RI0320	13/03/2010	24.378.000.000.000	5,8750%
12	RI0521	05/05/2021	30.472.500.000.000	4,8750%
13	RI0142	17/01/2042	27.425.250.000.000	5,2500%
14	RI0422	25/04/2022	24.378.000.000.000	3,7500%
15	RI0423	15/04/2023	18.283.500.000.000	3,3750%
16	RI0443	15/04/2043	18.283.500.000.000	4,6250%
17	RI1023	17/10/2023	12.189.000.000.000	5,3750%
18	USDFR	15/05/2017	2.315.910.000.000	3,5000%
19	SNI14	23/04/2014	7.922.850.000.000	8,8000%
20	SNI-18	21/11/2018	12.189.000.000.000	4,0000%
21	SNI22	21/11/2022	12.189.000.000.000	3,3000%
22	SNI19	15/03/2019	18.283.500.000.000	6,1250%
23	RIJPY0719	29/07/2019	4.065.950.000.000	2,7300%
24	RIJPY1120	12/11/2020	6.970.200.000.000	1,6000%
25	RIJPY1122	22/11/2022	6.970.200.000.000	1,1300%
Jumlah			399.400.160.000.000	

Tabel 31. *Outstanding* dan Jatuh Tempo SBN Valas per 31 Desember 2013

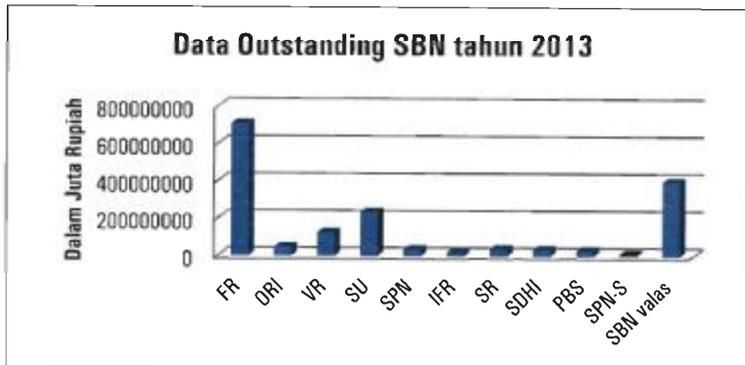


Grafik 64. Struktur Outstanding SBN Valas per 31 Desember 2013 (dalam rupiah)



Grafik 65: Struktur Jatuh Tempo SBN Valas per 31 Desember 2013

Secara umum, struktur outstanding SBN pada akhir tahun 2013, dapat digambarkan pada grafik 22 berikut.



Grafik 66: Struktur Outstanding SBN per 31 Desember 2013

Laporan Keuangan Pemerintah Pusat Tahun 2013 (Audited)

V. MUTASI SURAT BERHARGA NEGARA SELAMA TAHUN 2013

Surat Berharga Negara dapat berubah saldonya akibat adanya penerbitan baru, pelunasan, pembelian kembali atau oleh sebab lainnya. Adapun ringkasan perubahan posisi SBN tahun 2013 adalah sebagaimana disajikan pada tabel 32 berikut.

Mata Uang	Saldo awal Th 2013	Saldo Awal 2013 (Rupiah)	Mutasi 2013	Saldo Akhir tahun 2013	Saldo Akhir 2013 (Rupiah)
a	b	c	d	e	f
IDR	1.096.193.554.084.150	1.096.193.554.084.150	265.969.130.000.000	1.362.162.684.084.150	1.261.654.464.205.700
USD	\$ 25.600.000.000.00	247.552.000.000.000	\$ 5.690.000.000.00	31.290.000.000	381.393.810.000.000
JPY	¥ 155.000.000.000.00	17.355.350.000.000	¥ -	155.000.000.000	18.006.350.000.000
Jumlah		1.361.100.904.084.150			1.681.054.624.205.700

Tabel 32. Mutasi *Principle Outstanding* SBN Tahun 2013

Kurs tengah BI tgl 26 Desember 2012 USD - 9.670, JPY - 111.97
Kurs Tengah BI tgl 31 Desember 2013 USD - 12.189, JPY - 116.17

VI. PENCAPAIAN TARGET APBN TA 2013

Target APBN atas pengelolaan Surat Berharga Negara (SBN) ditetapkan dalam dua pos yaitu pos Bunga Utang SBN dan Kewajiban Biaya Lain (SUN + SBSN) serta Cicilan Pokok Utang Dalam Negeri yang menjadi fungsi Bagian Anggaran Bendahara Umum Negara Pengelolaan Utang (999.01).

A. Bunga Utang Surat Berharga Negara

Berdasarkan APBN-P TA 2013, total pagu Bunga dan Biaya Utang SBN ditetapkan sebesar Rp98.145.890.000.000 sementara realisasi pembayaran bunga dan biaya SBN Dalam Negeri mencapai Rp98.147.282.638.824 sehingga terdapat pagu minus sebesar Rp1.392.630.824. Hal ini terjadi karena kurs valas yang melebihi proyeksi.

B. Surat Berharga Negara Neto

Surat Berharga Neto adalah selisih antara SBN yang diterbitkan dengan SBN yang jatuh tempo dan yang dibeli kembali. Mengingat target pembiayaan SBN dalam APBN ditetapkan dalam bentuk penerbitan SBN Neto, maka Pemerintah memiliki fleksibilitas untuk menentukan jumlah penerbitan SBN dan jumlah pembelian kembali.

Untuk tahun 2013, target SBN neto adalah sebesar Rp231.800.000.000.000 dengan realisasi sebesar Rp224.640.971.513.583. Adapun rincian sebagaimana disajikan pada tabel 33 berikut.

No.	Akun	Uraian	Jumlah
Penerimaan			
1	711411	Penerimaan Penerbitan/Penjualan Surat Perbendaharaan Negara	42.400.000.000.000
2	711421	Penerimaan Penerbitan/Penjualan Obligasi Negara Dalam Negeri	187.631.255.000.000
3	711422	Penerimaan Utang Bunga Obligasi Negara Dalam Negeri	2.904.598.200.000
4	711441	Penerimaan Penerbitan/Penjualan SBSN - Jangka Panjang	23.507.074.053.640
5	711442	Penerimaan Imbalan dibayar di muka SBSN - Jangka Panjang	107.679.873.000
6	711461	Penerimaan SBSN dalam rangka pembiayaan proyek melalui SBSN PBS	777.800.946.360
7	711611	Penerimaan Penerbitan/Penjualan Obligasi Negara - Valas	41.493.925.823.035
8	711451	Penerimaan Penerbitan/Penjualan SPN Syariah	11.653.000.000.000
9	711612	Penerimaan Utang Bunga Obligasi Negara - Valas	2.856.042.000
10	711641	Penerimaan Penerbitan SBSN-Valas	17.237.922.715.000
Total Penerimaan			327.716.112.453.035
Pengeluaran			

Laporan Keuangan Pemerintah Pusat Tahun 2013 (Audited)

No.	Akun	Uraian	Jumlah
Pengeluaran			
1	721311	Pengeluaran Pelunasan Surat Perbendaharaan Negara	31.170.000.000.000
2	721321	Pengeluaran Pelunasan Obligasi Dalam Negeri	49.761.974.878.452
3	721322	Pengeluaran Pelunasan Obligasi Dalam Negeri melalui Pembelian Kembali	3.527.385.000.000
4	721324	Pembayaran Utang Bunga Obligasi Negara Dalam Negeri	2.444.191.774.000
5	721343	Pembayaran Imbalan dibayar di muka SBSN - Jangka Panjang	122.729.287.000
6	721513	Pembayaran utang bunga Obligasi Valas	0
7	721341	Pengeluaran pelunasan SBSN-jk Panjang	12.833.860.000.000
8	721351	Pengeluaran Pelunasan SPN-S	3.215.000.000.000
Total Pengeluaran			103.075.140.939.452
SBN Neto			224.640.971.513.583

Tabel 33. SBN Neto tahun 2013

Keterangan: Realisasi SBN Neto dengan Penerimaan dan Pembayaran Utang Bunga.

PRESIDEN REPUBLIK INDONESIA,

DR. H SUSILO BAMBANG YUDHOYONO